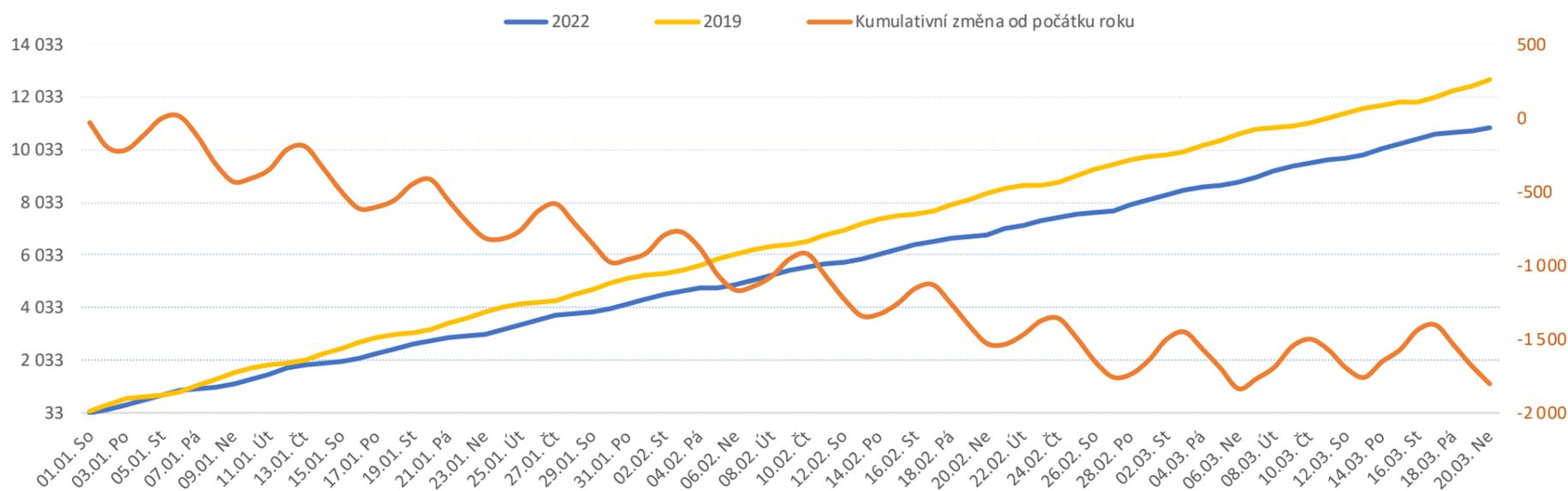


Legenda k ukazatelům je přiložena na konci reportu

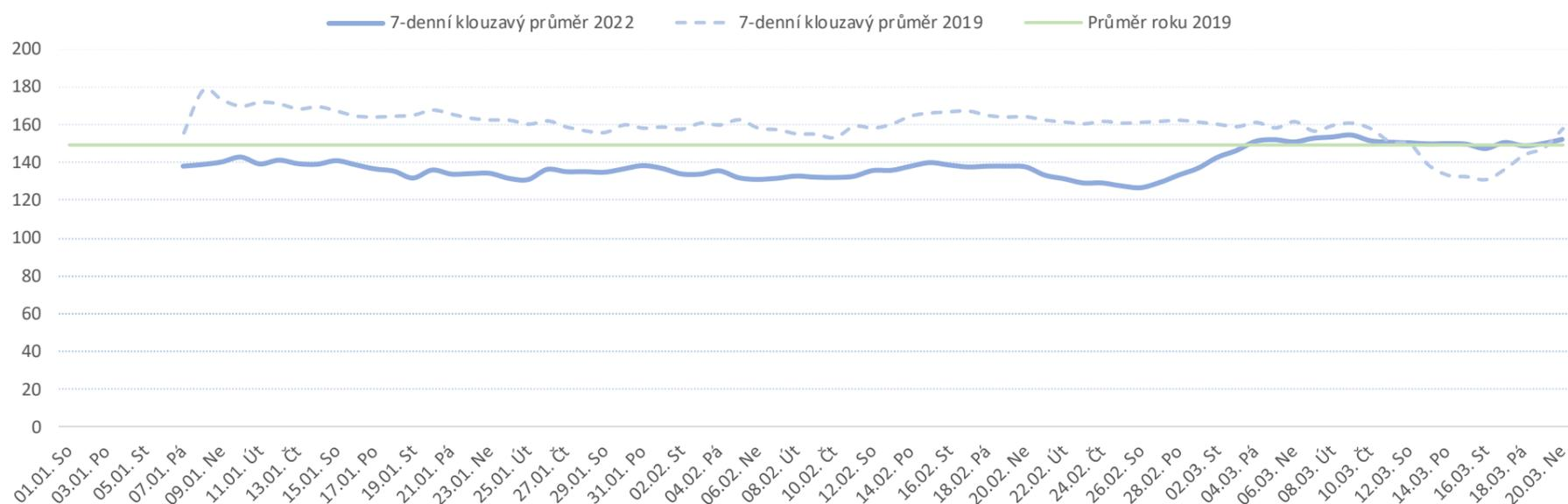
Od počátku roku				Období od 18.02.2022				Posledních 7 dní od 14.03.2022 do 20.03.2022							
2022	2019	2022/2019		2022	2019	2022/2019		Pr7d22/28d19	Ne 20	So 19	Pá 18	Čt 17	St 16	Út 15	Po 14

FNOL CELKEM - příjmy bez překladů (kliniky níže vč. překladů)	10 887	12 691	-1 804	86%	4 332	5 003	-671	87%	-3	98%	116	62	116	165	178	195	231
Chirurgické obory	5 623	6 967	-1 344	81%	2 229	2 752	-523	81%	-5	95%	79	36	45	85	85	105	128
04 I. chirurgická klinika	736	976	-240	75%	305	392	-87	78%	0	98%	13	3	7	16	14	13	17
05 II. chirurgická klinika - cévně-transplantační	361	422	-61	86%	150	168	-18	89%	0	103%	9	0	4	5	3	6	10
06 Neurochirurgická klinika	387	389	-2	99%	148	146	2	101%	1	127%	0	5	8	7	6	6	7
08 Porodnicko-gynekologická klinika	941	968	-27	97%	371	377	-6	98%	0	102%	5	7	10	17	15	13	16
10 Dětská klinika	1 439	1 857	-418	77%	545	701	-156	78%	-4	82%	31	17	10	7	13	23	25
11 Ortopedická klinika	471	717	-246	66%	198	291	-93	68%	-1	90%	12	1	1	9	11	10	13
12 Urologická klinika	391	489	-98	80%	142	190	-48	75%	-1	85%	7	1	4	8	5	5	5
13 Otolaryngologická klinika	275	350	-75	79%	110	144	-34	76%	-1	84%	0	0	0	4	5	6	11
14 Oční klinika	233	242	-9	96%	112	109	3	103%	1	136%	3	0	2	6	6	9	5
25 Klinika ústní, čelistní a obličejové chirurgie	177	247	-70	72%	102	108	-6	94%	1	120%	0	2	2	4	6	6	7
31 Traumatologická klinika	424	518	-94	82%	152	200	-48	76%	-1	86%	3	2	2	6	6	7	11
50 Kardiochirurgická klinika	162	188	-26	86%	59	77	-18	77%	0	90%	0	0	2	4	1	4	4
Interní a komplementární obory	5 264	5 724	-460	92%	2 103	2 251	-148	93%	1	102%	37	26	71	80	93	90	103
01 I. interní klinika - kardiologická	1 326	1 245	81	107%	525	500	25	105%	2	111%	13	3	16	22	36	17	16
02 II. interní klinika gastroenterologie a geriatric	687	627	60	110%	275	231	44	119%	2	127%	8	3	17	12	8	10	5
03 III. interní klinika - nefrologická, revmatologická a endokrinní	633	664	-31	95%	244	274	-30	89%	-1	92%	3	7	3	8	8	8	18
07 Klinika anesteziologie, resuscitace a intenzivní medicíny	364	117	247	311%	164	47	117	349%	4	344%	5	0	3	4	13	6	6
09 Novorozenecké oddělení	573	535	38	107%	230	205	25	112%	0	105%	3	5	10	10	6	10	5
16 Klinika plicních nemocí a tuberkulózy	676	836	-160	81%	269	334	-65	81%	0	100%	3	4	14	9	10	14	18
17 Neurologická klinika	420	555	-135	76%	168	207	-39	81%	0	95%	1	3	5	9	7	11	8
18 Klinika psychiatrie	246	278	-32	88%	105	88	17	119%	0	95%	2	2	1	3	3	5	3
20 Klinika chorob kožních a pohlavních	137	172	-35	80%	56	76	-20	74%	0	114%	1	0	3	3	3	3	5
21 Onkologická klinika	470	460	10	102%	181	189	-8	96%	1	114%	2	0	5	7	7	10	17
22 Klinika nukleární medicíny	83	94	-11	88%	34	41	-7	83%	0	94%	0	0	0	0	4	0	4
26 Oddělení rehabilitace	167	209	-42	80%	69	88	-19	78%	0	88%	0	0	1	1	5	1	8
30 Oddělení geriatric	165	158	7	104%	68	59	9	115%	1	138%	0	0	1	4	5	4	4
32 Hemato-onkologická klinika	180	264	-84	68%	73	105	-32	70%	-1	59%	3	0	1	3	0	4	2
59 Oddělení intenzivní péče chirurgických oborů	0	267	-267	0%	0	102	-102	0%	-3	0%	0	0	0	0	0	0	0

Vývoj počtu pacientů přijatých k hospitalizaci - kumulativně od počátku roku



Vývoj počtu pacientů přijatých k hospitalizaci po dnech



Legenda

Denní report počtu pacientů přijatých k hospitalizaci čerpá z chorobopisů MEDEA. Na úrovni kliniky obsahuje veškeré začátky hospitalizací, včetně hospitalizací přeložených z jiných klinik. Na úrovni kliniky neobsahuje příjmy z jiných středisek v rámci dané kliniky. Na úrovni FNOL celkem obsahuje pouze externí příjmy, vyloučeny jsou veškeré překlady v rámci FNOL.

Od počátku roku
2022 2019 2022/2021

Kumulativní počet pacientů přijatých k hospitalizaci od 1/1/2022 do 20/03/2022 srovnáván s počtem pacientů přijatých k hospitalizaci od 1/1/2019 do 20/03/2019. Vyčíslen rozdíl obou srovnávaných období absolutně a v procentech, zelenou hodnotou jsou zvýrazněné vyšší počty přijatých pacientů k hospitalizaci v aktuálním období, červenou počty nižší.

Období od 18.02.2022
2022 2019 2022/2021

Kumulativní počet pacientů přijatých k hospitalizaci od 18/02/2022 do 20/03/2022 srovnáván s počtem pacientů přijatých k hospitalizaci od 18/02/2019 do 20/03/2019. Vyčíslen rozdíl obou srovnávaných období absolutně a v procentech, zelenou hodnotou jsou zvýrazněné vyšší počty přijatých pacientů k hospitalizaci v aktuálním období, červeně počty nižší. Pokud jsou počty v aktuálním období pod 80% minulého období, jsou zvýrazněné červenou elipsou.

Posledních 7 dní od 14.03.2022 do 20.03.2022
Pr7d22/28d19 Ne 20 So 19 Pá 18 Čt 17 St 16 Út 15 Po 14

Počty pacientů přijatých k hospitalizaci za posledních 7 kalendářních dnů po jednotlivých dnech, tzn. za období od 14/03/2022 do 20/03/2022. Ukazatel Pr7d22/28d19 - průměrný počet pacientů přijatých k hospitalizaci za posledních 7 dní (tj. od 14/03/2022 do 20/03/2022) je srovnán s 28-denním průměrem (4-týdenním průměrem) referenčního roku, tj. s průměrem za období od 21/02/2019 do 20/03/2019. Pokud je průměrný počet pacientů přijatých k hospitalizaci za posledních 7 dní pod 80% 28-denního průměru za minulé období, je zvýrazněný červenou elipsou. Soboty a neděle v záhlaví jsou podbarvené světle červeně, státní svátky tmavě červeně.

Graf 1

Vývoj kumulativního počtu pacientů přijatých k hospitalizaci od počátku roku 2022 zobrazený za sledovaný interval od 18/02/2022 do 20/03/2022 (modrá čára). Vývoj kumulativního počtu pacientů přijatých k hospitalizaci od počátku roku 2019 zobrazený za sledovaný interval od 18/02/2019 do 20/03/2019 (žlutá čára). Oranžová čára zobrazuje kumulativní rozdíl v počtech pacientů přijatých k hospitalizaci od počátku roku do 20/03 daného roku.

Graf 2

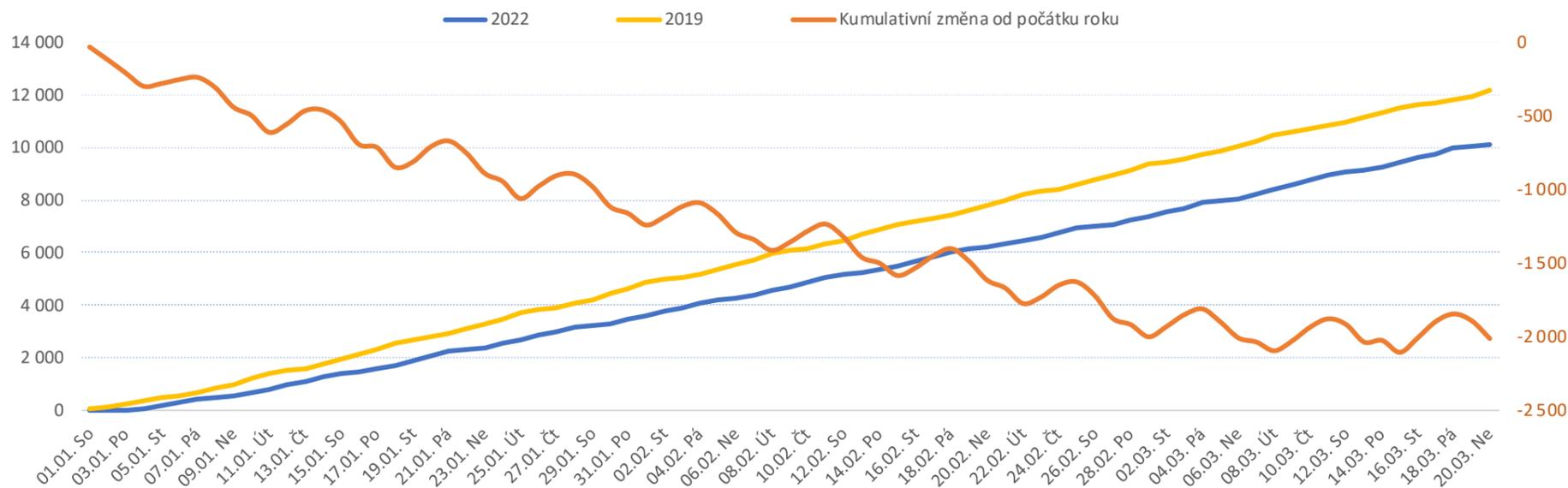
Vývoj denního počtu pacientů přijatých k hospitalizaci za sledovaný interval od 18/02/2022 do 20/03/2022 (modrá plná čára). Vývoj denního počtu pacientů přijatých k hospitalizaci za sledovaný interval od 18/02/2019 do 20/03/2019 (modrá přerušovaná čára). Zelená čára vyznačuje průměrný denní počet pacientů přijatých k hospitalizaci za celý rok 2019.

Legenda k ukazatelům je přiložena na konci reportu

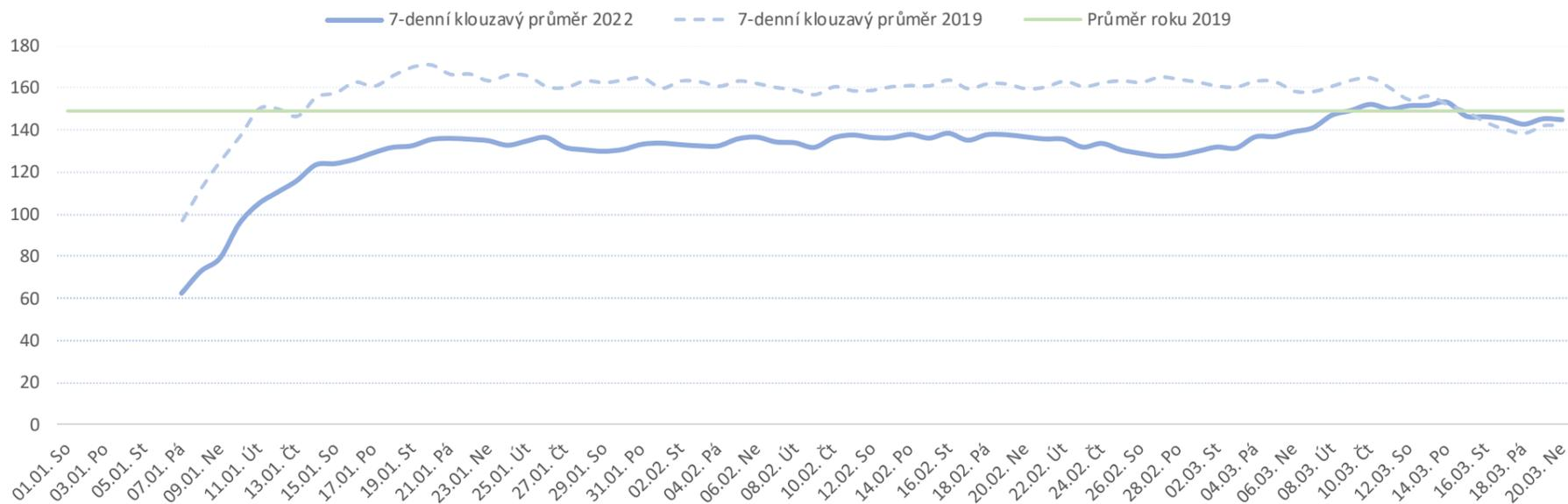
Od počátku roku				Období od 18.02.2022				Posledních 7 dní od 14.03.2022 do 20.03.2022							
2022	2019	2022/2019		2022	2019	2022/2019		Pr7d22/28d19	Ne 20	So 19	Pá 18	Čt 17	St 16	Út 15	Po 14

FNOL CELKEM - bez překladů (kliniky níže vč. překladů)																	
	10 435	12 131	-1 696	86%	4 309	4 872	-563	88%	-10	93%	66	102	195	170	175	141	167
Chirurgické obory																	
	5 339	6 589	-1 250	81%	2 210	2 654	-444	83%	-7	92%	52	68	83	79	105	85	77
04 I. chirurgická klinika	698	919	-221	76%	305	392	-87	78%	-1	95%	9	9	12	15	12	11	13
05 II. chirurgická klinika - cévně-transplantační	340	392	-52	87%	145	149	-4	97%	0	91%	2	3	3	9	9	2	4
06 Neurochirurgická klinika	377	380	-3	99%	157	152	5	103%	2	135%	8	6	4	4	5	8	9
08 Porodnicko-gynekologická klinika	935	945	-10	99%	380	374	6	102%	1	105%	11	11	15	11	13	14	14
10 Dětská klinika	1 400	1 785	-385	78%	528	677	-149	78%	-5	79%	8	10	18	17	25	26	17
11 Ortopedická klinika	435	673	-238	65%	195	283	-88	69%	-2	81%	6	3	10	7	18	3	5
12 Urologická klinika	381	462	-81	82%	145	186	-41	78%	-1	79%	2	10	3	5	7	4	1
13 Otolaryngologická klinika	270	331	-61	82%	119	139	-20	86%	0	89%	2	4	6	3	4	3	5
14 Oční klinika	220	228	-8	96%	104	105	-1	99%	0	114%	0	0	5	3	9	4	5
25 Klinika ústní, čelistní a obličejové chirurgie	176	238	-62	74%	111	101	10	110%	1	139%	4	6	5	3	9	4	1
31 Traumatologická klinika	412	510	-98	81%	157	196	-39	80%	0	101%	3	4	5	8	9	8	7
50 Kardiochirurgická klinika	148	176	-28	84%	64	80	-16	80%	0	83%	0	2	3	1	2	3	4
Interní a komplementární obory																	
	5 096	5 542	-446	92%	2 099	2 218	-119	95%	-4	95%	14	34	112	91	70	56	90
01 I. interní klinika - kardiologická	1 309	1 219	90	107%	532	496	36	107%	2	112%	5	13	21	33	14	19	19
02 II. interní klinika gastroenterologie a geriatry	656	623	33	105%	264	238	26	111%	1	117%	0	5	17	8	6	13	10
03 III. interní klinika - nefrologická, revmatologická a endokrinní	612	643	-31	95%	244	266	-22	92%	-2	78%	1	0	9	11	9	6	12
07 Klinika anesteziologie, resuscitace a intenzivní medicíny	363	109	254	333%	168	45	123	373%	4	352%	5	3	8	9	5	6	1
09 Novorozenecké oddělení	574	540	34	106%	232	210	22	110%	1	113%	5	6	14	5	7	5	11
16 Klinika plicních nemocí a tuberkulózy	659	811	-152	81%	251	333	-82	75%	-2	84%	1	3	13	13	12	7	12
17 Neurologická klinika	402	533	-131	75%	178	180	-2	99%	-1	87%	1	3	8	8	7	2	6
18 Klinika psychiatrie	214	248	-34	86%	73	90	-17	81%	-1	73%	0	0	5	2	3	0	5
20 Klinika chorob kožních a pohlavních	121	168	-47	72%	53	75	-22	71%	-1	79%	1	0	2	2	1	2	5
21 Onkologická klinika	451	429	22	105%	187	166	21	113%	1	116%	1	3	9	7	9	4	10
22 Klinika nukleární medicíny	77	86	-9	90%	36	40	-4	90%	0	97%	0	0	2	0	3	0	3
26 Oddělení rehabilitace	136	168	-32	81%	69	77	-8	90%	0	83%	0	0	8	4	2	1	0
30 Oddělení geriatry	135	145	-10	93%	63	59	4	107%	0	110%	1	0	2	5	2	2	2
32 Hemato-onkologická klinika	161	240	-79	67%	64	101	-37	63%	-2	45%	1	1	4	0	1	0	3
59 Oddělení intenzivní péče chirurgických oborů	0	259	-259	0%	0	98	-98	0%	-3	0%	0	0	0	0	0	0	0

Vývoj počtu pacientů propuštěných z hospitalizace - kumulativně od počátku roku



Vývoj počtu pacientů propuštěných z hospitalizace po dnech



Legenda

Denní report ukončených hospitalizací čerpá z chorobopisů MEDEA. Na úrovni kliniky obsahuje veškeré konce hospitalizací, včetně hospitalizací přeložených na jiné kliniky. Na úrovni kliniky neobsahuje propuštění z jiných středisek v rámci dané kliniky. Na úrovni FNOL celkem obsahuje pouze externí propuštění, vyloučeny jsou veškeré překlady v rámci FNOL.

Od počátku roku
2022 2019 2022/2019

Kumulativní počet ukončených hospitalizací od 1/1/2022 do 20/03/2022 srovnáván s ukončenými hospitalizacemi od 1/1/2019 do 20/03/2019. Vyčíslen rozdíl obou srovnávaných období absolutně a v procentech, zelenou hodnotou jsou zvýrazněné vyšší počty ukončených hospitalizací v aktuálním období, červenou počty nižší.

Období od 18.02.2022
2022 2019 2022/2019

Kumulativní počet ukončených hospitalizací od 18/02/2022 do 20/03/2022 srovnáván s ukončenými hospitalizacemi od 18/02/2019 do 20/03/2019. Vyčíslen rozdíl obou srovnávaných období absolutně a v procentech, zelenou hodnotou jsou zvýrazněné vyšší počty ukončených hospitalizací v aktuálním období, červeně počty nižší. Pokud jsou počty v aktuálním období pod 80% referenčního období, jsou zvýrazněné červenou elipsou.

Posledních 7 dní od 14.03.2022 do 20.03.2022
Pr7d22/28d19 Ne 20 So 19 Pá 18 Čt 17 St 16 Út 15 Po 14

Počty ukončených hospitalizací za posledních 7 kalendářních dnů po jednotlivých dnech, tzn. za období od 14/03/2022 do 20/03/2022. Ukazatel Pr7d22/28d19 - průměrný počet ukončených hospitalizací za posledních 7 dní (tj. od 14/03/2022 do 20/03/2022) je srovnán s 28-denním průměrem (4-týdenním průměrem) referenčního roku, tj. s průměrem za období od 21/02/2019 do 20/03/2019. Pokud je průměrný počet ukončených hospitalizací za posledních 7 dní pod 80% 28-denního průměru za referenční období, je zvýrazněný červenou elipsou. Soboty a neděle v záhlaví jsou podbarvené světle červeně, státní svátky tmavě červeně.

Graf 1

Vývoj kumulativního počtu ukončených hospitalizací od počátku roku 2022 zobrazený za sledovaný interval od 18/02/2022 do 20/03/2022 (modrá čára). Vývoj kumulativního počtu ukončených hospitalizací od počátku roku 2019 zobrazený za sledovaný interval od 18/02/2019 do 20/03/2019 (žlutá čára). Oranžová čára zobrazuje kumulativní rozdíl v počtech ukončených hospitalizací od počátku roku do 20/03 daného roku.

Graf 2

Vývoj denního počtu ukončených hospitalizací za sledovaný interval od 18/02/2022 do 20/03/2022 (modrá plná čára). Vývoj denního počtu ukončených hospitalizací za sledovaný interval od 18/02/2019 do 20/03/2019 (modrá přerušovaná čára). Zelená čára vyznačuje průměrný denní počet ukončených hospitalizací za celý rok 2019.

Dny hosp. od počátku roku
2022 2019 2022/2019

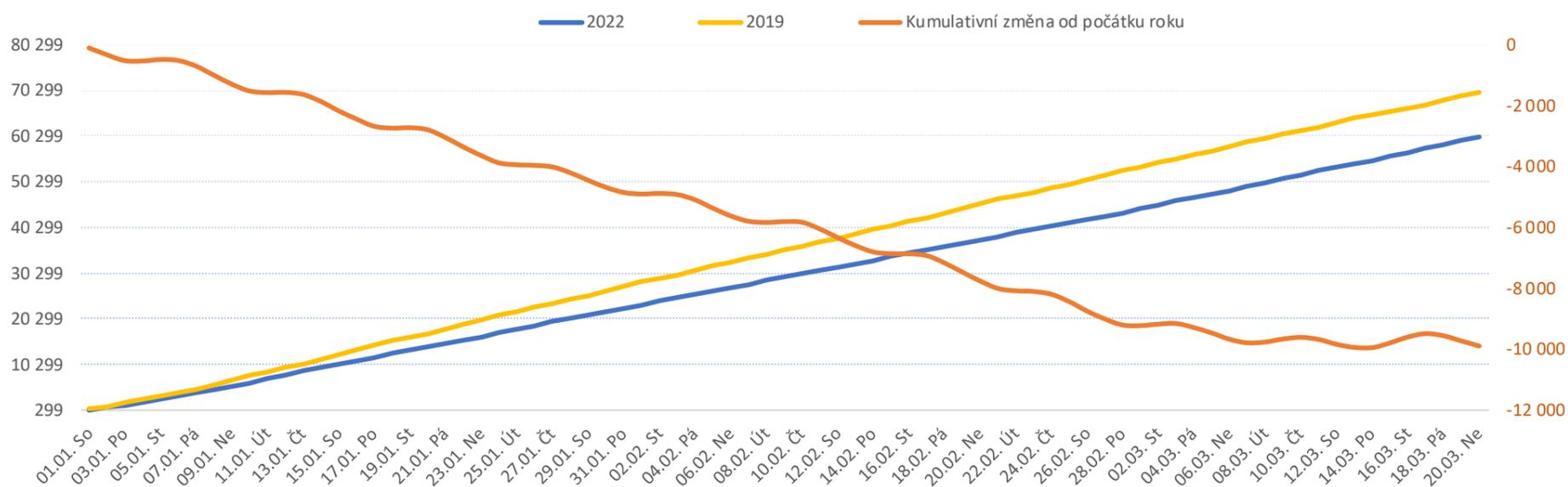
Dny hosp. od 18.02.2022
2022 2019 2022/2019

Počet hospitalizovaných pacientů od 14.03.2022 do 20.03.2022
Pr7d22/28d19 Ne 20 So 19 Pá 18 Čt 17 St 16 Út 15 Po 14

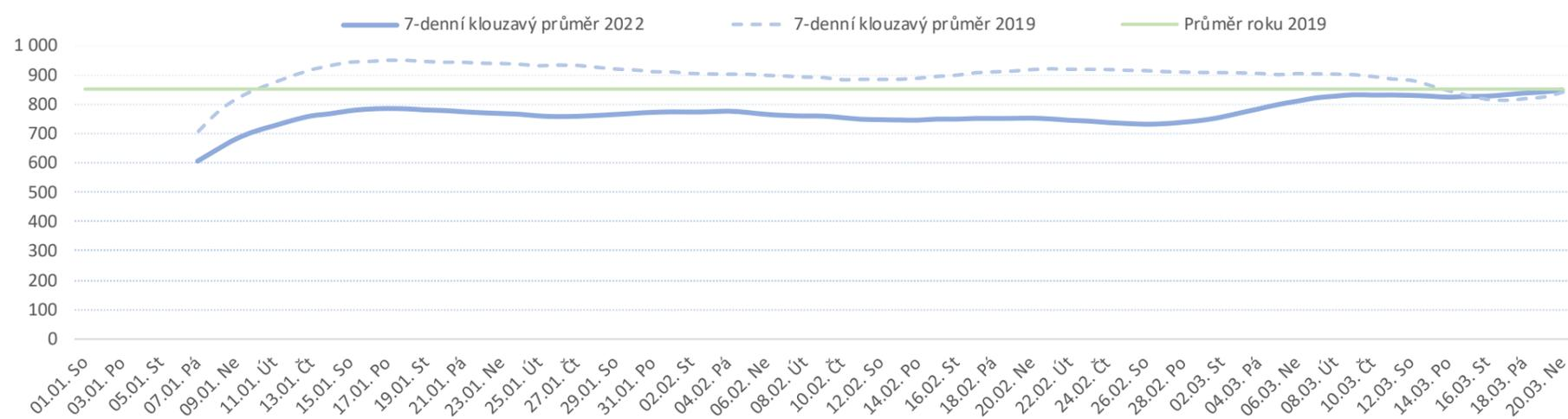
Legenda k ukazatelům je přiložena na konci reportu

FNOL CELKEM	60 097	70 007	-9 910	86%	24 555	27 527	-2 972	89%	-33	96%	822	772	812	891	896	893	839
Chirurgické obory	25 325	30 090	-4 765	84%	10 405	12 061	-1 656	86%	-34	91%	328	300	330	367	360	391	373
04 I. chirurgická klinika	3 909	4 775	-866	82%	1 626	2 010	-384	81%	-6	91%	56	52	58	63	62	60	58
05 II. chirurgická klinika - cévně-transplantační	1 482	1 599	-117	93%	604	651	-47	93%	0	98%	22	15	18	17	21	27	23
06 Neurochirurgická klinika	2 004	1 949	55	103%	813	698	115	116%	4	119%	22	30	31	27	24	23	25
08 Porodnicko-gynekologická klinika	3 499	3 496	3	100%	1 376	1 412	-36	97%	-3	93%	34	40	44	49	43	41	42
10 Dětská klinika	5 550	6 844	-1 294	81%	2 102	2 624	-522	80%	-15	82%	81	58	51	59	69	81	84
11 Ortopedická klinika	2 233	3 454	-1 221	65%	1 110	1 433	-323	77%	-5	89%	39	33	35	44	42	49	42
12 Urologická klinika	1 526	1 992	-466	77%	587	778	-191	75%	-6	76%	18	13	22	21	18	20	19
13 Otolaryngologická klinika	920	1 362	-442	68%	371	552	-181	67%	-6	67%	5	7	11	17	16	15	12
14 Oční klinika	618	758	-140	82%	312	345	-33	90%	1	110%	14	11	11	14	11	14	9
25 Klinika ústní, čelistní a obličejové chirurgie	497	651	-154	76%	292	308	-16	95%	1	112%	3	7	11	14	13	16	14
31 Traumatologická klinika	1 451	1 542	-91	94%	593	594	-1	100%	3	114%	16	16	18	21	23	26	27
50 Kardiochirurgická klinika	1 636	1 668	-32	98%	619	656	-37	94%	-2	90%	18	18	20	21	18	19	18
Interní a komplementární obory	34 772	39 917	-5 145	87%	14 150	15 466	-1 316	91%	1	100%	494	472	482	524	536	502	466
01 I. interní klinika - kardiologická	3 259	3 117	142	105%	1 286	1 257	29	102%	2	105%	40	32	42	47	58	36	38
02 II. interní klinika gastroenterologie a geriatric	3 645	3 961	-316	92%	1 519	1 464	55	104%	3	107%	57	49	51	51	47	45	48
03 III. interní klinika - nefrologická, revmatologická a endokrinní	3 250	3 519	-269	92%	1 327	1 409	-82	94%	-5	89%	42	40	33	39	42	43	41
07 Klinika anesteziologie, resuscitace a intenzivní medicíny	1 524	850	674	179%	627	426	201	147%	8	159%	17	17	20	25	30	22	22
09 Novorozenecké oddělení	2 539	2 708	-169	94%	1 014	960	54	106%	0	100%	29	31	32	36	31	32	27
16 Klinika plicních nemocí a tuberkulózy	3 512	4 197	-685	84%	1 316	1 586	-270	83%	1	102%	53	51	50	49	53	55	48
17 Neurologická klinika	2 455	3 293	-838	75%	1 028	1 164	-136	88%	-4	88%	33	33	33	36	35	35	26
18 Klinika psychiatrie	3 460	4 177	-717	83%	1 201	1 674	-473	72%	1	102%	57	55	53	57	56	56	51
20 Klinika chorob kožních a pohlavních	865	1 047	-182	83%	394	430	-36	92%	1	104%	16	16	16	15	14	12	11
21 Onkologická klinika	2 802	2 553	249	110%	1 098	938	160	117%	9	130%	37	36	39	43	43	45	39
22 Klinika nukleární medicíny	502	525	-23	96%	225	219	6	103%	0	95%	6	6	6	8	8	7	7
26 Oddělení rehabilitace	2 085	2 722	-637	77%	1 017	1 098	-81	93%	0	101%	31	31	31	38	41	38	38
30 Oddělení geriatric	2 821	3 781	-960	75%	1 213	1 492	-279	81%	-5	89%	42	43	43	44	45	42	40
32 Hemato-onkologická klinika	2 053	2 674	-621	77%	885	1 091	-206	81%	-2	95%	34	32	33	36	33	34	30
59 Oddělení intenzivní péče chirurgických oborů	0	793	-793	0%	0	258	-258	0%	-8	0%	0	0	0	0	0	0	0

Vývoj počtu dní hospitalizací za vybrané období kumulativně od začátku roku



Vývoj počtu hospitalizovaných pacientů za vybrané období



Legenda

Denní report počtu hospitalizovaných pacientů čerpá z Medea. Za daný den jsou hospitalizováni všichni pacienti doposud přijatí k hospitalizaci, ale prozatím nepropuštěni. Pacienti propuštěni v daném dni již nejsou k tomuto dni reportováni jako hospitalizováni. Musí platit, že počet hospitalizovaných pacientů k předchozímu dni povýšený o přijetí k hospitalizaci v aktuálním dni a ponížený o ukončené hospitalizace v aktuálním dni dává počet hospitalizovaných pacientů v aktuálním dni. Report obsahuje veškeré hospitalizace, včetně doprovodů.

Dny hosp. od počátku roku
2022 2019 2022/2021

Kumulativní počet dnů hospitalizace od 1/1/2022 do 20/03/2022 srovnáván s počtem dnů hospitalizace od 1/1/2019 do 20/03/2019. Vyčíslen rozdíl obou srovnávaných období absolutně a v procentech, zelenou hodnotou jsou zvýrazněné vyšší počty dnů hospitalizace v aktuálním období, červenou počty nižší.

Dny hosp. od 18.02.2022
2022 2019 2022/2021

Kumulativní počet dnů hospitalizace od 18/02/2022 do 20/03/2022 srovnáván s počtem dnů hospitalizace od 18/02/2019 do 20/03/2019. Vyčíslen rozdíl obou srovnávaných období absolutně a v procentech, zelenou hodnotou jsou zvýrazněné vyšší počty dnů hospitalizace v aktuálním období, červeně počty nižší. Pokud jsou počty v aktuálním období pod 80% referenčního období, jsou zvýrazněné červenou elipsou.

Počet hospitalizovaných pacientů od 14.03.2022 do 20.03.2022
Pr7d22/28d19 Ne 20 So 19 Pá 18 Čt 17 St 16 Út 15 Po 14

Počty hospitalizovaných pacientů za posledních 7 kalendářních dnů po jednotlivých dnech, tzn. za období od 14/03/2022 do 20/03/2022. Ukazatel Pr7d22/28d19 - průměrný počet hospitalizovaných pacientů za posledních 7 dní (tj. od 14/03/2022 do 20/03/2022) je srovnán s 28-denním průměrem (4-týdenním průměrem) minulého roku, tj. s průměrem za období od 21/02/2019 do 20/03/2019. Pokud je průměrný počet hospitalizovaných pacientů za posledních 7 dní pod 80% 28-denního průměru za referenční období, je zvýrazněný červenou elipsou. Soboty a neděle v záhlaví jsou podbarvené světle červeně, státní svátky tmavě červeně.

Graf 1

Vývoj kumulativního počtu dnů hospitalizace od počátku roku 2022 zobrazený za sledovaný interval od 18/02/2022 do 20/03/2022 (modrá čára). Vývoj kumulativního počtu dnů hospitalizace od počátku roku 2019 zobrazený za sledovaný interval od 18/02/2019 do 20/03/2019 (žlutá čára). Oranžová čára zobrazuje kumulativní rozdíl v počtech dnů hospitalizace od počátku roku do 20/03 daného roku.

Graf 2

Vývoj denního počtu hospitalizovaných pacientů za sledovaný interval od 18/02/2022 do 20/03/2022 (modrá plná čára). Vývoj denního počtu hospitalizovaných pacientů za sledovaný interval od 18/02/2019 do 20/03/2019 (modrá přerušovaná čára). Zelená čára vyznačuje průměrný denní počet hospitalizovaných pacientů za celý rok 2019.

Legenda k ukazatelům je přiložena na konci reportu	Aktuální počet lůžek	Obložnost										Hosp. pacienti od 14.03.2022 do 20.03.2022						
		Ne 20	2019FY	Ne/2021FY	So 19	Pá 18	Čt 17	St 16	Út 15	Po 14	Ne 20	So 19	Pá 18	Čt 17	St 16	Út 15	Po 14	
FNOL CELKEM	1 193	68,9%	75,3%	91,5%	65%	68%	75%	75%	75%	70%	822	772	812	891	896	893	839	
Standard	1 002	69,2%	74,1%	93,4%	64%	68%	76%	76%	77%	71%	693	640	686	759	762	768	711	
JIP	152	68,4%	81,5%	83,9%	68%	62%	64%	64%	61%	64%	104	103	94	98	97	93	97	
NIP/DIOP	14	50,0%	55,4%	90,3%	71%	93%	100%	114%	79%	86%	7	10	13	14	16	11	12	
LDN	25	72,0%	96,6%	74,5%	76%	76%	80%	80%	80%	76%	18	19	19	20	20	20	19	
01 I. interní klinika - kardiologická	52	76,9%	76,1%	101,0%	62%	81%	90%	112%	69%	73%	40	32	42	47	58	36	38	
Standard	44	79,5%	75,5%	105,4%	61%	84%	100%	127%	82%	86%	35	27	37	44	56	36	38	
JIP	8	62,5%	79,6%	78,6%	63%	63%	38%	25%	0%	0%	5	5	5	3	2	0	0	
02 II. interní klinika gastroenterologie a geriatry	56	101,8%	87,9%	115,8%	88%	91%	91%	84%	80%	86%	57	49	51	51	47	45	48	
Standard	49	93,9%	87,4%	107,4%	80%	84%	84%	80%	78%	84%	46	39	41	41	39	38	41	
JIP	7	157,1%	91,4%	172,0%	143%	143%	143%	114%	100%	100%	11	10	10	10	8	7	7	
03 III. interní klinika - nefrologická, revmatologická a endokrinní	56	75,0%	82,5%	90,9%	71%	59%	70%	75%	77%	73%	42	40	33	39	42	43	41	
Standard	50	76,0%	81,7%	93,0%	72%	58%	68%	70%	72%	66%	38	36	29	34	35	36	33	
JIP	6	66,7%	89,1%	74,8%	67%	67%	83%	117%	117%	133%	4	4	4	5	7	7	8	
04 I. chirurgická klinika	86	65,1%	71,7%	90,8%	60%	67%	73%	72%	70%	67%	56	52	58	63	62	60	58	
Standard	78	69,2%	69,5%	99,7%	64%	72%	79%	78%	76%	73%	54	50	56	62	61	59	57	
JIP	8	25,0%	92,9%	26,9%	25%	25%	13%	13%	13%	13%	2	2	2	1	1	1	1	
05 II. chirurgická klinika - cévně-transplantační	32	68,8%	68,5%	100,4%	47%	56%	53%	66%	84%	72%	22	15	18	17	21	27	23	
Standard	28	71,4%	64,1%	111,4%	50%	61%	57%	68%	89%	75%	20	14	17	16	19	25	21	
JIP	4	50,0%	98,3%	50,8%	25%	25%	25%	50%	50%	50%	2	1	1	1	2	2	2	
06 Neurochirurgická klinika	34	64,7%	74,3%	87,1%	88%	91%	79%	71%	68%	74%	22	30	31	27	24	23	25	
Standard	25	72,0%	73,7%	97,7%	84%	100%	84%	72%	72%	68%	18	21	25	21	18	18	17	
JIP	9	44,4%	75,8%	58,6%	100%	67%	67%	67%	56%	89%	4	9	6	6	6	5	8	
07 Klinika anesteziologie, resuscitace a intenzivní medicíny	24	70,8%	62,5%	113,4%	71%	83%	104%	125%	92%	92%	17	17	20	25	30	22	22	
NIP/DIOP	0	0,0%		0,0%	0%	0%	0%	0%	0%	0%	7	10	13	14	16	11	12	
JIP	10	100,0%	71,6%	139,7%	70%	70%	110%	140%	110%	100%	10	7	7	11	14	11	10	
NIP/DIOP	14	0,0%	55,4%	0,0%	0%	0%	0%	0%	0%	0%	0	0	0	0	0	0	0	
08 Porodnicko-gynekologická klinika	65	52,3%	66,0%	79,3%	62%	68%	75%	66%	63%	65%	34	40	44	49	43	41	42	
Standard	62	48,4%	67,7%	71,5%	58%	66%	74%	63%	61%	65%	30	36	41	46	39	38	40	
JIP	3	133,3%	29,9%	446,5%	133%	100%	100%	100%	67%	67%	4	4	3	3	3	2	2	
09 Novorozenecké oddělení	50	58,0%	74,9%	77,5%	62%	64%	72%	62%	64%	54%	29	31	32	36	31	32	27	
Standard	39	53,8%	69,9%	77,0%	59%	62%	72%	59%	59%	46%	21	23	24	28	23	23	18	
JIP	11	72,7%	92,4%	78,7%	73%	73%	73%	73%	82%	82%	8	8	8	8	8	9	9	
10 Dětská klinika	105	77,1%	75,0%	102,9%	55%	49%	56%	66%	77%	80%	81	58	51	59	69	81	84	
Standard	87	80,5%	78,3%	102,8%	56%	49%	60%	71%	84%	83%	70	49	43	52	62	73	72	
JIP	18	61,1%	60,1%	101,7%	50%	44%	39%	39%	44%	67%	11	9	8	7	7	8	12	
11 Ortopedická klinika	56	69,6%	74,8%	93,1%	59%	63%	79%	75%	88%	75%	39	33	35	44	42	49	42	
Standard	50	76,0%	73,1%	103,9%	64%	68%	86%	82%	96%	82%	38	32	34	43	41	48	41	
JIP	6	16,7%	88,8%	18,8%	17%	17%	17%	17%	17%	17%	1	1	1	1	1	1	1	
12 Urologická klinika	31	58,1%	83,5%	69,6%	42%	71%	68%	58%	65%	61%	18	13	22	21	18	20	19	
Standard	31	58,1%	83,5%	69,6%	42%	71%	68%	58%	65%	61%	18	13	22	21	18	20	19	
13 Otolaryngologická klinika	22	22,7%	70,1%	32,4%	32%	50%	77%	73%	68%	55%	5	7	11	17	16	15	12	
Standard	22	22,7%	70,1%	32,4%	32%	50%	77%	73%	68%	55%	5	7	11	17	16	15	12	
14 Oční klinika	16	87,5%	57,2%	153,0%	69%	69%	88%	69%	88%	56%	14	11	11	14	11	14	9	
Standard	16	87,5%	57,2%	153,0%	69%	69%	88%	69%	88%	56%	14	11	11	14	11	14	9	
16 Klinika plicních nemocí a tuberkulózy	62	85,5%	80,6%	106,0%	82%	81%	79%	85%	89%	77%	53	51	50	49	53	55	48	
Standard	56	85,7%	80,3%	106,8%	82%	82%	79%	86%	88%	75%	48	46	46	44	48	49	42	
JIP	6	83,3%	84,0%	99,2%	83%	67%	83%	83%	100%	100%	5	5	4	5	5	6	6	
17 Neurologická klinika	73	45,2%	68,4%	66,1%	45%	45%	49%	48%	48%	36%	33	33	33	36	35	35	26	
Standard	60	28,3%	68,0%	41,7%	27%	30%	35%	38%	42%	32%	17	16	18	21	23	25	19	
JIP	13	123,1%	70,4%	174,9%	131%	115%	115%	92%	77%	54%	16	17	15	15	12	10	7	
18 Klinika psychiatrie	64	89,1%	78,3%	113,7%	86%	83%	89%	88%	88%	80%	57	55	53	57	56	56	51	
Standard	64	89,1%	78,3%	113,7%	86%	83%	89%	88%	88%	80%	57	55	53	57	56	56	51	
20 Klinika chorob kožních a pohlavních	15	106,7%	80,0%	133,3%	107%	107%	100%	93%	80%	73%	16	16	16	15	14	12	11	
Standard	15	106,7%	80,0%	133,3%	107%	107%	100%	93%	80%	73%	16	16	16	15	14	12	11	
21 Onkologická klinika	54	68,5%	74,0%	92,5%	67%	72%	80%	80%	83%	72%	37	36	39	43	43	45	39	
Standard	54	68,5%	74,0%	92,5%	67%	72%	80%	80%	83%	72%	37	36	39	43	43	45	39	
22 Klinika nukleární medicíny	10	60,0%	64,3%	93,3%	60%	60%	80%	80%	70%	70%	6	6	6	8	8	7	7	
Standard	10	60,0%	64,3%	93,3%	60%	60%	80%	80%	70%	70%	6	6	6	8	8	7	7	
25 Klinika ústní, čelistní a obličejové chirurgie	13	23,1%	76,3%	30,2%	54%	85%	108%	100%	123%	108%	3	7	11	14	13	16	14	
Standard	13	23,1%	76,3%	30,2%	54%	85%	108%	100%	123%	108%	3	7	11	14	13	16	14	
26 Oddělení rehabilitace	42	73,8%	81,6%	90,5%	74%	74%	90%	98%	90%	90%	31	31	31	38	41	38	38	
Standard	42	73,8%	81,6%	90,5%	74%	74%	90%	98%	90%	90%	31	31	31	38	41	38	38	
30 Oddělení geriatry	50	84,0%	95,3%	88,2%	86%	86%	88%	90%	84%	80%	42	43	43	44	45	42	40	
Standard	25	96,0%	93,9%	102,2%	96%	96%	96%	100%	88%	84%	24	24	24	24	25	22	21	
LDN	25	72,0%	96,6%	74,5%	76%	76%	80%	80%	80%	76%	18	19	19	20	20	20	19	
31 Traumatologická klinika	32	50,0%	65,2%	76,7%	50%	56%	66%	72%	81%	84%	16	16	18	21	23	26	27	
Standard	28	35,7%	60,4%	59,1%	36%	46%	54%	61%	61%	64%	10	10	13	15	17	17	18	
JIP	4	150,0%	99,0%	151,5%	150%	125%	150%	150%	225%	225%	6	6	5	6	6	9	9	
32 Hemato-onkologická klinika	46	73,9%	71,9%	102,8%	70%	72%	78%	72%	74%	65%	34	32	33	36	33	34	30	
Standard	30	66,7%	50,4%	132,3%	60%	63%	73%	63%	67%	57%	20	18	19	22	19	20	17	
JIP	16	87,5%	111,1%	78,8%	88%	88%	88%	88%	88%	81%	14	14	14	14	14	14	13	
50 Kardiologická klinika	32	56,3%	67,2%	83,8%	56%	63%	66%	56%	59%	56%	18	18	20	21	18	19	18	
Standard	24	70,8%	65,4%	108,2%	71%	79%	79%	71%	75%	67%	17	17	19	19	17	18	16	
JIP	8	12,5%	72,3%	17,3%	13%	13%	25%	13%										

Legenda

Denní report hospitalizovaných pacientů a lůžkové fondu čerpá z chorobopisů z Medea (počty hospitalizovaných pacientů) a z oficiálních měsíčních statistik lůžkového fondu (paní Čapková). Aktuální hospitalizace tudíž poměříme k počtům lůžek minulého měsíce. Sledujeme zvlášť lůžka standradní, zvlášť JIP, NIP/DIOP a LDN.

Aktuální
počet lůžek

Aktuální počet lůžek je čerpán z oficiálních měsíčních statistik (paní Čapková). Jde o potenciální kapacitu, nikoliv aktuálně skutečnou disponibilní.

Obložnost
Ne 20 2019FY Ne/2019FY So 19 Pá 18 Čt 17 St 16 Út 15 Po 14

Obložnost za posledních 7 kalendářních dnů po jednotlivých dnech, tzn. za období od 14/03/2022 do 20/03/2022. Obložnost v poslední reportovaný den (tj. v neděle 20/03/2022) je srovnána s průměrnou obložností celého referenčního roku 2019. Vyčíslen rozdíl obou srovnávaných období v procentech

Hosp. pacienti od 14.03.2022 do 20.03.2022
Ne 20 So 19 Pá 18 Čt 17 St 16 Út 15 Po 14

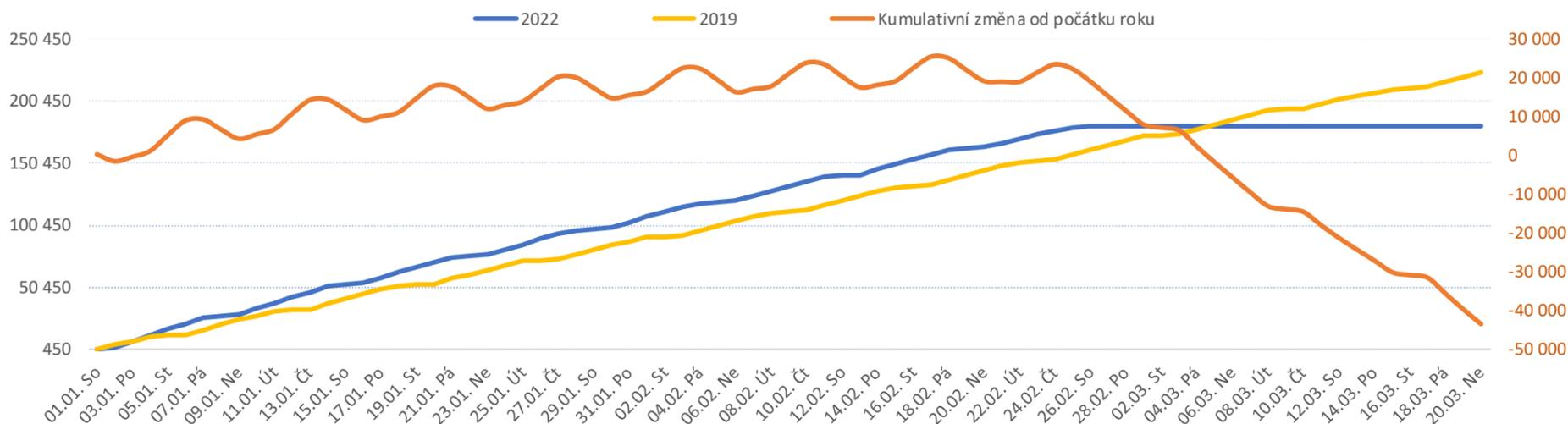
Počty hospitalizovaných pacientů za posledních 7 kalendářních dnů po jednotlivých dnech, tzn. za období od 14/03/2022 do 20/03/2022

Legenda k ukazatelům je přiložena na konci reportu

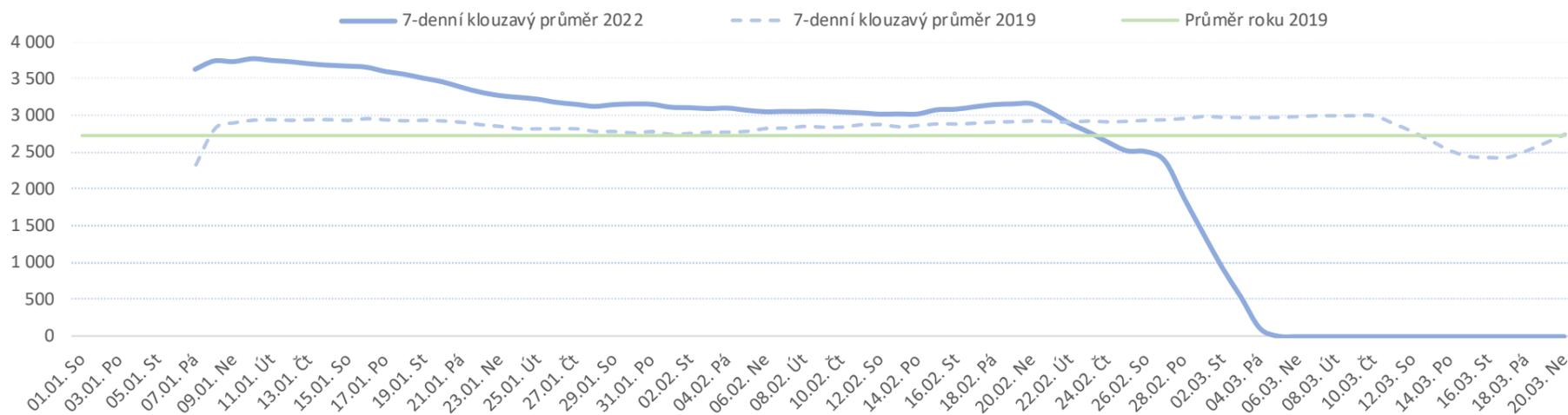
Od počátku roku				Období od 18.02.2022				Posledních 7 dní od 14.03.2022 do 20.03.2022							
2022	2019	2022/2019		2022	2019	2022/2019		Pr7d22/28d19	Ne 20	So 19	Pá 18	Čt 17	St 16	Út 15	Po 14

FNOL CELKEM	178 147	223 289	-43 143	80%	21 904	90 968	-69 064	24%	-3 180	0%	0	0	0	0	0	0
01 I. interní klinika - kardiologická	3 628	7 527	-3 899	48%	522	3 074	-2 552	17%	-104	0%	0	0	0	0	0	0
02 II. interní klinika gastroenterologie a geriatry	6 403	6 803	-400	94%	825	2 669	-1 844	31%	-92	0%	0	0	0	0	0	0
03 III. interní klinika - nefrologická, revmatologická a endokrinní	7 691	10 005	-2 314	77%	972	4 108	-3 136	24%	-141	0%	0	0	0	0	0	0
04 I. chirurgická klinika	4 028	6 244	-2 216	65%	490	2 653	-2 163	18%	-90	0%	0	0	0	0	0	0
05 II. chirurgická klinika - cévně-transplantační	1 922	2 805	-883	69%	240	1 194	-954	20%	-41	0%	0	0	0	0	0	0
06 Neurochirurgická klinika	2 051	2 591	-540	79%	300	1 005	-705	30%	-33	0%	0	0	0	0	0	0
07 Klinika anesteziologie, resuscitace a intenzivní medicíny	4 012	7 320	-3 308	55%	502	2 869	-2 367	17%	-98	0%	0	0	0	0	0	0
08 Porodnicko-gynekologická klinika	6 792	10 498	-3 706	65%	1 011	4 219	-3 208	24%	-142	0%	0	0	0	0	0	0
09 Novorozenecké oddělení	522	507	15	103%	73	234	-161	31%	-8	0%	0	0	0	0	0	0
10 Dětská klinika	7 945	10 879	-2 934	73%	720	4 199	-3 479	17%	-141	0%	0	0	0	0	0	0
11 Ortopedická klinika	6 814	8 628	-1 814	79%	940	3 580	-2 640	26%	-121	0%	0	0	0	0	0	0
12 Urologická klinika	6 083	9 082	-2 999	67%	733	3 624	-2 891	20%	-123	0%	0	0	0	0	0	0
13 Otolaryngologická klinika	6 886	9 100	-2 214	76%	810	3 772	-2 962	21%	-129	0%	0	0	0	0	0	0
14 Oční klinika	7 202	9 487	-2 285	76%	824	3 807	-2 983	22%	-128	0%	0	0	0	0	0	0
15 Oddělení alergologie a kl. imun.	3 955	5 726	-1 771	69%	569	2 505	-1 936	23%	-86	0%	0	0	0	0	0	0
16 Klinika plicních nemocí a tuberkulózy	5 922	7 698	-1 776	77%	743	3 084	-2 341	24%	-104	0%	0	0	0	0	0	0
17 Neurologická klinika	3 507	5 497	-1 990	64%	393	2 340	-1 947	17%	-80	0%	0	0	0	0	0	0
18 Klinika psychiatrie	3 418	4 433	-1 015	77%	500	1 830	-1 330	27%	-62	0%	0	0	0	0	0	0
19 Klinika pracovního lékařství	20 577	3 975	16 602	518%	1 007	1 800	-793	56%	-62	0%	0	0	0	0	0	0
20 Klinika chorob kožních a pohlavních	5 931	8 977	-3 046	66%	743	3 799	-3 056	20%	-128	0%	0	0	0	0	0	0
21 Onkologická klinika	11 101	13 616	-2 515	82%	1 423	5 536	-4 113	26%	-190	0%	0	0	0	0	0	0
22 Klinika nukleární medicíny	500	698	-198	72%	75	288	-213	26%	-10	0%	0	0	0	0	0	0
24 Klinika zubního lékařství	0	0	0	0%	0	0	0	0%	0	0%	0	0	0	0	0	0
25 Klinika ústní, čelistní a obličejové chirurgie	6 425	8 660	-2 235	74%	1 068	3 684	-2 616	29%	-126	0%	0	0	0	0	0	0
26 Oddělení rehabilitace	8 685	11 138	-2 453	78%	1 100	4 579	-3 479	24%	-156	0%	0	0	0	0	0	0
27 Klinika tělovýchovného lékařství a kardiovaskulární rehabilitace	1 454	2 319	-865	63%	174	911	-737	19%	-31	0%	0	0	0	0	0	0
28 Ústav lékařské genetiky	37	555	-518	7%	0	221	-221	0%	-7	0%	0	0	0	0	0	0
29 Oddělení plastické a estetické chirurgie	2 229	4 257	-2 028	52%	256	1 702	-1 446	15%	-58	0%	0	0	0	0	0	0
30 Oddělení geriatry	365	592	-227	62%	61	227	-166	27%	-8	0%	0	0	0	0	0	0
31 Traumatologická klinika	2 572	4 325	-1 753	59%	284	1 744	-1 460	16%	-59	0%	0	0	0	0	0	0
32 Hemato-onkologická klinika	4 111	5 614	-1 503	73%	437	2 220	-1 783	20%	-76	0%	0	0	0	0	0	0
33 Oddělení klinické biochemie	166	236	-70	70%	2	91	-89	2%	-3	0%	0	0	0	0	0	0
34 Radiologická klinika	3	18	-15	17%	1	7	-6	14%	0	0%	0	0	0	0	0	0
35 Transfuzní oddělení	46	47	-1	98%	10	21	-11	48%	-1	0%	0	0	0	0	0	0
36 Oddělení klinické logopedie	135	120	15	113%	12	36	-24	33%	-1	0%	0	0	0	0	0	0
38 Ústav soudního lékařství a medicínského práva	0	0	0	0%	0	0	0	0%	0	0%	0	0	0	0	0	0
39 Oddělení klinické psychologie	808	1 186	-378	68%	120	483	-363	25%	-17	0%	0	0	0	0	0	0
43 Ústav farmakologie	51	70	-19	73%	6	34	-28	18%	-1	0%	0	0	0	0	0	0
48 Lékárna	1	0	1	0%	0	0	0	0%	0	0%	0	0	0	0	0	0
50 Kardiochirurgická klinika	1 100	1 361	-261	81%	143	543	-400	26%	-19	0%	0	0	0	0	0	0
57 Nutriční ambulance	342	204	138	168%	27	87	-60	31%	-3	0%	0	0	0	0	0	0
59 Oddělení intenzivní péče chirurgických oborů	0	0	0	0%	0	0	0	0%	0	0%	0	0	0	0	0	0
60 Oddělení urgentního příjmu	22 015	29 665	-7 650	74%	3 684	11 874	-8 190	31%	-410	0%	0	0	0	0	0	0
90 HTS	712	826	-114	86%	104	315	-211	33%	-11	0%	0	0	0	0	0	0

Vývoj počtu ambulantních vyšetření za vybrané období kumulativně od začátku roku



Vývoj denního počtu vyšetření za vybrané období



Legenda

Denní report počtu ambulantních vyšetření obsahuje všechny ambulantně ošetřená rodná čísla v daný den na konkrétním středisku.

Od počátku roku
2022 2019 2022/2019

Kumulativní počet ambulantně vyšetřených pacientů od 1/1/2022 do 20/03/2022 srovnáván s počtem ambulantně vyšetřených pacientů od 1/1/2019 do 20/03/2019. Vyčíslen rozdíl obou srovnávaných období absolutně a v procentech, zelenou hodnotou jsou zvýrazněné vyšší počty ambulantně vyšetřených pacientů v aktuálním období, červenou počty nižší.

Období od 18.02.2022
2022 2019 2022/2019

Kumulativní počet ambulantně vyšetřených pacientů od 18/02/2022 do 20/03/2022 srovnáván s počtem ambulantně vyšetřených pacientů od 18/02/2019 do 20/03/2019. Vyčíslen rozdíl obou srovnávaných období absolutně a v procentech, zelenou hodnotou jsou zvýrazněné vyšší počty ambulantně vyšetřených pacientů v aktuálním období, červeně počty nižší. Pokud jsou počty v aktuálním období pod 80% referenčního období, jsou zvýrazněné červenou elipsou.

Posledních 7 dní od 14.03.2022 do 20.03.2022
Pr7d22/28d19 Ne 20 So 19 Pá 18 Čt 17 St 16 Út 15 Po 14

Počty ambulantně vyšetřených pacientů za posledních 7 kalendářních dnů po jednotlivých dnech, tzn. za období od 14/03/2022 do 20/03/2022. Ukazatel Pr7d22/28d19 - průměrný počet ambulantně vyšetřených pacientů za posledních 7 dní (tj. od 14/03/2022 do 20/03/2022) je srovnán s 28-denním průměrem (4-týdenním průměrem) referenčního roku, tj. s průměrem za období od 21/02/2019 do 20/03/2019. Pokud je průměrný počet ambulantně vyšetřených pacientů za posledních 7 dní pod 80% 28-denního průměru za referenční období, je zvýrazněný červenou elipsou. Soboty a neděle v záhlaví jsou podbarvené světle červeně, státní svátky tmavě červeně.

Graf 1

Vývoj kumulativního počtu ambulantně vyšetřených pacientů od počátku roku 2022 zobrazený za sledovaný interval od 18/02/2022 do 20/03/2022 (modrá čára). Vývoj kumulativního počtu ambulantně vyšetřených pacientů od počátku roku 2019 zobrazený za sledovaný interval od 18/02/2019 do 20/03/2019 (žlutá čára). Oranžová čára zobrazuje kumulativní rozdíl v počtech ambulantně vyšetřených pacientů od počátku roku do 20/03 daného roku.

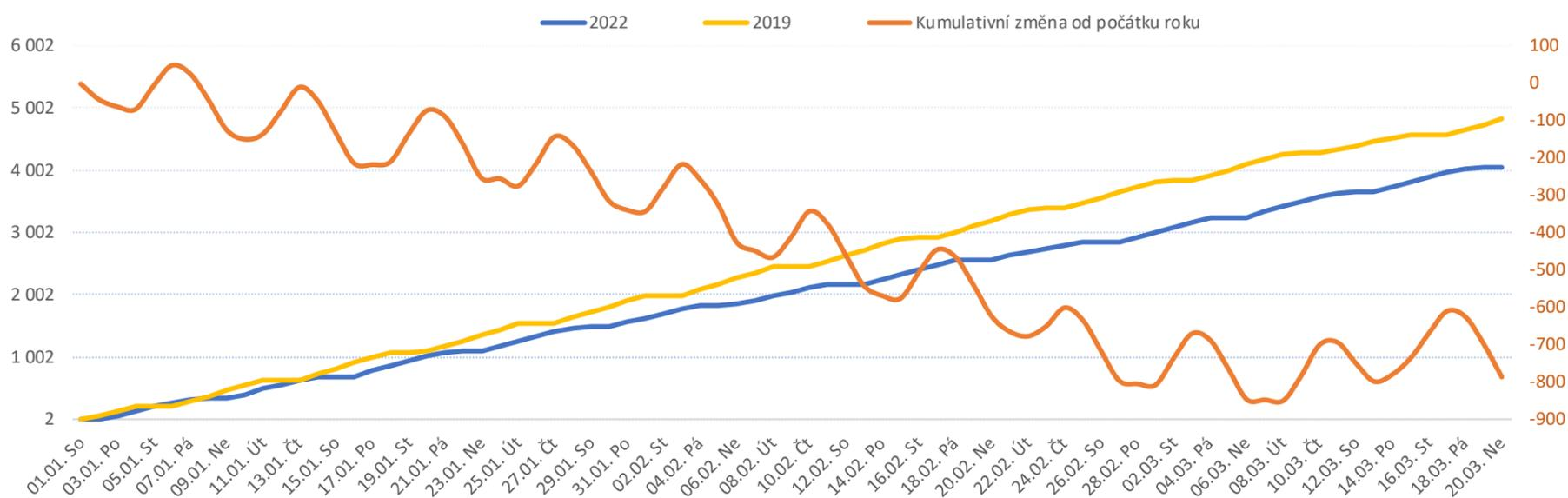
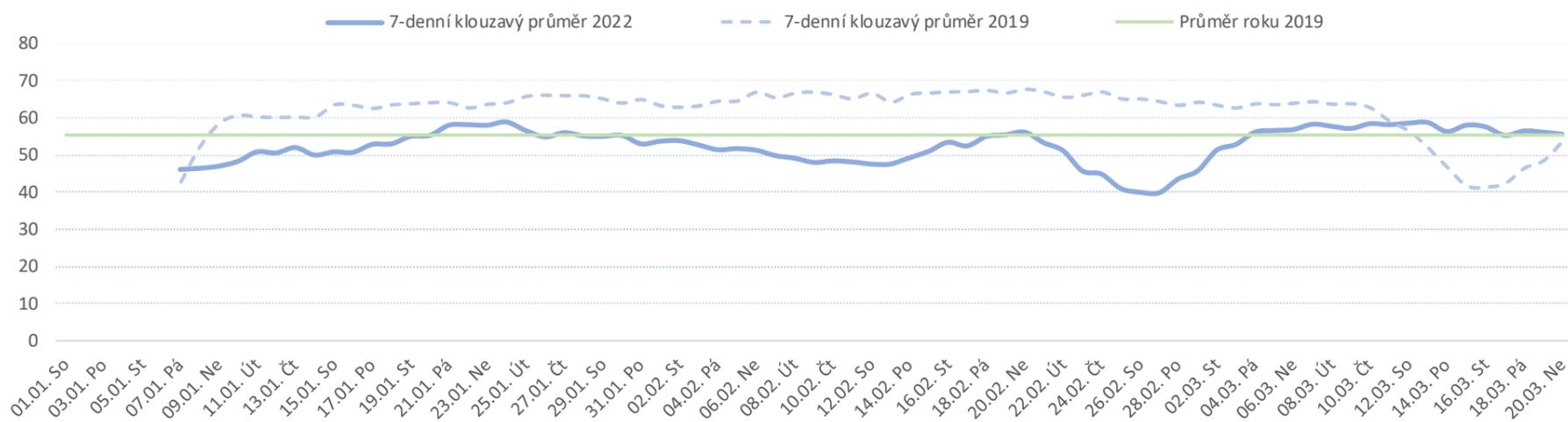
Graf 2

Vývoj denního počtu ambulantně vyšetřených pacientů za sledovaný interval od 18/02/2022 do 20/03/2022 (modrá plná čára). Vývoj denního počtu ambulantně vyšetřených pacientů za sledovaný interval od 18/02/2019 do 20/03/2019 (modrá přerušovaná čára). Zelená čára vyznačuje průměrný denní počet ambulantně vyšetřených pacientů za celý rok 2019.

Legenda k ukazatelům je přiložena na konci reportu

Od počátku roku				Období od 18.02.2022				Posledních 7 dní od 14.03.2022 do 20.03.2022							
2022	2019	2022/2019	84%	2022	2019	2022/2019	82%	Pr7d22/28d19	Ne 20	So 19	Pá 18	Čt 17	St 16	Út 15	Po 14

FNOL CELKEM	4 041	4 833	-192	84%	1 568	1 908	-340	82%	-9	85%	9	9	70	66	74	88	73
01 I. interní klinika - kardiologická	86	0	86	0%	12	0	12	0%	1	0%	0	0	0	4	0	0	0
04 I. chirurgická klinika	627	783	-156	80%	253	306	-53	83%	-2	82%	2	2	12	11	9	15	8
05 II. chirurgická klinika - cévně-transplantační	253	275	-22	92%	101	108	-7	94%	0	92%	1	0	5	0	5	6	6
06 Neurochirurgická klinika	373	382	-9	98%	145	150	-5	97%	1	113%	2	3	9	5	8	7	6
07 Klinika anesteziologie, resuscitace a intenzivní medicíny	0	0	0	0%	0	0	0	0%	0	0%	0	0	0	0	0	0	0
08 Porodnicko-gynekologická klinika	544	606	-62	90%	210	235	-25	89%	-1	87%	0	0	10	8	10	10	11
10 Dětská klinika	69	91	-22	76%	23	36	-13	64%	0	78%	0	0	0	0	7	0	0
11 Ortopedická klinika	530	726	-196	73%	209	294	-85	71%	-3	73%	1	0	8	9	11	18	5
12 Urologická klinika	353	469	-116	75%	124	188	-64	66%	-2	64%	0	0	6	5	5	7	6
13 Otolaryngologická klinika	316	367	-51	86%	138	135	3	102%	1	121%	0	0	6	5	3	9	16
14 Oční klinika	58	60	-2	97%	20	22	-2	91%	0	140%	0	0	1	2	0	0	4
21 Onkologická klinika	10	0	10	0%	0	0	0	0%	0	0%	0	0	0	0	0	0	0
25 Klinika ústní, čelistní a obličejové chirurgie	90	125	-35	72%	47	51	-4	92%	0	94%	1	0	4	4	3	0	0
29 Oddělení plastické a estetické chirurgie	99	186	-87	53%	42	70	-28	60%	0	91%	1	0	1	3	3	7	0
31 Traumatologická klinika	450	470	-20	96%	176	187	-11	94%	-1	88%	1	4	6	8	7	4	9
34 Radiologická klinika	15	13	2	115%	6	4	2	150%	0	200%	0	0	0	0	0	2	0
47 Centrální operační sály	17	99	-82	17%	6	49	-43	12%	-2	0%	0	0	0	0	0	0	0
50 Kardiochirurgická klinika	151	181	-30	83%	56	73	-17	77%	-1	69%	0	0	2	2	3	3	2

Vývoj počtu operací evidovaných v MEDIX za vybrané období kumulativně

Vývoj denního počtu operací evidovaných v MEDIX za vybrané období


Legenda

Denní report počtu operací obsahuje všechny uvedeným oddělením prováděné operace v daný den na sálech, které jsou evidované v MEDIX. Nejsou zde evidované operační sály 1. IK, 2.IK, plicní a RTG.

Od počátku roku 2022 2019 2022/2019	Kumulativní počet operací od 1/1/2022 do 20/03/2022 srovnáván s počtem operací od 1/1/2019 do 20/03/2019. Vyčíslen rozdíl obou srovnávaných období absolutně a v procentech, zelenou hodnotou jsou zvýrazněné vyšší počty operací v aktuálním období, červenou počty nižší.
Období od 18.02.2022 2022 2019 2022/2019	Kumulativní počet operací od 18/02/2022 do 20/03/2022 srovnáván s počtem operací od 18/02/2019 do 20/03/2019. Vyčíslen rozdíl obou srovnávaných období absolutně a v procentech, zelenou hodnotou jsou zvýrazněné vyšší počty operací v aktuálním období, červeně počty nižší. Pokud jsou počty v aktuálním období pod 80% referenčního období, jsou zvýrazněné červenou elipsou.
Posledních 7 dní od 14.03.2022 do 20.03.2022 Pr7d22/28d19 Ne 20 So 19 Pá 18 Čt 17 St 16 Út 15 Po 14	Počty operací za posledních 7 kalendářních dnů po jednotlivých dnech, tzn. za období od 14/03/2022 do 20/03/2022. Ukazatel Pr7d22/28d19 - průměrný počet operací za posledních 7 dní (tj. od 14/03/2022 do 20/03/2022) je srovnán s 28-denním průměrem (4-týdenním průměrem) referenčního roku, tj. s průměrem za období od 21/02/2019 do 20/03/2019. Pokud je průměrný počet operací za posledních 7 dní pod 80% 28-denního průměru za referenční období, je zvýrazněný červenou elipsou. Soboty a neděle v záhlaví jsou podbarvené světle červeně, státní svátky tmavě červeně.

Graf 1

Vývoj kumulativního počtu operací od počátku roku 2022 zobrazený za sledovaný interval od 18/02/2022 do 20/03/2022 (modrá čára). Vývoj kumulativního počtu operací od počátku roku 2019 zobrazený za sledovaný interval od 18/02/2019 do 20/03/2019 (žlutá čára). Oranžová čára zobrazuje kumulativní rozdíl v počtech operací od počátku roku do 20/03 daného roku.

Graf 2

Vývoj denního počtu operací za sledovaný interval od 18/02/2022 do 20/03/2022 (modrá plná čára). Vývoj denního počtu operací za sledovaný interval od 18/02/2019 do 20/03/2019 (modrá přerušovaná čára). Zelená čára vyznačuje průměrný denní počet operací za celý rok 2019.