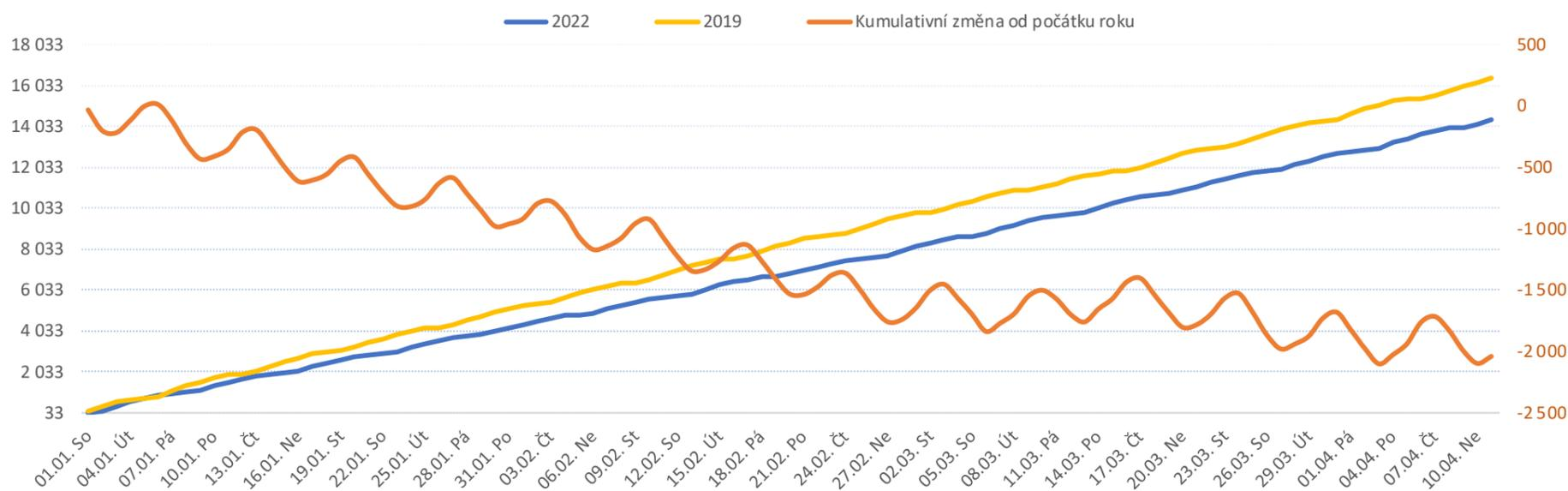


Legenda k ukazatelům je přiložena na konci reportu

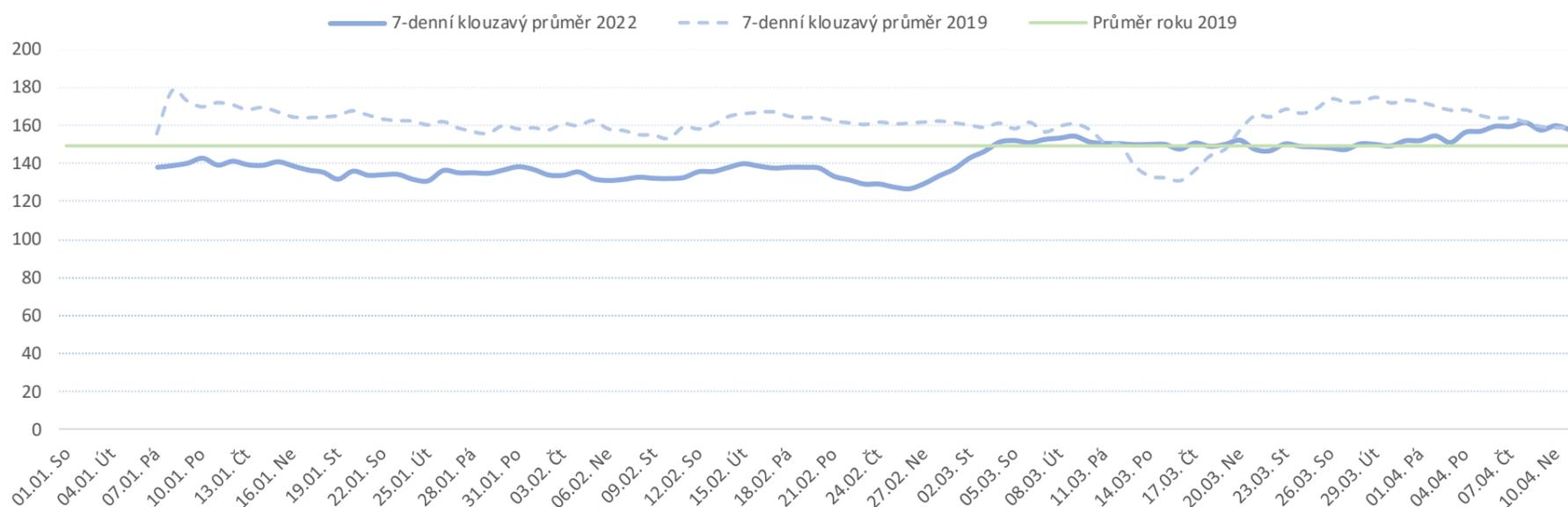
Od počátku roku				Období od 12.03.2022				Posledních 7 dní od 05.04.2022 do 11.04.2022							
2022	2019	2022/2019		2022	2019	2022/2019		Pr7d22/28d19	Po 11	Ne 10	So 9	Pá 8	Čt 7	St 6	Út 5

FNOL CELKEM - příjmy bez překladů (kliniky níže vč. překladů)	14 333	16 371	-2 038	88%	4 663	5 130	-467	91%	-9	94%	240	102	48	129	174	214	194
Chirurgické obory	7 437	8 949	-1 512	83%	2 471	2 771	-300	89%	-6	94%	127	83	23	56	94	115	97
04 I. chirurgická klinika	967	1 250	-283	77%	324	379	-55	85%	0	98%	16	10	4	5	21	15	13
05 II. chirurgická klinika - cévně-transplantační	470	566	-96	83%	154	191	-37	81%	-1	89%	11	6	0	5	5	8	5
06 Neurochirurgická klinika	518	500	18	104%	178	151	27	118%	1	114%	8	4	2	8	8	3	7
08 Porodnicko-gynekologická klinika	1 233	1 250	-17	99%	392	378	14	104%	1	105%	17	12	5	10	16	16	15
10 Dětská klinika	1 914	2 350	-436	81%	633	707	-74	90%	1	106%	35	28	13	18	20	38	21
11 Ortopedická klinika	642	915	-273	70%	234	282	-48	83%	-2	79%	10	12	0	0	8	15	5
12 Urologická klinika	516	626	-110	82%	167	190	-23	88%	0	94%	11	6	1	5	6	4	8
13 Otolaryngologická klinika	361	449	-88	80%	113	135	-22	84%	-1	80%	6	2	0	1	6	4	6
14 Oční klinika	310	297	13	104%	108	92	16	117%	0	106%	2	2	0	1	5	4	7
25 Klinika ústní, čelistní a obličejové chirurgie	238	325	-87	73%	91	106	-15	86%	-1	69%	5	0	0	1	2	6	3
31 Traumatologická klinika	556	693	-137	80%	176	229	-53	77%	-2	72%	7	6	1	3	6	8	8
50 Kardiochirurgická klinika	217	246	-29	88%	72	80	-8	90%	1	126%	5	1	0	1	4	4	8
Interní a komplementární obory	6 896	7 422	-526	93%	2 192	2 359	-167	93%	-4	95%	113	19	25	73	80	99	97
01 I. interní klinika - kardiologická	1 752	1 624	128	108%	572	517	55	111%	0	102%	20	4	9	17	20	20	26
02 II. interní klinika gastroenterologie a geriatric	887	782	105	113%	272	226	46	120%	3	135%	12	2	1	21	11	10	11
03 III. interní klinika - nefrologická, revmatologická a endokrinní	837	843	-6	99%	267	260	7	103%	0	104%	17	2	6	8	8	11	9
07 Klinika anesteziologie, resuscitace a intenzivní medicíny	481	147	334	327%	158	38	120	416%	5	506%	8	0	2	8	6	10	9
09 Novorozenecké oddělení	739	712	27	104%	226	230	-4	98%	0	99%	8	6	4	6	10	9	9
16 Klinika plicních nemocí a tuberkulózy	897	1 050	-153	85%	295	309	-14	95%	1	107%	18	0	3	12	11	14	18
17 Neurologická klinika	556	757	-201	73%	183	279	-96	66%	-3	65%	10	3	1	3	4	11	9
18 Klinika psychiatrie	310	372	-62	83%	87	121	-34	72%	-1	86%	5	1	2	2	7	3	4
20 Klinika chorob kožních a pohlavních	182	224	-42	81%	63	69	-6	91%	0	90%	6	0	0	1	2	3	2
21 Onkologická klinika	590	610	-20	97%	169	214	-45	79%	-1	83%	10	1	0	6	7	7	8
22 Klinika nukleární medicíny	104	117	-13	89%	29	38	-9	76%	0	103%	2	0	0	0	0	6	0
26 Oddělení rehabilitace	223	267	-44	84%	72	81	-9	89%	0	92%	9	0	0	3	1	1	3
30 Oddělení geriatric	217	197	20	110%	70	56	14	125%	1	167%	4	0	0	5	2	4	5
32 Hemato-onkologická klinika	243	338	-95	72%	76	105	-29	72%	0	87%	4	0	0	2	5	5	5
59 Oddělení intenzivní péče chirurgických oborů	0	364	-364	0%	0	118	-118	0%	-4	0%	0	0	0	0	0	0	0

Vývoj počtu pacientů přijatých k hospitalizaci - kumulativně od počátku roku



Vývoj počtu pacientů přijatých k hospitalizaci po dnech



Legenda

Denní report počtu pacientů přijatých k hospitalizaci čerpá z chorobopisů MEDEA. Na úrovni kliniky obsahuje veškeré začátky hospitalizací, včetně hospitalizací přeložených z jiných klinik. Na úrovni kliniky neobsahuje příjmy z jiných středisek v rámci dané kliniky. Na úrovni FNOL celkem obsahuje pouze externí příjmy, vyloučeny jsou veškeré překlady v rámci FNOL.

Od počátku roku 2022 2019 2022/2021	Kumulativní počet pacientů přijatých k hospitalizaci od 1/1/2022 do 11/04/2022 srovnáván s počtem pacientů přijatých k hospitalizaci od 1/1/2019 do 11/04/2019. Vyčíslen rozdíl obou srovnávaných období absolutně a v procentech, zelenou hodnotou jsou zvýrazněné vyšší počty přijatých pacientů k hospitalizaci v aktuálním období, červenou počty nižší.
--	--

Období od 12.03.2022 2022 2019 2022/2021	Kumulativní počet pacientů přijatých k hospitalizaci od 12/03/2022 do 11/04/2022 srovnáván s počtem pacientů přijatých k hospitalizaci od 12/03/2019 do 11/04/2019. Vyčíslen rozdíl obou srovnávaných období absolutně a v procentech, zelenou hodnotou jsou zvýrazněné vyšší počty přijatých pacientů k hospitalizaci v aktuálním období, červeně počty nižší. Pokud jsou počty v aktuálním období pod 80% minulého období, jsou zvýrazněné červenou elipsou.
---	--

Posledních 7 dní od 05.04.2022 do 11.04.2022 Pr7d22/28d19 Po 11 Ne 10 So 9 Pá 8 Čt 7 St 6 Út 5	Počty pacientů přijatých k hospitalizaci za posledních 7 kalendářních dnů po jednotlivých dnech, tzn. za období od 05/04/2022 do 11/04/2022. Ukazatel Pr7d22/28d19 - průměrný počet pacientů přijatých k hospitalizaci za posledních 7 dní (tj. od 05/04/2022 do 11/04/2022) je srovnán s 28-denním průměrem (4-týdenním průměrem) referenčního roku, tj. s průměrem za období od 15/03/2019 do 11/04/2019. Pokud je průměrný počet pacientů přijatých k hospitalizaci za posledních 7 dní pod 80% 28-denního průměru za minulé období, je zvýrazněný červenou elipsou. Soboty a neděle v záhlaví jsou podbarvené světle červeně, státní svátky tmavě červeně.
---	--

Graf 1

Vývoj kumulativního počtu pacientů přijatých k hospitalizaci od počátku roku 2022 zobrazený za sledovaný interval od 12/03/2022 do 11/04/2022 (modrá čára). Vývoj kumulativního počtu pacientů přijatých k hospitalizaci od počátku roku 2019 zobrazený za sledovaný interval od 12/03/2019 do 11/04/2019 (žlutá čára). Oranžová čára zobrazuje kumulativní rozdíl v počtech pacientů přijatých k hospitalizaci od počátku roku do 11/04 daného roku.

Graf 2

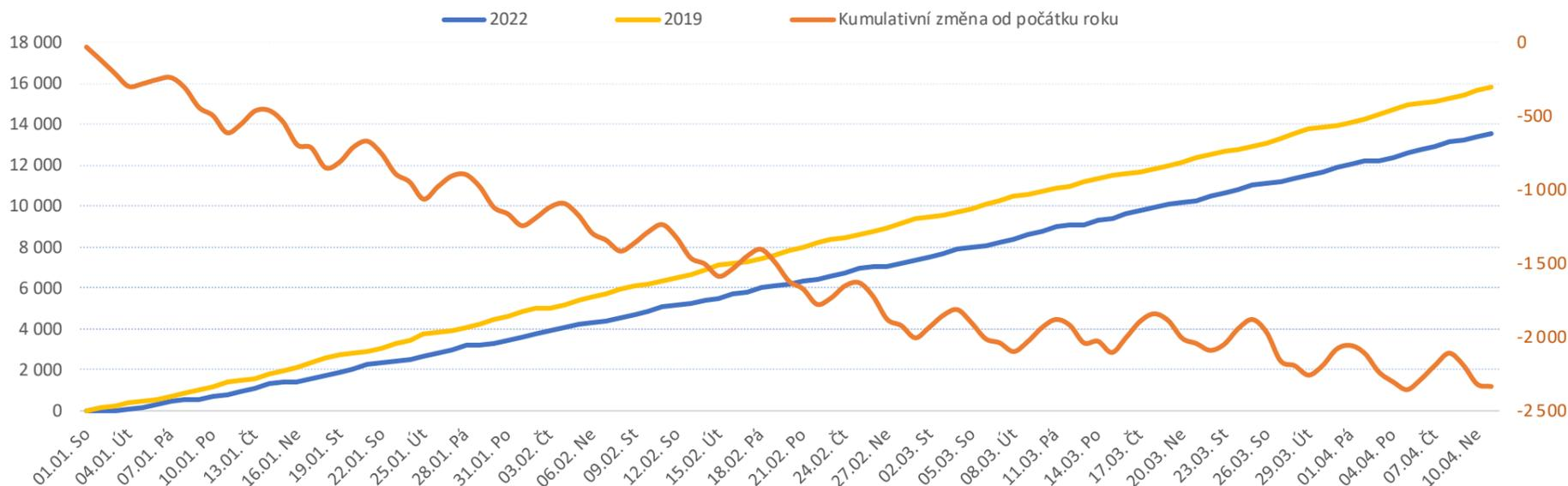
Vývoj denního počtu pacientů přijatých k hospitalizaci za sledovaný interval od 12/03/2022 do 11/04/2022 (modrá plná čára). Vývoj denního počtu pacientů přijatých k hospitalizaci za sledovaný interval od 12/03/2019 do 11/04/2019 (modrá přerušovaná čára). Zelená čára vyznačuje průměrný denní počet pacientů přijatých k hospitalizaci za celý rok 2019.

Legenda k ukazatelům je přiložena na konci reportu

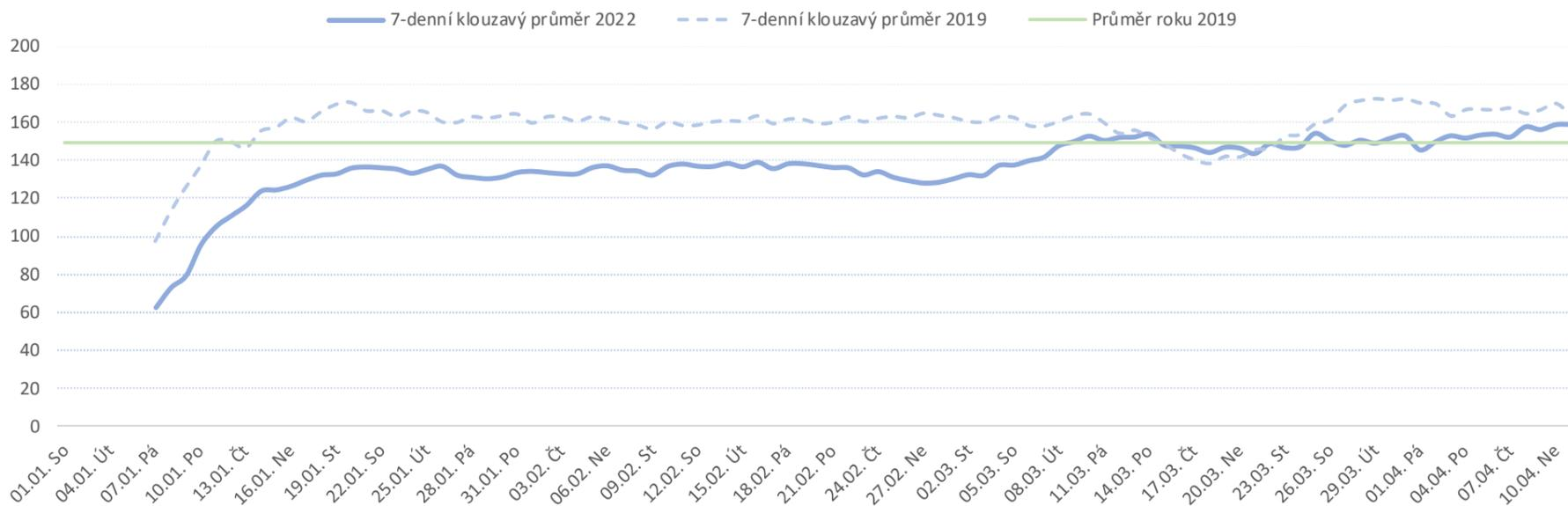
Od počátku roku				Období od 12.03.2022				Posledních 7 dní od 05.04.2022 do 11.04.2022							
2022	2019	2022/2019		2022	2019	2022/2019		Pr7d22/28d19	Po 11	Ne 10	So 9	Pá 8	Čt 7	St 6	Út 5

FNOL CELKEM - bez překladů (kliniky níže vč. překladů)																	
FNOL CELKEM - bez překladů (kliniky níže vč. překladů)	13 813	15 825	-2 012	87%	4 546	4 998	-452	91%	-3	98%	159	89	96	230	172	182	182
Chirurgické obory	7 063	8 559	-1 496	83%	2 379	2 642	-263	90%	-3	96%	81	61	60	109	89	95	86
04 I. chirurgická klinika	928	1 194	-266	78%	320	367	-47	87%	1	104%	17	7	10	18	13	13	10
05 II. chirurgická klinika - cévně-transplantační	443	545	-102	81%	146	187	-41	78%	-1	89%	4	5	4	4	8	11	2
06 Neurochirurgická klinika	505	489	16	103%	179	139	40	129%	1	128%	9	7	2	3	8	5	8
08 Porodnicko-gynekologická klinika	1 216	1 214	2	100%	393	360	33	109%	3	128%	13	10	18	23	14	12	16
10 Dětská klinika	1 848	2 294	-446	81%	591	690	-99	86%	-2	90%	27	14	11	26	24	23	19
11 Ortopedická klinika	610	870	-260	70%	234	268	-34	87%	0	99%	10	6	6	9	11	11	7
12 Urologická klinika	499	596	-97	84%	166	185	-19	90%	-1	91%	5	5	2	10	2	6	6
13 Otolaryngologická klinika	351	430	-79	82%	118	133	-15	89%	-1	88%	3	3	5	6	2	4	3
14 Oční klinika	301	288	13	105%	107	90	17	119%	0	115%	0	0	0	5	4	5	9
25 Klinika ústní, čelistní a obličejové chirurgie	230	313	-83	73%	86	104	-18	83%	-1	63%	0	1	3	3	4	2	2
31 Traumatologická klinika	538	686	-148	78%	172	222	-50	77%	-2	76%	4	2	1	8	7	7	11
50 Kardiochirurgická klinika	195	231	-36	84%	63	80	-17	79%	0	90%	4	1	0	3	1	3	4
Interní a komplementární obory	6 750	7 266	-516	93%	2 167	2 356	-189	92%	0	100%	78	28	36	121	83	87	96
01 I. interní klinika - kardiologická	1 735	1 596	139	109%	559	513	46	109%	3	121%	20	2	12	27	20	26	30
02 II. interní klinika gastroenterologie a geriatric	862	783	79	110%	266	224	42	119%	3	138%	6	4	7	17	10	10	14
03 III. interní klinika - nefrologická, revmatologická a endokrinní	809	831	-22	97%	250	277	-27	90%	1	113%	7	4	2	19	5	19	12
07 Klinika anesteziologie, resuscitace a intenzivní medicíny	479	143	336	335%	161	44	117	366%	5	450%	4	5	5	6	11	7	7
09 Novorozenecké oddělení	737	691	46	107%	229	211	18	109%	1	120%	7	10	8	12	6	6	8
16 Klinika plicních nemocí a tuberkulózy	872	1 036	-164	84%	277	315	-38	88%	-1	93%	14	1	0	12	13	9	16
17 Neurologická klinika	538	741	-203	73%	176	260	-84	68%	-2	76%	3	2	0	15	6	13	7
18 Klinika psychiatrie	289	341	-52	85%	90	123	-33	73%	-1	71%	5	0	0	7	4	1	3
20 Klinika chorob kožních a pohlavních	168	217	-49	77%	61	67	-6	91%	0	97%	2	0	0	3	5	2	3
21 Onkologická klinika	570	570	0	100%	169	196	-27	86%	-1	77%	5	4	5	3	10	3	4
22 Klinika nukleární medicíny	99	110	-11	90%	30	37	-7	81%	0	85%	3	0	1	1	0	1	1
26 Oddělení rehabilitace	186	228	-42	82%	65	80	-15	81%	-1	73%	3	0	0	6	3	1	1
30 Oddělení geriatric	182	186	-4	98%	62	57	5	109%	1	136%	3	1	0	2	5	2	4
32 Hemato-onkologická klinika	232	317	-85	73%	84	105	-21	80%	0	102%	7	1	0	4	3	4	5
59 Oddělení intenzivní péče chirurgických oborů	0	356	-356	0%	0	107	-107	0%	-4	0%	0	0	0	0	0	0	0

Vývoj počtu pacientů propuštěných z hospitalizace - kumulativně od počátku roku



Vývoj počtu pacientů propuštěných z hospitalizace po dnech



Legenda

Denní report ukončených hospitalizací čerpá z chorobopisů MEDEA. Na úrovni kliniky obsahuje veškeré konce hospitalizací, včetně hospitalizací přeložených na jiné kliniky. Na úrovni kliniky neobsahuje propuštění z jiných středisek v rámci dané kliniky. Na úrovni FNOL celkem obsahuje pouze externí propuštění, vyloučeny jsou veškeré překlady v rámci FNOL.

Od počátku roku
2022 2019 2022/2019

Kumulativní počet ukončených hospitalizací od 1/1/2022 do 11/04/2022 srovnáván s ukončenými hospitalizacemi od 1/1/2019 do 11/04/2019. Vyčíslen rozdíl obou srovnávaných období absolutně a v procentech, zelenou hodnotou jsou zvýrazněné vyšší počty ukončených hospitalizací v aktuálním období, červenou počty nižší.

Období od 12.03.2022
2022 2019 2022/2019

Kumulativní počet ukončených hospitalizací od 12/03/2022 do 11/04/2022 srovnáván s ukončenými hospitalizacemi od 12/03/2019 do 11/04/2019. Vyčíslen rozdíl obou srovnávaných období absolutně a v procentech, zelenou hodnotou jsou zvýrazněné vyšší počty ukončených hospitalizací v aktuálním období, červeně počty nižší. Pokud jsou počty v aktuálním období pod 80% referenčního období, jsou zvýrazněné červenou elipsou.

Posledních 7 dní od 05.04.2022 do 11.04.2022
Pr7d22/28d19 Po 11 Ne 10 So 9 Pá 8 Čt 7 St 6 Út 5

Počty ukončených hospitalizací za posledních 7 kalendářních dnů po jednotlivých dnech, tzn. za období od 05/04/2022 do 11/04/2022. Ukazatel Pr7d22/28d19 - průměrný počet ukončených hospitalizací za posledních 7 dní (tj. od 05/04/2022 do 11/04/2022) je srovnán s 28-denním průměrem (4-týdenním průměrem) referenčního roku, tj. s průměrem za období od 15/03/2019 do 11/04/2019. Pokud je průměrný počet ukončených hospitalizací za posledních 7 dní pod 80% 28-denního průměru za referenční období, je zvýrazněný červenou elipsou. Soboty a neděle v záhlaví jsou podbarvené světle červeně, státní svátky tmavě červeně.

Graf 1

Vývoj kumulativního počtu ukončených hospitalizací od počátku roku 2022 zobrazený za sledovaný interval od 12/03/2022 do 11/04/2022 (modrá čára). Vývoj kumulativního počtu ukončených hospitalizací od počátku roku 2019 zobrazený za sledovaný interval od 12/03/2019 do 11/04/2019 (žlutá čára). Oranžová čára zobrazuje kumulativní rozdíl v počtech ukončených hospitalizací od počátku roku do 11/04 daného roku.

Graf 2

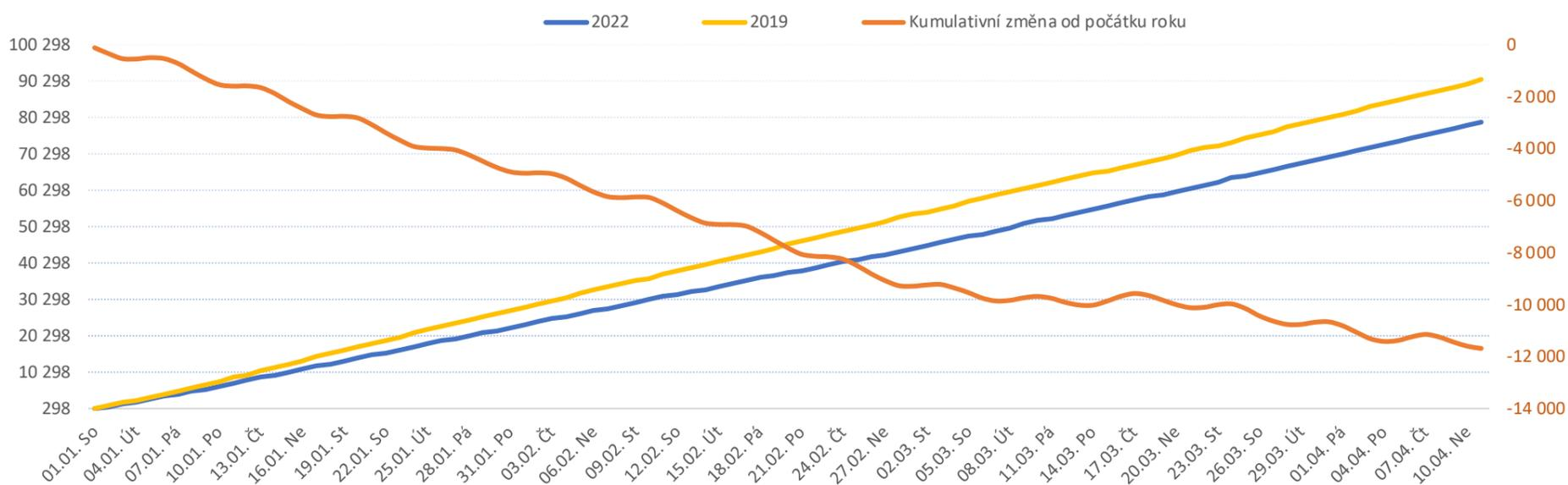
Vývoj denního počtu ukončených hospitalizací za sledovaný interval od 12/03/2022 do 11/04/2022 (modrá plná čára). Vývoj denního počtu ukončených hospitalizací za sledovaný interval od 12/03/2019 do 11/04/2019 (modrá přerušovaná čára). Zelená čára vyznačuje průměrný denní počet ukončených hospitalizací za celý rok 2019.

Dny hosp. od počátku roku				Dny hosp. od 12.03.2022				Počet hospitalizovaných pacientů od 05.04.2022 do 11.04.2022							
2022	2019	2022/2019		2022	2019	2022/2019		Pr7d22/28d19	Po 11	Ne 10	So 9	Pá 8	Čt 7	St 6	Út 5

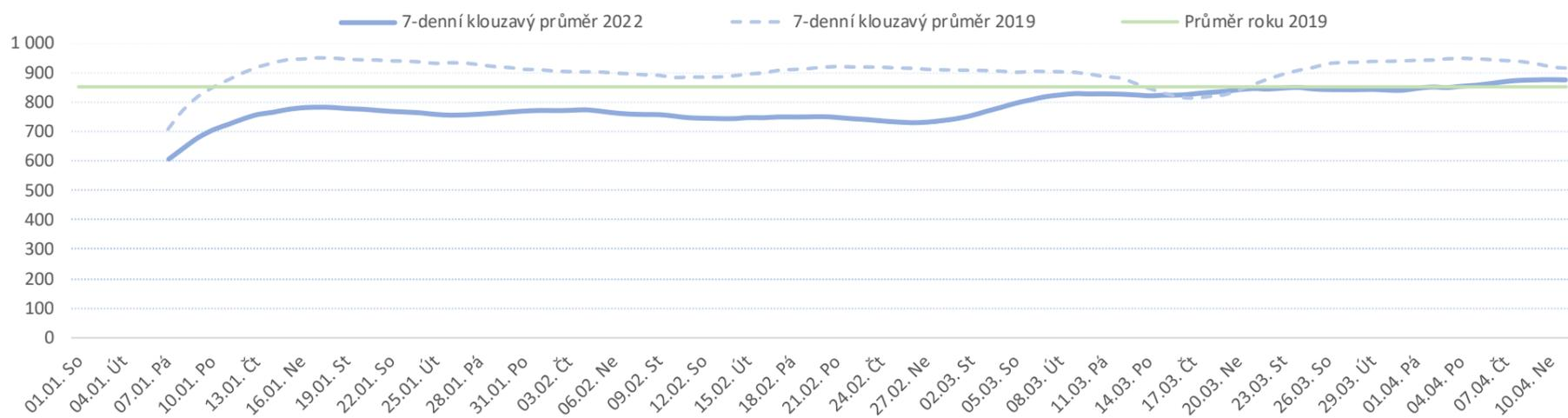
Legenda k ukazatelům je přiložena na konci reportu

FNOL CELKEM	78 877	90 574	-11 697	87%	26 291	28 225	-1 934	93%	-30	96%	889	808	795	843	944	942	910
Chirurgické obory	33 211	38 832	-5 621	86%	11 040	11 860	-820	93%	-3	99%	394	357	329	365	425	416	393
04 I. chirurgická klinika	5 166	6 348	-1 182	81%	1 768	2 080	-312	85%	-5	92%	57	58	55	61	74	66	64
05 II. chirurgická klinika - cévně-transplantační	1 987	2 124	-137	94%	684	695	-11	98%	2	107%	28	21	20	24	23	26	29
06 Neurochirurgická klinika	2 581	2 517	64	103%	808	724	84	112%	2	108%	25	26	29	29	24	24	26
08 Porodnicko-gynekologická klinika	4 566	4 531	35	101%	1 445	1 383	62	104%	6	114%	44	40	38	51	64	62	58
10 Dětská klinika	7 139	8 521	-1 382	84%	2 279	2 396	-117	95%	9	111%	102	94	80	78	86	90	75
11 Ortopedická klinika	3 106	4 413	-1 307	70%	1 225	1 342	-117	91%	-5	88%	35	35	29	35	44	47	43
12 Urologická klinika	1 994	2 548	-554	78%	634	753	-119	84%	-3	86%	25	19	18	19	24	20	22
13 Otolaryngologická klinika	1 168	1 769	-601	66%	344	547	-203	63%	-6	67%	10	7	8	13	18	14	14
14 Oční klinika	831	985	-154	84%	315	311	4	101%	-2	84%	10	8	6	6	10	9	10
25 Klinika ústní, čelistní a obličejové chirurgie	682	880	-198	78%	276	334	-58	83%	-2	85%	10	5	6	9	11	13	9
31 Traumatologická klinika	1 899	2 037	-138	93%	639	659	-20	97%	-3	86%	22	19	15	15	20	21	20
50 Kardiochirurgická klinika	2 092	2 159	-67	97%	623	636	-13	98%	4	120%	26	25	25	25	27	24	23
Interní a komplementární obory	45 666	51 742	-6 076	88%	15 251	16 365	-1 114	93%	-35	93%	495	451	466	478	519	526	517
01 I. interní klinika - kardiologická	4 294	4 061	233	106%	1 400	1 300	100	108%	3	108%	40	40	38	41	51	51	57
02 II. interní klinika gastroenterologie a geriatry	4 761	5 016	-255	95%	1 563	1 470	93	106%	1	102%	51	45	47	53	49	48	48
03 III. interní klinika - nefrologická, revmatologická a endokrinní	4 303	4 538	-235	95%	1 402	1 400	2	100%	-1	99%	49	39	41	37	48	45	53
07 Klinika anesteziologie, resuscitace a intenzivní medicíny	1 951	1 122	829	174%	613	397	216	154%	6	149%	16	12	17	20	19	24	22
09 Novorozenecké oddělení	3 281	3 516	-235	93%	1 026	1 096	-70	94%	2	106%	32	31	35	39	45	41	38
16 Klinika plicních nemocí a tuberkulózy	4 657	5 286	-629	88%	1 587	1 553	34	102%	6	113%	61	57	58	55	55	57	52
17 Neurologická klinika	3 231	4 506	-1 275	72%	1 057	1 605	-548	66%	-21	60%	33	26	25	24	36	38	40
18 Klinika psychiatrie	4 478	5 323	-845	84%	1 507	1 624	-117	93%	-7	87%	46	46	45	43	48	45	43
20 Klinika chorob kožních a pohlavních	1 173	1 335	-162	88%	431	406	25	106%	-1	95%	14	10	10	10	12	15	14
21 Onkologická klinika	3 566	3 528	38	101%	1 114	1 299	-185	86%	-4	90%	38	33	36	41	38	41	37
22 Klinika nukleární medicíny	629	660	-31	95%	187	210	-23	89%	0	93%	5	6	6	7	8	8	3
26 Oddělení rehabilitace	2 808	3 503	-695	80%	1 031	1 125	-94	92%	-2	94%	37	31	31	31	34	36	36
30 Oddělení geriatry	3 802	4 861	-1 059	78%	1 359	1 521	-162	89%	-3	94%	47	46	47	47	44	47	45
32 Hemato-onkologická klinika	2 732	3 447	-715	79%	974	1 080	-106	90%	-5	85%	26	29	30	30	32	30	29
59 Oddělení intenzivní péče chirurgických oborů	0	1 040	-1 040	0%	0	279	-279	0%	-10	0%	0	0	0	0	0	0	0

Vývoj počtu dní hospitalizací za vybrané období kumulativně od začátku roku



Vývoj počtu hospitalizovaných pacientů za vybrané období



Legenda

Denní report počtu hospitalizovaných pacientů čerpá z Medea. Za daný den jsou hospitalizováni všichni pacienti doposud přijatí k hospitalizaci, ale prozatím nepropuštěni. Pacienti propuštěni v daném dni již nejsou k tomuto dni reportováni jako hospitalizováni. Musí platit, že počet hospitalizovaných pacientů k předchozímu dni povýšený o přijetí k hospitalizaci v aktuálním dni a ponížený o ukončené hospitalizace v aktuálním dni dává počet hospitalizovaných pacientů v aktuálním dni. Report obsahuje veškeré hospitalizace, včetně doprovodů.

Dny hosp. od počátku roku
2022 2019 2022/2021

Kumulativní počet dnů hospitalizace od 1/1/2022 do 11/04/2022 srovnáván s počtem dnů hospitalizace od 1/1/2019 do 11/04/2019. Vyčíslen rozdíl obou srovnávaných období absolutně a v procentech, zelenou hodnotou jsou zvýrazněné vyšší počty dnů hospitalizace v aktuálním období, červenou počty nižší.

Dny hosp. od 12.03.2022
2022 2019 2022/2021

Kumulativní počet dnů hospitalizace od 12/03/2022 do 11/04/2022 srovnáván s počtem dnů hospitalizace od 12/03/2019 do 11/04/2019. Vyčíslen rozdíl obou srovnávaných období absolutně a v procentech, zelenou hodnotou jsou zvýrazněné vyšší počty dnů hospitalizace v aktuálním období, červeně počty nižší. Pokud jsou počty v aktuálním období pod 80% referenčního období, jsou zvýrazněné červenou elipsou.

Počet hospitalizovaných pacientů od 05.04.2022 do 11.04.2022
Pr7d22/28d19 Po 11 Ne 10 So 9 Pá 8 Čt 7 St 6 Út 5

Počty hospitalizovaných pacientů za posledních 7 kalendářních dnů po jednotlivých dnech, tzn. za období od 05/04/2022 do 11/04/2022. Ukazatel Pr7d22/28d19 - průměrný počet hospitalizovaných pacientů za posledních 7 dní (tj. od 05/04/2022 do 11/04/2022) je srovnán s 28-denním průměrem (4-týdenním průměrem) minulého roku, tj. s průměrem za období od 15/03/2019 do 11/04/2019. Pokud je průměrný počet hospitalizovaných pacientů za posledních 7 dní pod 80% 28-denního průměru za referenční období, je zvýrazněný červenou elipsou. Soboty a neděle v záhlaví jsou podbarvené světle červeně, státní svátky tmavě červeně.

Graf 1

Vývoj kumulativního počtu dnů hospitalizace od počátku roku 2022 zobrazený za sledovaný interval od 12/03/2022 do 11/04/2022 (modrá čára). Vývoj kumulativního počtu dnů hospitalizace od počátku roku 2019 zobrazený za sledovaný interval od 12/03/2019 do 11/04/2019 (žlutá čára). Oranžová čára zobrazuje kumulativní rozdíl v počtech dnů hospitalizace od počátku roku do 11/04 daného roku.

Graf 2

Vývoj denního počtu hospitalizovaných pacientů za sledovaný interval od 12/03/2022 do 11/04/2022 (modrá plná čára). Vývoj denního počtu hospitalizovaných pacientů za sledovaný interval od 12/03/2019 do 11/04/2019 (modrá přerušovaná čára). Zelená čára vyznačuje průměrný denní počet hospitalizovaných pacientů za celý rok 2019.

Legenda k ukazatelům je přiložena na konci reportu	Aktuální počet lůžek	Obložnost										Hosp. pacienti od 05.04.2022 do 11.04.2022						
		Po 11	2019FY	Po/2021FY	Ne 10	So 9	Pá 8	Čt 7	St 6	Út 5	Po 11	Ne 10	So 9	Pá 8	Čt 7	St 6	Út 5	
FNOL CELKEM	1 193	74,5%	75,3%	98,9%	68%	67%	71%	79%	79%	76%	889	808	795	843	944	942	910	
Standard	1 002	74,3%	74,1%	100,3%	67%	64%	70%	80%	80%	76%	744	667	643	700	805	798	766	
JIP	152	72,4%	81,5%	88,8%	72%	76%	69%	66%	68%	70%	110	109	116	105	101	104	106	
NIP/DIOP	14	78,6%	55,4%	141,9%	57%	86%	100%	100%	114%	107%	11	8	12	14	14	16	15	
LDN	25	96,0%	96,6%	99,4%	96%	96%	96%	96%	96%	92%	24	24	24	24	24	24	23	
01 I. interní klinika - kardiologická	52	76,9%	76,1%	101,0%	77%	73%	79%	98%	98%	110%	40	40	38	41	51	51	57	
Standard	44	81,8%	75,5%	108,4%	77%	70%	82%	105%	107%	116%	36	34	31	36	46	47	51	
JIP	8	50,0%	79,6%	62,8%	75%	88%	63%	63%	50%	75%	4	6	7	5	5	4	6	
02 II. interní klinika gastroenterologie a geriatry	56	91,1%	87,9%	103,6%	80%	84%	95%	88%	86%	86%	51	45	47	53	49	48	48	
Standard	49	83,7%	87,4%	95,7%	80%	80%	92%	84%	84%	88%	41	39	39	45	41	41	43	
JIP	7	142,9%	91,4%	156,4%	86%	114%	114%	114%	100%	71%	10	6	8	8	8	7	5	
03 III. interní klinika - nefrologická, revmatologická a endokrinologická	56	87,5%	82,5%	106,0%	70%	73%	66%	86%	80%	95%	49	39	41	37	48	45	53	
Standard	50	82,0%	81,7%	100,3%	62%	68%	64%	82%	76%	86%	41	31	34	32	41	38	43	
JIP	6	133,3%	89,1%	149,6%	133%	117%	83%	117%	117%	167%	8	8	7	5	7	7	10	
04 I. chirurgická klinika	86	66,3%	71,7%	92,5%	67%	64%	71%	86%	77%	74%	57	58	55	61	74	66	64	
Standard	78	73,1%	69,5%	105,2%	74%	71%	78%	95%	85%	82%	57	58	55	61	74	66	64	
JIP	8	0,0%	92,9%	0,0%	0%	0%	0%	0%	0%	0%	0	0	0	0	0	0	0	
05 II. chirurgická klinika - cévně-transplantační	32	87,5%	68,5%	127,8%	66%	63%	75%	72%	81%	91%	28	21	20	24	23	26	29	
Standard	28	96,4%	64,1%	150,3%	68%	64%	79%	75%	89%	100%	27	19	18	22	21	25	28	
JIP	4	25,0%	98,3%	25,4%	50%	50%	50%	50%	25%	25%	1	2	2	2	2	1	1	
06 Neurochirurgická klinika	34	73,5%	74,3%	99,0%	76%	85%	85%	71%	71%	76%	25	26	29	29	24	24	26	
Standard	25	84,0%	73,7%	114,0%	84%	88%	88%	72%	72%	84%	21	21	22	22	18	18	21	
JIP	9	44,4%	75,8%	58,6%	56%	78%	78%	67%	67%	56%	4	5	7	7	6	6	5	
07 Klinika anesteziologie, resuscitace a intenzivní medicíny	24	66,7%	62,5%	106,7%	50%	71%	83%	79%	100%	92%	16	12	17	20	19	24	22	
NIP/DIOP	0	0,0%		0,0%	0%	0%	0%	0%	0%	0%	9	6	10	12	11	13	15	
JIP	10	50,0%	71,6%	69,8%	40%	50%	60%	50%	80%	70%	5	4	5	6	5	8	7	
NIP/DIOP	14	14,3%	55,4%	25,8%	14%	14%	14%	21%	21%	0%	2	2	2	2	3	3	0	
08 Porodnicko-gynekologická klinika	65	67,7%	66,0%	102,6%	62%	58%	78%	98%	95%	89%	44	40	38	51	64	62	58	
Standard	62	62,9%	67,7%	92,9%	56%	53%	79%	100%	97%	90%	39	35	33	49	62	60	56	
JIP	3	166,7%	29,9%	558,1%	167%	167%	67%	67%	67%	67%	5	5	5	2	2	2	2	
09 Novorozenecké oddělení	50	64,0%	74,9%	85,5%	62%	70%	78%	90%	82%	76%	32	31	35	39	45	41	38	
Standard	39	53,8%	69,9%	77,0%	54%	59%	74%	90%	79%	72%	21	21	23	29	35	31	28	
JIP	11	100,0%	92,4%	108,2%	91%	109%	91%	91%	91%	91%	11	10	12	10	10	10	10	
10 Dětská klinika	105	97,1%	75,0%	129,6%	90%	76%	74%	82%	86%	71%	102	94	80	78	86	90	75	
Standard	87	100,0%	78,3%	127,8%	91%	74%	75%	86%	90%	71%	87	79	64	65	75	78	62	
JIP	18	83,3%	60,1%	138,7%	83%	89%	72%	61%	67%	72%	15	15	16	13	11	12	13	
11 Ortopedická klinika	56	62,5%	74,8%	83,5%	63%	52%	63%	79%	84%	77%	35	35	29	35	44	47	43	
Standard	50	70,0%	73,1%	95,7%	70%	58%	70%	88%	94%	86%	35	35	29	35	44	47	43	
JIP	6	0,0%	88,8%	0,0%	0%	0%	0%	0%	0%	0%	0	0	0	0	0	0	0	
12 Urologická klinika	31	80,6%	83,5%	96,6%	61%	58%	61%	77%	65%	71%	25	19	18	19	24	20	22	
Standard	31	80,6%	83,5%	96,6%	61%	58%	61%	77%	65%	71%	25	19	18	19	24	20	22	
13 Otolaryngologická klinika	22	45,5%	70,1%	64,9%	32%	36%	59%	82%	64%	64%	10	7	8	13	18	14	14	
Standard	22	45,5%	70,1%	64,9%	32%	36%	59%	82%	64%	64%	10	7	8	13	18	14	14	
14 Oční klinika	16	62,5%	57,2%	109,3%	50%	38%	38%	63%	56%	63%	10	8	6	6	10	9	10	
Standard	16	62,5%	57,2%	109,3%	50%	38%	38%	63%	56%	63%	10	8	6	6	10	9	10	
16 Klinika plicních nemocí a tuberkulózy	62	98,4%	80,6%	122,0%	92%	94%	89%	89%	92%	84%	61	57	58	55	55	57	52	
Standard	56	91,1%	80,3%	113,5%	86%	88%	84%	86%	89%	82%	51	48	49	47	48	50	46	
JIP	6	166,7%	84,0%	198,4%	150%	150%	133%	117%	117%	100%	10	9	9	8	7	7	6	
17 Neurologická klinika	73	45,2%	68,4%	66,1%	36%	34%	33%	49%	52%	55%	33	26	25	24	36	38	40	
Standard	60	31,7%	68,0%	46,6%	25%	25%	23%	42%	42%	43%	19	15	15	14	25	25	26	
JIP	13	107,7%	70,4%	153,0%	85%	77%	77%	85%	100%	108%	14	11	10	10	11	13	14	
18 Klinika psychiatrie	64	71,9%	78,3%	91,8%	72%	70%	67%	75%	70%	67%	46	46	45	43	48	45	43	
Standard	64	71,9%	78,3%	91,8%	72%	70%	67%	75%	70%	67%	46	46	45	43	48	45	43	
20 Klinika chorob kožních a pohlavních	15	93,3%	80,0%	116,7%	67%	67%	67%	80%	100%	93%	14	10	10	10	12	15	14	
Standard	15	93,3%	80,0%	116,7%	67%	67%	67%	80%	100%	93%	14	10	10	10	12	15	14	
21 Onkologická klinika	54	70,4%	74,0%	95,0%	61%	67%	76%	70%	76%	69%	38	33	36	41	38	41	37	
Standard	54	70,4%	74,0%	95,0%	61%	67%	76%	70%	76%	69%	38	33	36	41	38	41	37	
22 Klinika nukleární medicíny	10	50,0%	64,3%	77,8%	60%	60%	70%	80%	80%	30%	5	6	6	7	8	8	3	
Standard	10	50,0%	64,3%	77,8%	60%	60%	70%	80%	80%	30%	5	6	6	7	8	8	3	
25 Klinika ústní, čelistní a obličejové chirurgie	13	76,9%	76,3%	100,8%	38%	46%	69%	85%	100%	69%	10	5	6	9	11	13	9	
Standard	13	76,9%	76,3%	100,8%	38%	46%	69%	85%	100%	69%	10	5	6	9	11	13	9	
26 Oddělení rehabilitace	42	88,1%	81,6%	108,0%	74%	74%	74%	81%	86%	86%	37	31	31	31	34	36	36	
Standard	42	88,1%	81,6%	108,0%	74%	74%	74%	81%	86%	86%	37	31	31	31	34	36	36	
30 Oddělení geriatry	50	94,0%	95,3%	98,7%	92%	94%	94%	88%	94%	90%	47	46	47	47	44	47	45	
Standard	25	92,0%	93,9%	98,0%	88%	92%	92%	80%	92%	88%	23	22	23	23	20	23	22	
LDN	25	96,0%	96,6%	99,4%	96%	96%	96%	96%	96%	92%	24	24	24	24	24	24	23	
31 Traumatologická klinika	32	68,8%	65,2%	105,4%	59%	47%	47%	63%	66%	63%	22	19	15	15	20	21	20	
Standard	28	57,1%	60,4%	94,6%	43%	32%	29%	50%	50%	46%	16	12	9	8	14	14	13	
JIP	4	150,0%	99,0%	151,5%	175%	150%	175%	150%	175%	175%	6	7	6	7	6	7	7	
32 Hemato-onkologická klinika	46	56,5%	71,9%	78,6%	63%	65%	65%	70%	65%	63%	26	29	30	30	32	30	29	
Standard	30	53,3%	50,4%	105,9%	53%	53%	53%	67%	60%	57%	16	16	16	16	20	18	17	
JIP	16	62,5%	111,1%	56,3%	81%	88%	88%	75%	75%	75%	10	13	14	14	12	12	12	
50 Kardiologická klinika	32	81,3%	67,2%	121,0%	78%	78%	78%	84%	75%	72%	26	25	25	25	27	24	23	
Standard	24	79,2%	65,4%	121,0%	71%	71%	71%	75%	67%	63%	19	17	17	17	18	16	15	
JIP	8	87,5%	72,3%	121,0%	100%	100%	100%	113%	100%	1								

Legenda

Denní report hospitalizovaných pacientů a lůžkové fondu čerpá z chorobopisů z Medea (počty hospitalizovaných pacientů) a z oficiálních měsíčních statistik lůžkového fondu (paní Čapková). Aktuální hospitalizace tudíž poměřujeme k počtům lůžek minulého měsíce. Sledujeme zvlášť lůžka standradní, zvlášť JIP, NIP/DIOP a LDN.

Aktuální
počet lůžek

Aktuální počet lůžek je čerpán z oficiálních měsíčních statistik (paní Čapková). Jde o potenciální kapacitu, nikoliv aktuálně skutečnou disponibilní.

Obložnost
Po 11 2019FY Po/2019FY Ne 10 So 9 Pá 8 Čt 7 St 6 Út 5

Obložnost za posledních 7 kalendářních dnů po jednotlivých dnech, tzn. za období od 05/04/2022 do 11/04/2022. Obložnost v poslední reportovaný den (tj. v pondělí 11/04/2022) je srovnána s průměrnou obložností celého referenčního roku 2019. Vyčíslen rozdíl obou srovnávaných období v procentech

Hosp. pacienti od 05.04.2022 do 11.04.2022
Po 11 Ne 10 So 9 Pá 8 Čt 7 St 6 Út 5

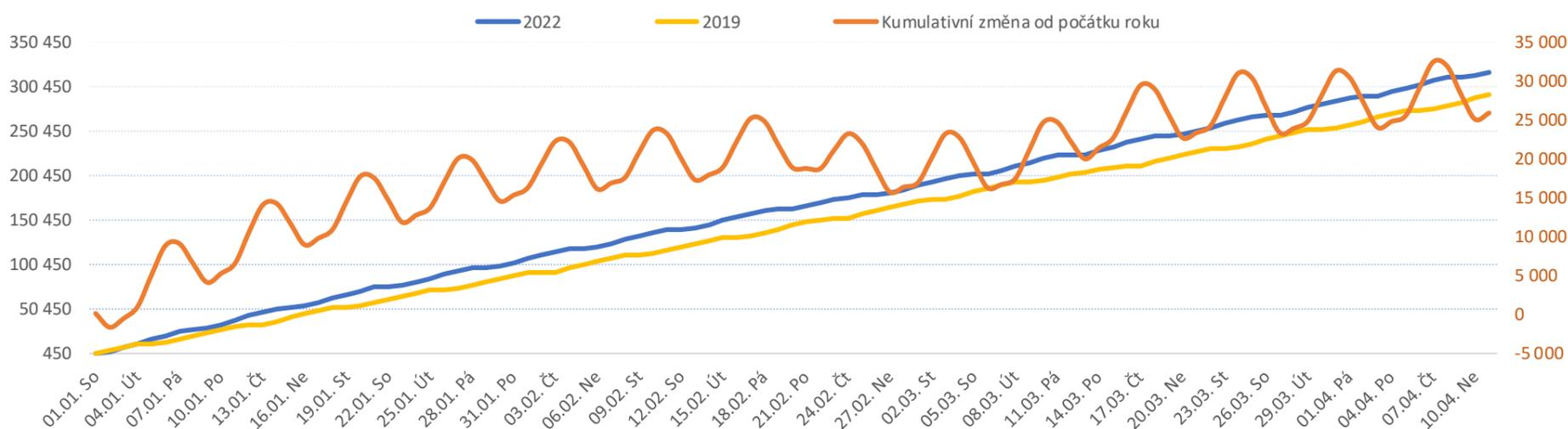
Počty hospitalizovaných pacientů za posledních 7 kalendářních dnů po jednotlivých dnech, tzn. za období od 05/04/2022 do 11/04/2022

Legenda k ukazatelům je přiložena na konci reportu

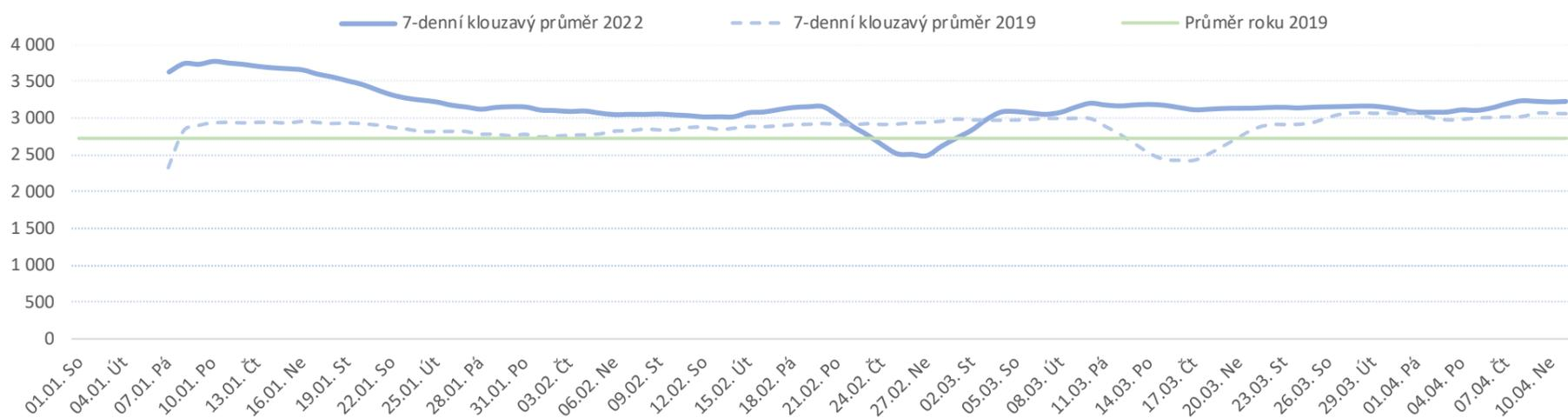
Od počátku roku				Období od 12.03.2022				Posledních 7 dní od 05.04.2022 do 11.04.2022							
2022	2019	2022/2019		2022	2019	2022/2019		Pr7d22/28d19	Po 11	Ne 10	So 9	Pá 8	Čt 7	St 6	Út 5

FNOL CELKEM	313 780	290 794	11 988	108%	93 141	92 892	249	100%	-13	100%	4 558	763	763	3 652	4 130	4 292	4 165
01 I. interní klinika - kardiologická	7 022	10 040	-3 018	70%	2 421	3 273	-852	74%	-19	83%	127	8	19	105	130	136	135
02 II. interní klinika gastroenterologie a geriatric	11 109	8 583	2 526	129%	3 196	2 519	677	127%	23	126%	180	3	3	139	143	165	133
03 III. interní klinika - nefrologická, revmatologická a endokrinologická	14 044	13 068	976	107%	4 185	4 127	58	101%	4	103%	204	4	15	206	162	247	187
04 I. chirurgická klinika	7 713	8 033	-320	96%	2 511	2 571	-60	98%	-2	97%	114	17	10	103	96	146	121
05 II. chirurgická klinika - cévně-transplantační	3 515	3 721	-206	94%	1 062	1 268	-206	84%	-6	85%	58	1	0	53	45	46	55
06 Neurochirurgická klinika	3 803	3 324	479	114%	1 245	991	254	126%	7	119%	83	1	3	41	54	42	63
07 Klinika anesteziologie, resuscitace a intenzivní medicíny	7 467	9 440	-1 973	79%	2 354	2 937	-583	80%	-19	81%	102	4	5	123	113	123	103
08 Porodnicko-gynekologická klinika	12 532	14 011	-1 479	89%	4 013	4 704	-691	85%	-23	86%	232	12	26	147	213	186	162
09 Novorozenecké oddělení	918	636	282	144%	266	190	76	140%	1	120%	8	3	0	6	17	14	8
10 Dětská klinika	15 213	13 899	1 314	109%	5 038	3 978	1 060	127%	27	120%	235	61	59	199	222	192	199
11 Ortopedická klinika	12 523	11 339	1 184	110%	3 910	3 749	161	104%	2	102%	217	13	3	162	174	176	164
12 Urologická klinika	10 951	11 628	-677	94%	3 325	3 532	-207	94%	3	103%	174	0	7	152	164	193	182
13 Otolaryngologická klinika	13 041	11 606	1 435	112%	4 327	3 520	807	123%	25	121%	188	62	37	166	209	172	190
14 Oční klinika	13 343	12 548	795	106%	4 139	4 123	16	100%	-9	94%	229	25	22	149	163	170	181
15 Oddělení alergologie a kl. imun.	7 444	7 592	-148	98%	2 318	2 620	-302	88%	-25	72%	128	0	0	78	82	58	101
16 Klinika plicních nemocí a tuberkulózy	10 642	10 079	563	106%	3 183	3 222	-39	99%	4	103%	157	3	3	110	197	184	160
17 Neurologická klinika	6 298	7 190	-892	88%	1 848	2 426	-578	76%	-11	86%	93	0	1	66	88	102	146
18 Klinika psychiatrie	6 160	5 784	376	107%	1 902	1 937	-35	98%	2	103%	89	8	8	81	93	103	92
19 Klinika pracovního lékařství	24 188	5 534	18 654	437%	2 485	2 195	290	113%	12	115%	82	0	0	93	250	124	61
20 Klinika chorob kožních a pohlavních	11 102	11 664	-562	95%	3 417	3 718	-301	92%	-3	97%	231	2	13	129	140	162	186
21 Onkologická klinika	19 680	17 576	2 104	112%	5 750	5 739	11	100%	16	108%	331	12	1	244	309	294	286
22 Klinika nukleární medicíny	911	925	-14	98%	273	319	-46	86%	-2	83%	6	0	0	18	14	7	17
25 Klinika ústní, čelistní a obličejové chirurgie	11 832	11 266	566	105%	3 839	3 637	202	106%	-5	96%	144	91	75	140	111	127	160
26 Oddělení rehabilitace	15 628	14 608	1 020	107%	4 758	4 667	91	102%	10	106%	287	2	6	200	209	238	254
27 Klinika tělovýchovného lékařství a kardiovaskulární rehabilitace	2 713	3 115	-402	87%	875	1 026	-151	85%	-6	85%	37	0	0	50	48	45	34
28 Ústav lékařské genetiky	59	752	-693	8%	16	251	-235	6%	-8	10%	0	0	0	0	0	6	0
29 Oddělení plastické a estetické chirurgie	4 331	5 442	-1 111	80%	1 392	1 627	-235	86%	-9	85%	67	1	2	46	57	78	84
30 Oddělení geriatric	712	778	-66	92%	245	245	0	100%	0	104%	17	0	0	13	12	6	14
31 Traumatologická klinika	4 935	5 657	-722	87%	1 535	1 803	-268	85%	-4	93%	56	0	1	76	107	87	84
32 Hemato-onkologická klinika	7 705	7 434	271	104%	2 407	2 419	-12	100%	2	102%	113	4	1	100	118	128	139
33 Oddělení klinické biochemie	341	332	9	103%	109	122	-13	89%	0	92%	8	0	0	1	2	9	8
34 Radiologická klinika	5	21	-16	24%	2	5	-3	40%	0	100%	0	0	0	0	0	1	0
35 Transfuzní oddělení	80	68	12	118%	23	26	-3	88%	0	62%	0	0	0	0	1	3	0
36 Oddělení klinické logopedie	263	142	121	185%	97	32	65	303%	3	363%	8	0	0	5	6	6	4
38 Ústav soudního lékařství a medicínského práva	0	0	0	0%	0	0	0	0%	0	0%	0	0	0	0	0	0	0
39 Oddělení klinické psychologie	1 391	1 538	-147	90%	392	488	-96	80%	-6	67%	19	0	0	14	15	15	16
43 Ústav farmakologie	117	90	27	130%	48	30	18	160%	2	248%	4	0	0	5	5	3	1
48 Lékárna	1	2	-1	50%	0	2	-2	0%	0	0%	0	0	0	0	0	0	0
50 Kardiochirurgická klinika	2 070	1 778	292	116%	678	544	134	125%	6	133%	32	5	4	31	39	23	43
57 Nutriční ambulance	616	259	357	238%	178	74	104	241%	3	200%	12	0	0	5	3	10	7
59 Oddělení intenzivní péče chirurgických oborů	3	1	2	300%	2	1	1	200%	0	0%	0	0	0	0	0	0	0
60 Oddělení urgentního příjmu	40 068	38 228	1 840	105%	12 969	11 916	1 053	109%	-8	98%	469	421	439	388	290	453	362
90 HTS	1 291	1 063	228	121%	408	319	89	128%	2	116%	17	0	0	8	29	12	23

Vývoj počtu ambulantních vyšetření za vybrané období kumulativně od začátku roku



Vývoj denního počtu vyšetření za vybrané období



Legenda

Denní report počtu ambulantních vyšetření obsahuje všechny ambulantně ošetřená rodná čísla v daný den na konkrétním středisku.

Od počátku roku	Kumulativní počet ambulantně vyšetřených pacientů od 1/1/2022 do 11/04/2022 srovnáván s počtem ambulantně vyšetřených pacientů od 1/1/2019 do 11/04/2019. Vyčíslen rozdíl obou srovnávaných období absolutně a v procentech, zelenou hodnotou jsou zvýrazněné vyšší počty ambulantně vyšetřených pacientů v aktuálním období, červenou počty nižší.
2022 2019 2022/2019	

Období od 12.03.2022	Kumulativní počet ambulantně vyšetřených pacientů od 12/03/2022 do 11/04/2022 srovnáván s počtem ambulantně vyšetřených pacientů od 12/03/2019 do 11/04/2019. Vyčíslen rozdíl obou srovnávaných období absolutně a v procentech, zelenou hodnotou jsou zvýrazněné vyšší počty ambulantně vyšetřených pacientů v aktuálním období, červeně počty nižší. Pokud jsou počty v aktuálním období pod 80% referenčního období, jsou zvýrazněné červenou elipsou.
2022 2019 2022/2019	

Posledních 7 dní od 05.04.2022 do 11.04.2022	Počty ambulantně vyšetřených pacientů za posledních 7 kalendářních dnů po jednotlivých dnech, tzn. za období od 05/04/2022 do 11/04/2022. Ukazatel Pr7d22/28d19 - průměrný počet ambulantně vyšetřených pacientů za posledních 7 dní (tj. od 05/04/2022 do 11/04/2022) je srovnán s 28-denním průměrem (4-týdenním průměrem) referenčního roku, tj. s průměrem za období od 15/03/2019 do 11/04/2019. Pokud je průměrný počet ambulantně vyšetřených pacientů za posledních 7 dní pod 80% 28-denního průměru za referenční období, je zvýrazněný červenou elipsou. Soboty a neděle v záhlaví jsou podbarvené světle červeně, státní svátky tmavě červeně.
Pr7d22/28d19 Po 11 Ne 10 So 9 Pá 8 Čt 7 St 6 Út 5	

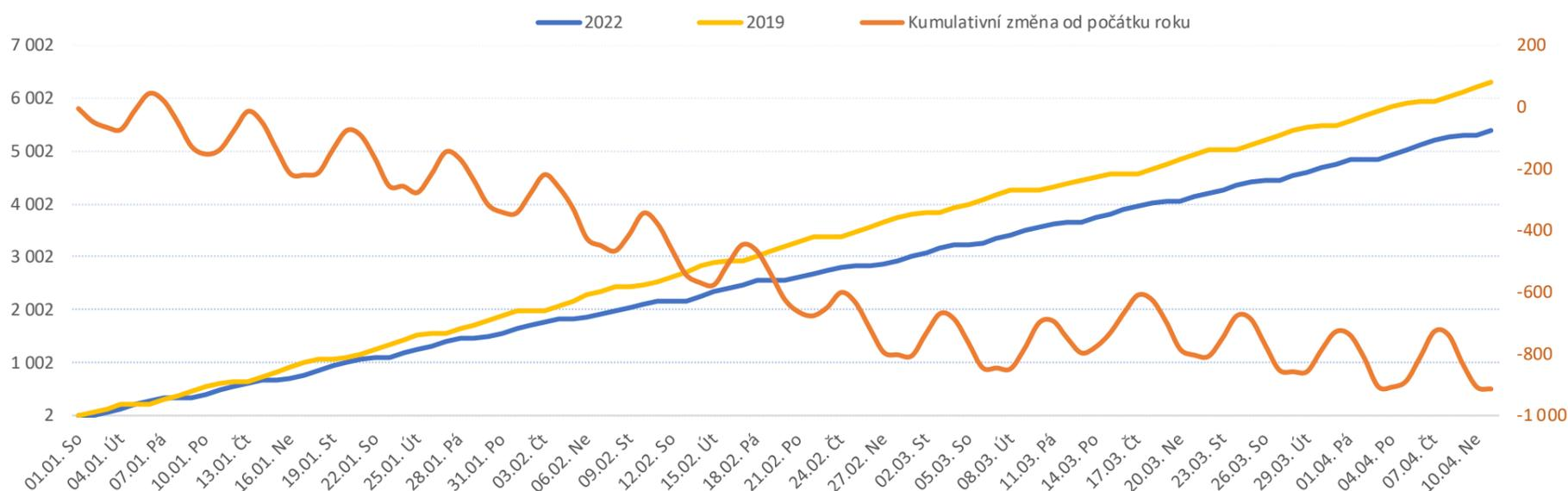
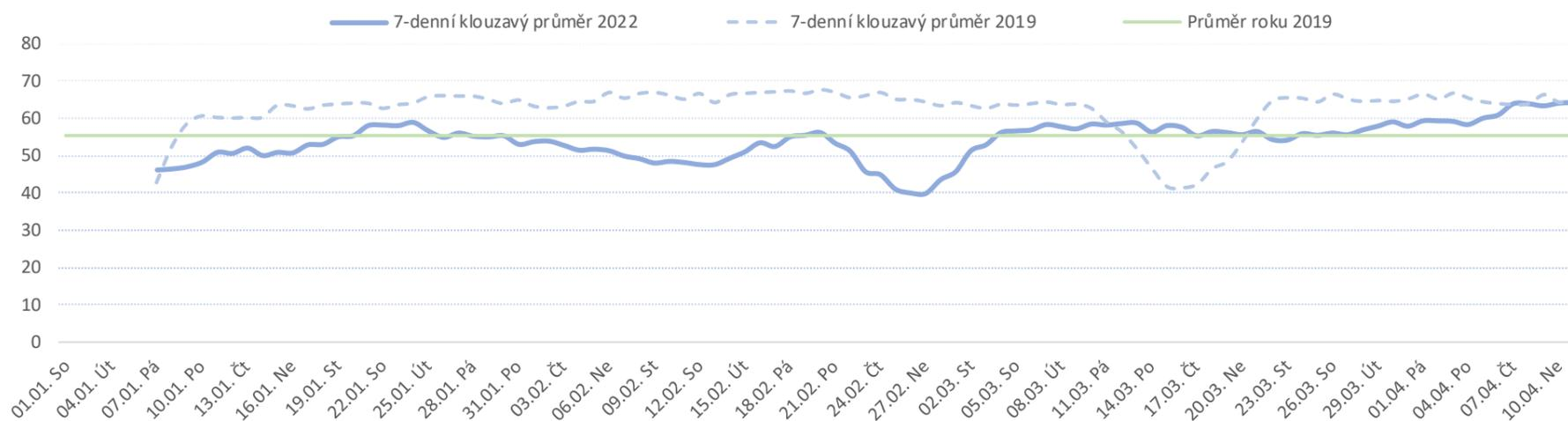
Graf 1
 Vývoj kumulativního počtu ambulantně vyšetřených pacientů od počátku roku 2022 zobrazený za sledovaný interval od 12/03/2022 do 11/04/2022 (modrá čára). Vývoj kumulativního počtu ambulantně vyšetřených pacientů od počátku roku 2019 zobrazený za sledovaný interval od 12/03/2019 do 11/04/2019 (žlutá čára). Oranžová čára zobrazuje kumulativní rozdíl v počtech ambulantně vyšetřených pacientů od počátku roku do 11/04 daného roku.

Graf 2
 Vývoj denního počtu ambulantně vyšetřených pacientů za sledovaný interval od 12/03/2022 do 11/04/2022 (modrá plná čára). Vývoj denního počtu ambulantně vyšetřených pacientů za sledovaný interval od 12/03/2019 do 11/04/2019 (modrá přerušovaná čára). Zelená čára vyznačuje průměrný denní počet ambulantně vyšetřených pacientů za celý rok 2019.

Legenda k ukazatelům je přiložena na konci reportu

Od počátku roku				Období od 12.03.2022				Posledních 7 dní od 05.04.2022 do 11.04.2022							
2022	2019	2022/2019		2022	2019	2022/2019		Pr7d22/28d19	Po 11	Ne 10	So 9	Pá 8	Čt 7	St 6	Út 5

FNOL CELKEM	5 375	6 296	-131	85%	1 747	1 968	-221	89%	-4	94%	83	10	9	77	91	87	92
01 I. interní klinika - kardiologická	94	0	94	0%	12	0	12	0%	1	0%	0	0	0	0	2	0	2
04 I. chirurgická klinika	839	1 021	-182	82%	276	317	-41	87%	1	106%	11	3	4	17	18	13	14
05 II. chirurgická klinika - cévně-transplantační	333	387	-54	86%	103	141	-38	73%	-1	88%	8	0	0	2	6	7	7
06 Neurochirurgická klinika	496	503	-7	99%	167	159	8	105%	0	95%	6	1	1	9	7	6	7
07 Klinika anesteziologie, resuscitace a intenzivní medicíny	0	0	0	0%	0	0	0	0%	0	0%	0	0	0	0	0	0	0
08 Porodnicko-gynekologická klinika	721	770	-49	94%	232	224	8	104%	1	118%	14	2	1	13	14	11	9
10 Dětská klinika	88	127	-39	69%	26	43	-17	60%	-1	65%	0	0	0	0	0	7	0
11 Ortopedická klinika	725	943	-218	77%	247	299	-52	83%	-1	94%	14	0	0	7	15	16	16
12 Urologická klinika	465	595	-130	78%	141	177	-36	80%	-1	86%	7	0	0	7	7	4	11
13 Otolaryngologická klinika	418	474	-56	88%	141	142	-1	99%	-1	78%	6	0	0	5	5	4	7
14 Oční klinika	77	86	-9	90%	26	29	-3	90%	0	55%	3	0	0	1	0	0	0
21 Onkologická klinika	13	0	13	0%	3	0	3	0%	0	0%	0	0	0	0	1	0	1
25 Klinika ústní, čelistní a obličejové chirurgie	122	166	-44	73%	46	58	-12	79%	0	100%	4	0	0	3	2	3	2
29 Oddělení plastické a estetické chirurgie	155	237	-82	65%	72	69	3	104%	0	84%	1	0	0	3	3	3	4
31 Traumatologická klinika	589	617	-28	95%	182	199	-17	91%	-1	92%	6	3	3	7	7	11	8
34 Radiologická klinika	17	17	0	100%	4	5	-1	80%	0	0%	0	0	0	0	0	0	0
47 Centrální operační sály	25	121	-96	21%	10	33	-23	30%	-1	27%	0	1	0	0	1	0	0
50 Kardiochirurgická klinika	198	232	-34	85%	59	73	-14	81%	0	85%	3	0	0	3	3	2	4

Vývoj počtu operací evidovaných v MEDIX za vybrané období kumulativně

Vývoj denního počtu operací evidovaných v MEDIX za vybrané období


Legenda

Denní report počtu operací obsahuje všechny uvedeným oddělením prováděné operace v daný den na sálech, které jsou evidované v MEDIX. Nejsou zde evidované operační sály 1. IK, 2.IK, plicní a RTG.

<table border="1"><tr><td>Od počátku roku</td></tr><tr><td>2022 2019 2022/2019</td></tr></table>	Od počátku roku	2022 2019 2022/2019	Kumulativní počet operací od 1/1/2022 do 11/04/2022 srovnáván s počtem operací od 1/1/2019 do 11/04/2019. Vyčíslen rozdíl obou srovnávaných období absolutně a v procentech, zelenou hodnotou jsou zvýrazněné vyšší počty operací v aktuálním období, červenou počty nižší.
Od počátku roku			
2022 2019 2022/2019			
<table border="1"><tr><td>Období od 12.03.2022</td></tr><tr><td>2022 2019 2022/2019</td></tr></table>	Období od 12.03.2022	2022 2019 2022/2019	Kumulativní počet operací od 12/03/2022 do 11/04/2022 srovnáván s počtem operací od 12/03/2019 do 11/04/2019. Vyčíslen rozdíl obou srovnávaných období absolutně a v procentech, zelenou hodnotou jsou zvýrazněné vyšší počty operací v aktuálním období, červeně počty nižší. Pokud jsou počty v aktuálním období pod 80% referenčního období, jsou zvýrazněné červenou elipsou.
Období od 12.03.2022			
2022 2019 2022/2019			
<table border="1"><tr><td>Posledních 7 dní od 05.04.2022 do 11.04.2022</td></tr><tr><td>Pr7d22/28d19 Po 11 Ne 10 So 9 Pá 8 Čt 7 St 6 Út 5</td></tr></table>	Posledních 7 dní od 05.04.2022 do 11.04.2022	Pr7d22/28d19 Po 11 Ne 10 So 9 Pá 8 Čt 7 St 6 Út 5	Počty operací za posledních 7 kalendářních dnů po jednotlivých dnech, tzn. za období od 05/04/2022 do 11/04/2022. Ukazatel Pr7d22/28d19 - průměrný počet operací za posledních 7 dní (tj. od 05/04/2022 do 11/04/2022) je srovnán s 28-denním průměrem (4-týdenním průměrem) referenčního roku, tj. s průměrem za období od 15/03/2019 do 11/04/2019. Pokud je průměrný počet operací za posledních 7 dní pod 80% 28-denního průměru za referenční období, je zvýrazněný červenou elipsou. Soboty a neděle v záhlaví jsou podbarvené světle červeně, státní svátky tmavě červeně.
Posledních 7 dní od 05.04.2022 do 11.04.2022			
Pr7d22/28d19 Po 11 Ne 10 So 9 Pá 8 Čt 7 St 6 Út 5			

Graf 1

Vývoj kumulativního počtu operací od počátku roku 2022 zobrazený za sledovaný interval od 12/03/2022 do 11/04/2022 (modrá čára). Vývoj kumulativního počtu operací od počátku roku 2019 zobrazený za sledovaný interval od 12/03/2019 do 11/04/2019 (žlutá čára). Oranžová čára zobrazuje kumulativní rozdíl v počtech operací od počátku roku do 11/04 daného roku.

Graf 2

Vývoj denního počtu operací za sledovaný interval od 12/03/2022 do 11/04/2022 (modrá plná čára). Vývoj denního počtu operací za sledovaný interval od 12/03/2019 do 11/04/2019 (modrá přerušovaná čára). Zelená čára vyznačuje průměrný denní počet operací za celý rok 2019.