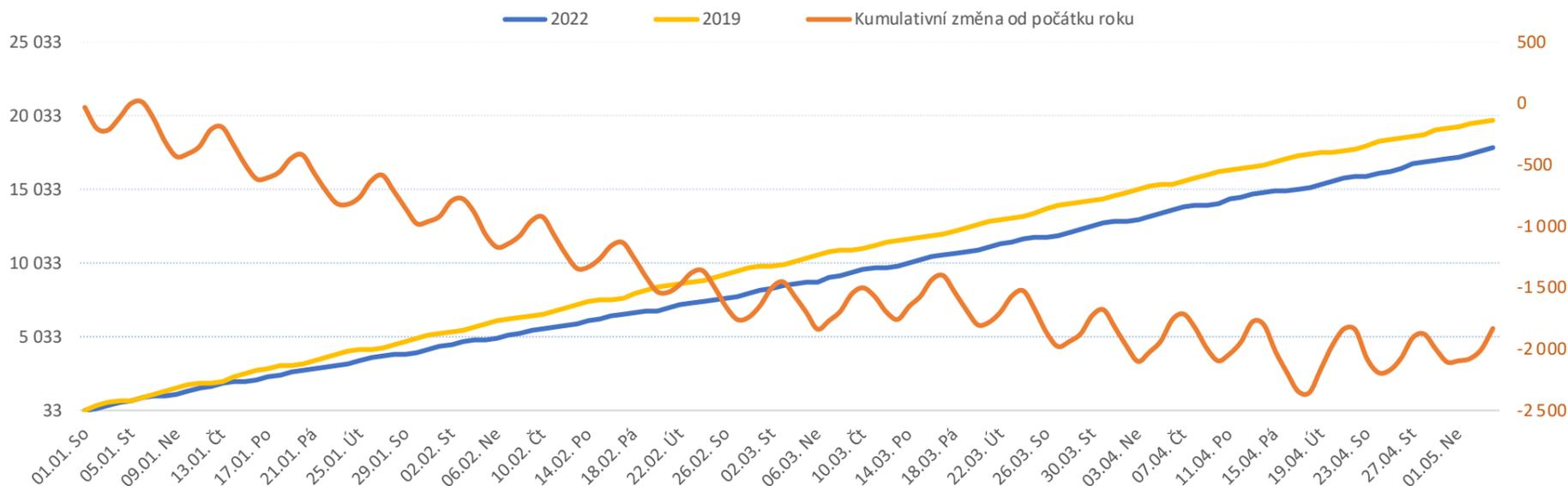


Legenda k ukazatelům je přiložena na konci reportu

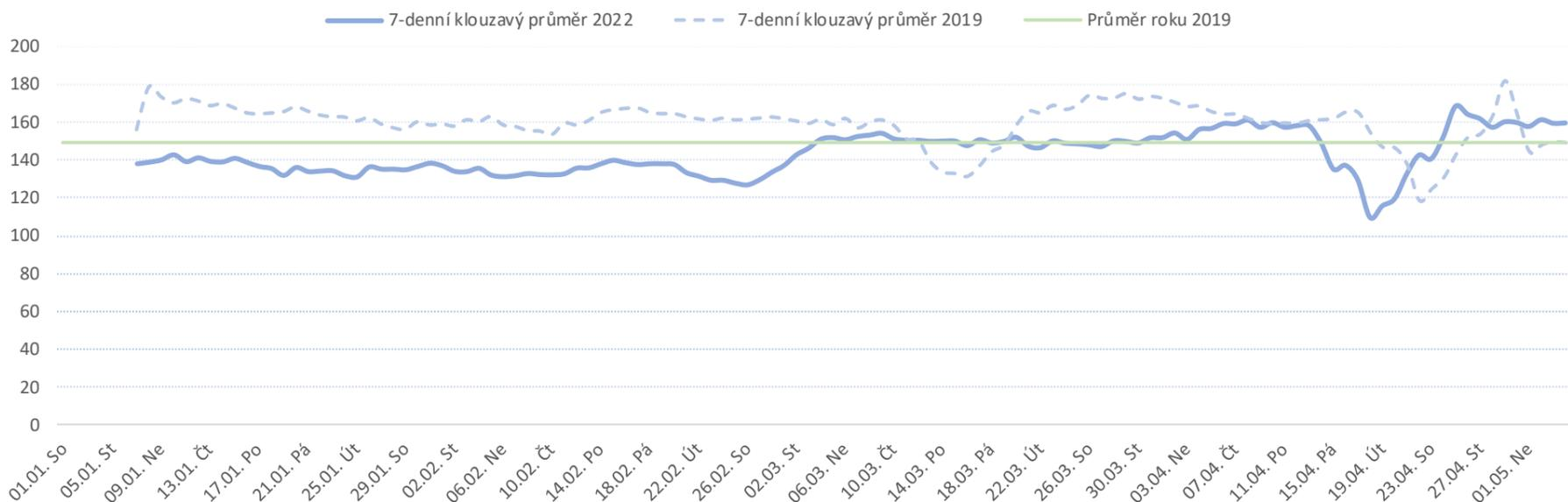
Od počátku roku				Období od 08.04.2022				Posledních 7 dní od 02.05.2022 do 08.05.2022							
2022	2019	2022/2019		2022	2019	2022/2019		Pr7d22/28d19	Ne 8	So 7	Pá 6	Čt 5	St 4	Út 3	Po 2

FNOL CELKEM - příjmy bez překladů (kliniky níže vč. překladů)	18 299	20 283	-1 984	90%	4 484	4 754	-270	94%	15	110%	112	40	119	194	225	200	239
Chirurgické obory	9 627	11 051	-1 424	87%	2 479	2 563	-84	97%	11	114%	80	15	47	123	125	104	132
04 I. chirurgická klinika	1 276	1 536	-260	83%	344	348	-4	99%	3	129%	11	4	9	19	18	13	23
05 II. chirurgická klinika - cévně-transplantační	610	707	-97	86%	162	173	-11	94%	1	114%	8	1	4	8	10	5	6
06 Neurochirurgická klinika	665	623	42	107%	169	152	17	111%	2	134%	6	1	7	7	7	8	7
08 Porodnicko-gynekologická klinika	1 577	1 537	40	103%	388	355	33	109%	4	138%	11	4	8	22	20	16	23
10 Dětská klinika	2 492	2 912	-420	86%	672	664	8	101%	1	106%	21	4	16	27	31	25	31
11 Ortopedická klinika	859	1 104	-245	78%	239	235	4	102%	2	127%	14	0	2	13	14	8	13
12 Urologická klinika	644	771	-127	84%	151	181	-30	83%	-2	72%	4	0	2	2	7	3	10
13 Otolaryngologická klinika	462	546	-84	85%	110	122	-12	90%	1	131%	2	0	2	6	11	6	6
14 Oční klinika	396	380	16	104%	91	95	-4	96%	1	127%	2	1	1	6	3	7	7
25 Klinika ústní, čelistní a obličejové chirurgie	309	408	-99	76%	77	107	-30	72%	-1	82%	3	0	0	4	3	5	3
31 Traumatologická klinika	689	876	-187	79%	150	220	-70	68%	-1	81%	3	1	3	9	7	8	8
50 Kardiochirurgická klinika	277	295	-18	94%	67	60	7	112%	1	133%	0	1	3	7	1	3	2
Interní a komplementární obory	8 672	9 232	-560	94%	2 005	2 191	-186	92%	4	106%	32	25	72	71	100	96	107
01 I. interní klinika - kardiologická	2 154	1 996	158	108%	452	451	1	100%	1	104%	4	1	16	18	23	21	19
02 II. interní klinika gastroenterologie a geriatry	1 130	976	154	116%	279	221	58	126%	3	140%	8	1	18	8	8	17	10
03 III. interní klinika - nefrologická, revmatologická a endokrinní	1 040	1 056	-16	98%	236	245	-9	96%	1	114%	2	9	8	10	9	8	16
07 Klinika anesteziologie, resuscitace a intenzivní medicíny	602	178	424	338%	139	37	102	376%	4	452%	1	3	7	7	8	2	7
09 Novorozenecké oddělení	933	903	30	103%	217	235	-18	92%	1	109%	3	6	7	11	9	8	11
16 Klinika plicních nemocí a tuberkulózy	1 132	1 278	-146	89%	268	279	-11	96%	2	118%	4	2	8	9	15	17	15
17 Neurologická klinika	711	976	-265	73%	172	272	-100	63%	-2	81%	6	1	5	9	10	8	8
18 Klinika psychiatrie	403	482	-79	84%	103	124	-21	83%	-2	60%	1	1	3	4	4	1	3
20 Klinika chorob kožních a pohlavních	231	269	-38	86%	56	58	-2	97%	1	130%	1	0	2	1	2	4	5
21 Onkologická klinika	724	771	-47	94%	151	199	-48	76%	-1	89%	2	3	5	5	7	6	10
22 Klinika nukleární medicíny	135	142	-7	95%	33	32	1	103%	0	138%	0	0	0	0	5	0	4
26 Oddělení rehabilitace	272	332	-60	82%	61	83	-22	73%	0	90%	0	0	1	0	4	5	5
30 Oddělení geriatry	265	252	13	105%	57	65	-8	88%	0	83%	0	0	3	2	1	6	0
32 Hemato-onkologická klinika	323	408	-85	79%	86	91	-5	95%	1	133%	0	1	2	2	7	6	6
59 Oddělení intenzivní péče chirurgických oborů	0	448	-448	0%	0	105	-105	0%	-3	0%	0	0	0	0	0	0	0

Vývoj počtu pacientů přijatých k hospitalizaci - kumulativně od počátku roku



Vývoj počtu pacientů přijatých k hospitalizaci po dnech



Legenda

Denní report počtu pacientů přijatých k hospitalizaci čerpá z chorobopisů MEDEA. Na úrovni kliniky obsahuje veškeré začátky hospitalizací, včetně hospitalizací přeložených z jiných klinik. Na úrovni kliniky neobsahuje příjmy z jiných středisek v rámci dané kliniky. Na úrovni FNOL celkem obsahuje pouze externí příjmy, vyloučeny jsou veškeré překlady v rámci FNOL.

Od počátku roku
2022 2019 2022/2021

Kumulativní počet pacientů přijatých k hospitalizaci od 1/1/2022 do 08/05/2022 srovnáván s počtem pacientů přijatých k hospitalizaci od 1/1/2019 do 08/05/2019. Vyčíslen rozdíl obou srovnávaných období absolutně a v procentech, zelenou hodnotou jsou zvýrazněné vyšší počty přijatých pacientů k hospitalizaci v aktuálním období, červenou počty nižší.

Období od 08.04.2022
2022 2019 2022/2021

Kumulativní počet pacientů přijatých k hospitalizaci od 08/04/2022 do 08/05/2022 srovnáván s počtem pacientů přijatých k hospitalizaci od 08/04/2019 do 08/05/2019. Vyčíslen rozdíl obou srovnávaných období absolutně a v procentech, zelenou hodnotou jsou zvýrazněné vyšší počty přijatých pacientů k hospitalizaci v aktuálním období, červeně počty nižší. Pokud jsou počty v aktuálním období pod 80% minulého období, jsou zvýrazněné červenou elipsou.

Posledních 7 dní od 02.05.2022 do 08.05.2022
Pr7d22/28d19 Ne 8 So 7 Pá 6 Čt 5 St 4 Út 3 Po 2

Počty pacientů přijatých k hospitalizaci za posledních 7 kalendářních dnů po jednotlivých dnech, tzn. za období od 02/05/2022 do 08/05/2022. Ukazatel Pr7d22/28d19 - průměrný počet pacientů přijatých k hospitalizaci za posledních 7 dní (tj. od 02/05/2022 do 08/05/2022) je srovnán s 28-denním průměrem (4-týdenním průměrem) referenčního roku, tj. s průměrem za období od 11/04/2019 do 08/05/2019. Pokud je průměrný počet pacientů přijatých k hospitalizaci za posledních 7 dní pod 80% 28-denního průměru za minulé období, je zvýrazněný červenou elipsou. Soboty a neděle v záhlaví jsou podbarvené světle červeně, státní svátky tmavě červeně.

Graf 1

Vývoj kumulativního počtu pacientů přijatých k hospitalizaci od počátku roku 2022 zobrazený za sledovaný interval od 08/04/2022 do 08/05/2022 (modrá čára). Vývoj kumulativního počtu pacientů přijatých k hospitalizaci od počátku roku 2019 zobrazený za sledovaný interval od 08/04/2019 do 08/05/2019 (žlutá čára). Oranžová čára zobrazuje kumulativní rozdíl v počtech pacientů přijatých k hospitalizaci od počátku roku do 08/05 daného roku.

Graf 2

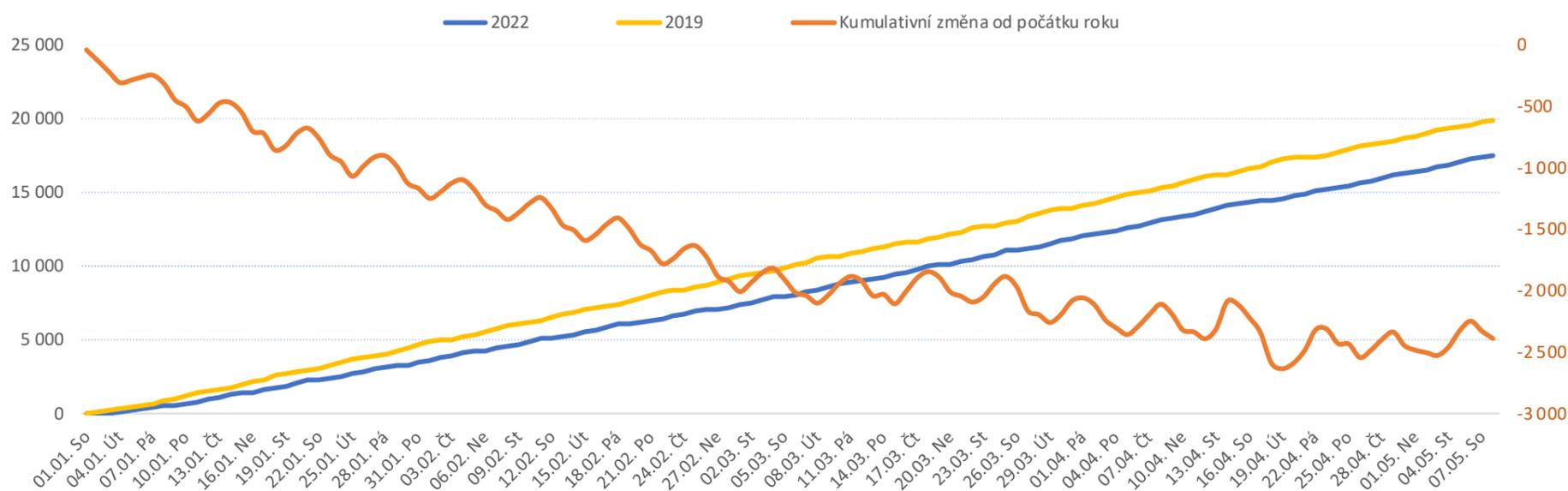
Vývoj denního počtu pacientů přijatých k hospitalizaci za sledovaný interval od 08/04/2022 do 08/05/2022 (modrá plná čára). Vývoj denního počtu pacientů přijatých k hospitalizaci za sledovaný interval od 08/04/2019 do 08/05/2019 (modrá přerušovaná čára). Zelená čára vyznačuje průměrný denní počet pacientů přijatých k hospitalizaci za celý rok 2019.

Legenda k ukazatelům je přiložena na konci reportu

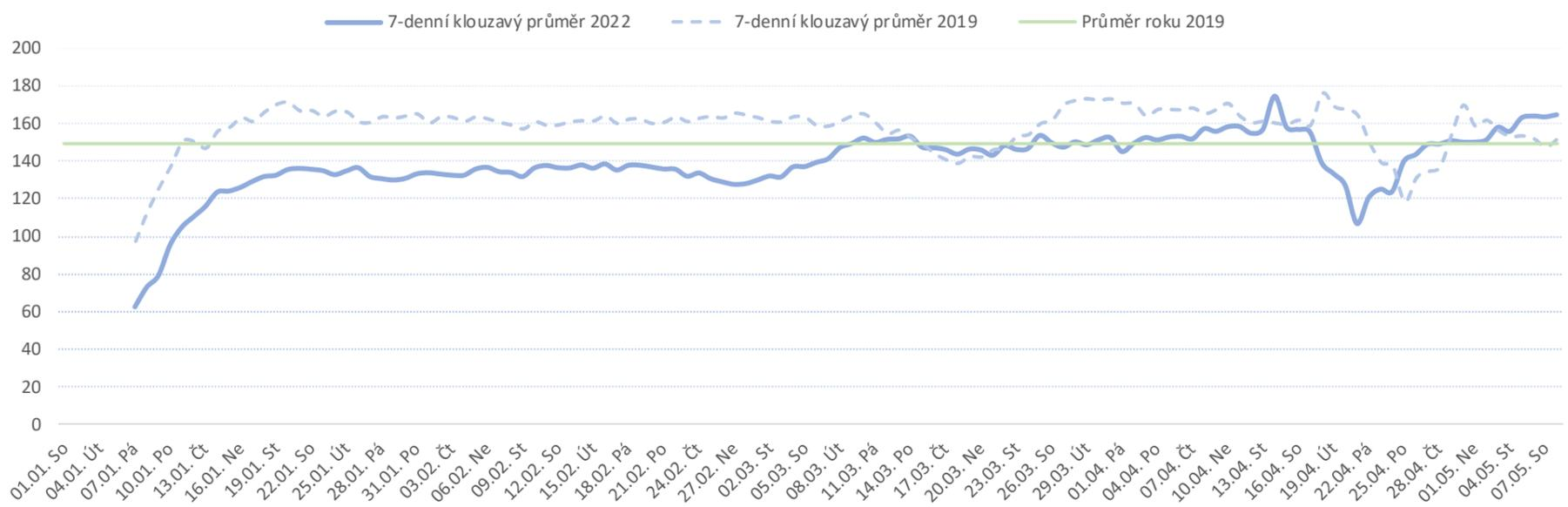
Od počátku roku				Období od 08.04.2022				Posledních 7 dní od 02.05.2022 do 08.05.2022							
2022	2019	2022/2019		2022	2019	2022/2019		Pr7d22/28d19	Ne 8	So 7	Pá 6	Čt 5	St 4	Út 3	Po 2

FNOL CELKEM - bez překladů (kliniky níže vč. překladů)																	
	17 820	19 883	-2 063	90%	4 580	4 776	-196	96%	14	109%	78	111	231	204	176	189	165
Chirurgické obory																	
	9 270	10 729	-1 459	86%	2 518	2 549	-31	99%	8	110%	56	76	116	109	98	89	77
04 I. chirurgická klinika	1 229	1 500	-271	82%	353	368	-15	96%	2	116%	11	9	12	15	25	8	14
05 II. chirurgická klinika - cévně-transplantační	589	691	-102	85%	163	173	-10	94%	0	99%	6	7	6	12	5	1	1
06 Neurochirurgická klinika	649	620	29	105%	165	158	7	104%	1	128%	4	3	9	6	3	8	10
08 Porodnicko-gynekologická klinika	1 558	1 524	34	102%	406	355	51	114%	3	123%	12	15	19	17	9	10	16
10 Dětská klinika	2 456	2 865	-409	86%	686	666	20	103%	4	117%	11	18	36	29	24	40	17
11 Ortopedická klinika	823	1 070	-247	77%	244	235	9	104%	1	117%	5	11	11	9	12	5	8
12 Urologická klinika	638	754	-116	85%	161	183	-22	88%	-1	81%	3	3	5	6	10	3	3
13 Otolaryngologická klinika	451	533	-82	85%	117	119	-2	98%	0	107%	0	4	4	10	5	1	5
14 Oční klinika	387	372	15	104%	91	95	-4	96%	1	122%	0	0	8	4	8	4	2
25 Klinika ústní, čelistní a obličejové chirurgie	305	396	-91	77%	82	99	-17	83%	-1	63%	1	2	3	5	1	2	0
31 Traumatologická klinika	674	859	-185	78%	151	208	-57	73%	-1	84%	3	5	7	7	5	7	5
50 Kardiochirurgická klinika	257	283	-26	91%	70	69	1	101%	1	148%	0	1	7	1	1	6	4
Interní a komplementární obory																	
	8 550	9 154	-604	93%	2 062	2 227	-165	93%	6	108%	22	35	115	95	78	100	88
01 I. interní klinika - kardiologická	2 152	1 985	167	108%	478	460	18	104%	3	119%	1	13	25	22	18	22	19
02 II. interní klinika gastroenterologie a geriatric	1 102	970	132	114%	274	217	57	126%	3	148%	3	5	13	14	10	15	12
03 III. interní klinika - nefrologická, revmatologická a endokrinní	1 005	1 042	-37	96%	228	249	-21	92%	0	97%	2	0	15	8	6	12	10
07 Klinika anesteziologie, resuscitace a intenzivní medicíny	586	170	416	345%	127	36	91	353%	4	453%	6	3	6	8	5	1	5
09 Novorozenecké oddělení	933	892	41	105%	232	224	8	104%	2	124%	10	8	7	12	6	11	10
16 Klinika plicních nemocí a tuberkulózy	1 117	1 271	-154	88%	272	282	-10	96%	2	123%	0	1	14	14	14	16	16
17 Neurologická klinika	691	962	-271	72%	173	272	-99	64%	-1	86%	3	3	10	7	11	12	5
18 Klinika psychiatrie	373	454	-81	82%	96	130	-34	74%	-1	79%	0	0	3	4	4	5	7
20 Klinika chorob kožních a pohlavních	215	267	-52	81%	52	59	-7	88%	0	88%	1	0	2	2	1	3	2
21 Onkologická klinika	699	737	-38	95%	146	192	-46	76%	-2	66%	1	4	11	6	3	2	2
22 Klinika nukleární medicíny	129	137	-8	94%	35	32	3	109%	0	119%	0	0	1	0	2	2	3
26 Oddělení rehabilitace	241	294	-53	82%	64	74	-10	86%	-1	52%	0	0	7	1	0	1	0
30 Oddělení geriatric	234	240	-6	98%	58	67	-9	87%	1	124%	0	0	6	3	1	5	3
32 Hemato-onkologická klinika	309	394	-85	78%	89	95	-6	94%	1	120%	0	1	7	4	6	3	4
59 Oddělení intenzivní péče chirurgických oborů	0	439	-439	0%	0	101	-101	0%	-3	0%	0	0	0	0	0	0	0

Vývoj počtu pacientů propuštěných z hospitalizace - kumulativně od počátku roku



Vývoj počtu pacientů propuštěných z hospitalizace po dnech



Legenda

Denní report ukončených hospitalizací čerpá z chorobopisů MEDEA. Na úrovni kliniky obsahuje veškeré konce hospitalizací, včetně hospitalizací přeložených na jiné kliniky. Na úrovni kliniky neobsahuje propuštění z jiných středisek v rámci dané kliniky. Na úrovni FNOL celkem obsahuje pouze externí propuštění, vyloučeny jsou veškeré překlady v rámci FNOL.

Od počátku roku
2022 2019 2022/2019

Kumulativní počet ukončených hospitalizací od 1/1/2022 do 08/05/2022 srovnáván s ukončenými hospitalizacemi od 1/1/2019 do 08/05/2019. Vyčíslen rozdíl obou srovnávaných období absolutně a v procentech, zelenou hodnotou jsou zvýrazněné vyšší počty ukončených hospitalizací v aktuálním období, červenou počty nižší.

Období od 08.04.2022
2022 2019 2022/2019

Kumulativní počet ukončených hospitalizací od 08/04/2022 do 08/05/2022 srovnáván s ukončenými hospitalizacemi od 08/04/2019 do 08/05/2019. Vyčíslen rozdíl obou srovnávaných období absolutně a v procentech, zelenou hodnotou jsou zvýrazněné vyšší počty ukončených hospitalizací v aktuálním období, červeně počty nižší. Pokud jsou počty v aktuálním období pod 80% referenčního období, jsou zvýrazněné červenou elipsou.

Posledních 7 dní od 02.05.2022 do 08.05.2022
Pr7d22/28d19 Ne 8 So 7 Pá 6 Čt 5 St 4 Út 3 Po 2

Počty ukončených hospitalizací za posledních 7 kalendářních dnů po jednotlivých dnech, tzn. za období od 02/05/2022 do 08/05/2022. Ukazatel Pr7d22/28d19 - průměrný počet ukončených hospitalizací za posledních 7 dní (tj. od 02/05/2022 do 08/05/2022) je srovnán s 28-denním průměrem (4-týdenním průměrem) referenčního roku, tj. s průměrem za období od 11/04/2019 do 08/05/2019. Pokud je průměrný počet ukončených hospitalizací za posledních 7 dní pod 80% 28-denního průměru za referenční období, je zvýrazněný červenou elipsou. Soboty a neděle v záhlaví jsou podbarvené světle červeně, státní svátky tmavě červeně.

Graf 1

Vývoj kumulativního počtu ukončených hospitalizací od počátku roku 2022 zobrazený za sledovaný interval od 08/04/2022 do 08/05/2022 (modrá čára). Vývoj kumulativního počtu ukončených hospitalizací od počátku roku 2019 zobrazený za sledovaný interval od 08/04/2019 do 08/05/2019 (žlutá čára). Oranžová čára zobrazuje kumulativní rozdíl v počtech ukončených hospitalizací od počátku roku do 08/05 daného roku.

Graf 2

Vývoj denního počtu ukončených hospitalizací za sledovaný interval od 08/04/2022 do 08/05/2022 (modrá plná čára). Vývoj denního počtu ukončených hospitalizací za sledovaný interval od 08/04/2019 do 08/05/2019 (modrá přerušovaná čára). Zelená čára vyznačuje průměrný denní počet ukončených hospitalizací za celý rok 2019.

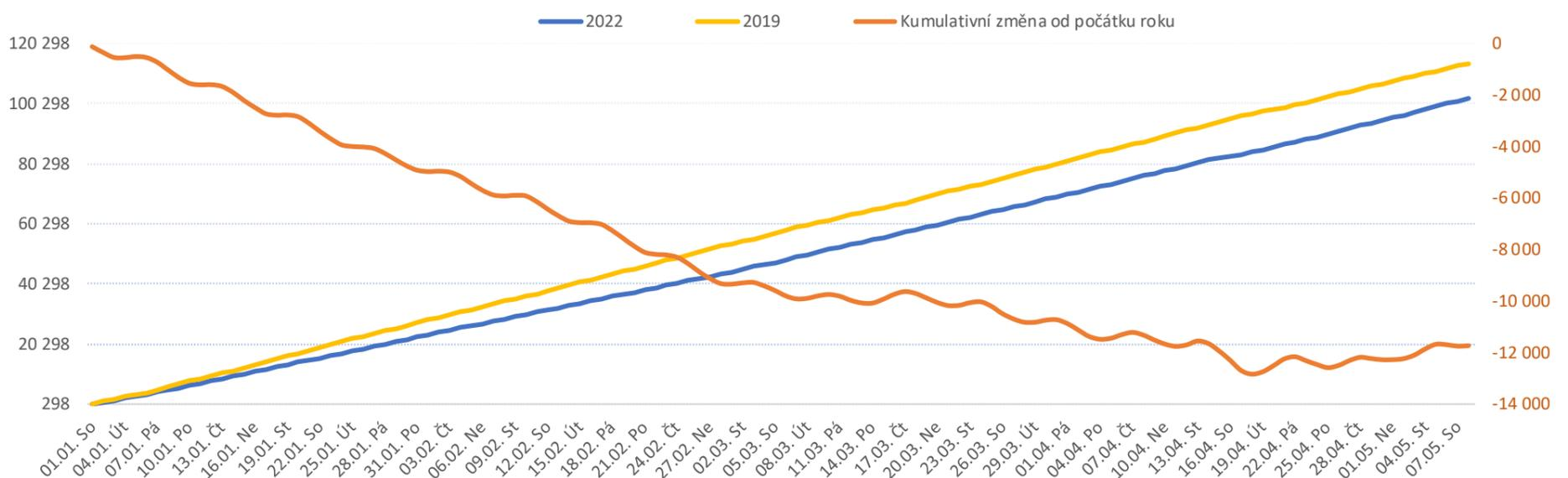
Vývoj počtu dnů hospitalizace a hospitalizovaných pacientů k datu 08/05/2022

Legenda k ukazatelům je přiložena na konci reportu

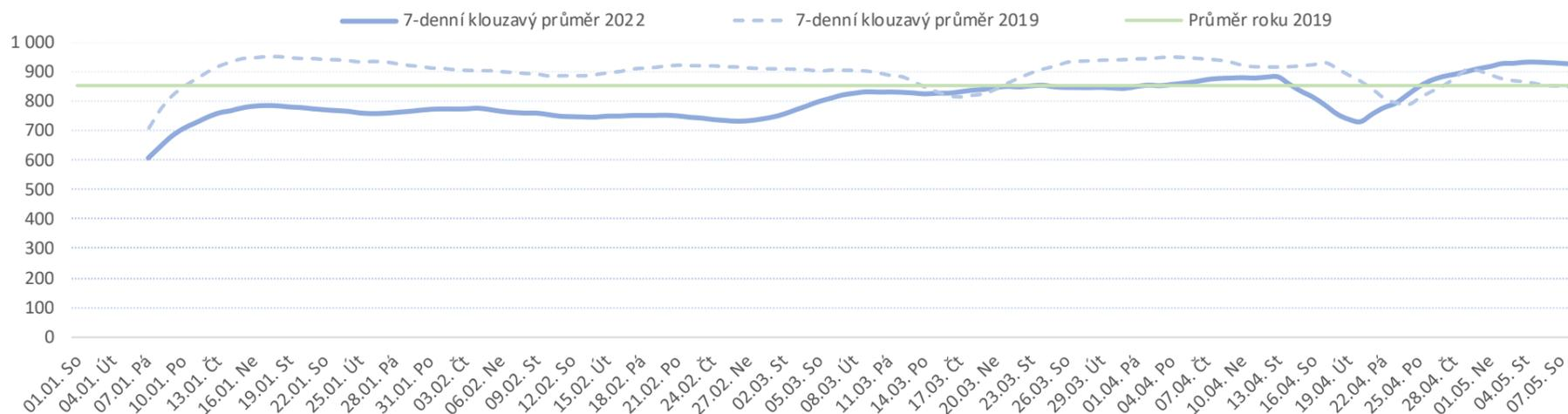
Dny hosp. od počátku roku				Dny hosp. od 08.04.2022				Počet hospitalizovaných pacientů od 02.05.2022 do 08.05.2022							
2022	2019	2022/2019		2022	2019	2022/2019		Pr7d22/28d19	Ne 8	So 7	Pá 6	Čt 5	St 4	Út 3	Po 2

FNOL CELKEM	101 954	113 711	-11 757	90%	26 493	27 014	-521	98%	60	107%	847	813	884	996	1 006	957	946
Chirurgické obory	43 118	48 181	-5 063	89%	11 449	11 004	445	104%	46	113%	349	320	381	451	442	418	406
04 I. chirurgická klinika	6 884	7 898	-1 014	87%	1 949	1 840	109	106%	12	121%	65	65	70	73	69	76	71
05 II. chirurgická klinika - cévně-transplantační	2 608	2 704	-96	96%	714	675	39	106%	3	114%	21	19	25	27	31	26	22
06 Neurochirurgická klinika	3 290	3 158	132	104%	818	745	73	110%	2	110%	27	25	27	29	28	24	24
08 Porodnicko-gynekologická klinika	5 696	5 606	90	102%	1 400	1 277	123	110%	12	131%	44	45	56	67	62	51	45
10 Dětská klinika	9 374	10 350	-976	91%	2 589	2 148	441	121%	15	122%	69	59	73	93	95	88	103
11 Ortopedická klinika	4 098	5 460	-1 362	75%	1 126	1 237	-111	91%	2	106%	39	30	41	50	46	44	41
12 Urologická klinika	2 514	3 175	-661	79%	601	736	-135	82%	-4	83%	14	13	16	19	23	26	26
13 Otolaryngologická klinika	1 501	2 167	-666	69%	371	478	-107	78%	-2	84%	11	9	13	15	19	13	8
14 Oční klinika	1 129	1 253	-124	90%	328	304	24	108%	2	118%	10	8	7	14	12	17	14
25 Klinika ústní, čelistní a obličejové chirurgie	895	1 125	-230	80%	243	295	-52	82%	-2	74%	6	4	6	9	10	8	5
31 Traumatologická klinika	2 401	2 644	-243	91%	573	696	-123	82%	0	101%	19	19	23	27	25	23	22
50 Kardiochirurgická klinika	2 728	2 641	87	103%	737	573	164	129%	6	134%	24	24	24	28	22	22	25
Interní a komplementární obory	58 836	65 530	-6 694	90%	15 044	16 010	-966	94%	14	103%	498	493	503	545	564	539	540
01 I. interní klinika - kardiologická	5 371	5 054	317	106%	1 236	1 166	70	106%	-2	96%	24	21	33	42	46	41	42
02 II. interní klinika gastroenterologie a geriatric	6 075	6 375	-300	95%	1 510	1 542	-32	98%	2	105%	54	49	53	48	54	56	54
03 III. interní klinika - nefrologická, revmatologická a endokrinologická	5 560	5 711	-151	97%	1 423	1 340	83	106%	9	121%	56	56	47	54	52	49	53
07 Klinika anesteziologie, resuscitace a intenzivní medicíny	2 553	1 381	1 172	185%	667	307	360	217%	19	293%	25	30	30	29	30	27	26
09 Novorozenecké oddělení	4 285	4 629	-344	93%	1 125	1 285	-160	88%	-4	90%	30	37	39	39	40	37	40
16 Klinika plicních nemocí a tuberkulózy	5 985	6 484	-499	92%	1 559	1 399	160	111%	8	117%	51	47	46	52	57	56	55
17 Neurologická klinika	4 120	5 919	-1 799	70%	997	1 641	-644	61%	-16	70%	35	32	34	39	37	38	42
18 Klinika psychiatrie	5 783	6 658	-875	87%	1 485	1 553	-68	96%	4	109%	55	54	53	53	53	53	57
20 Klinika chorob kožních a pohlavních	1 595	1 636	-41	97%	466	356	110	131%	5	142%	16	16	16	16	17	16	15
21 Onkologická klinika	4 546	4 740	-194	96%	1 128	1 409	-281	80%	0	100%	43	42	43	49	50	46	42
22 Klinika nukleární medicíny	805	815	-10	99%	200	181	19	110%	0	104%	6	6	6	7	7	4	6
26 Oddělení rehabilitace	3 653	4 383	-730	83%	975	1 037	-62	94%	0	101%	31	31	31	37	38	34	30
30 Oddělení geriatric	5 044	6 104	-1 060	83%	1 429	1 436	-7	100%	-1	98%	43	43	43	46	47	47	46
32 Hemato-onkologická klinika	3 461	4 325	-864	80%	844	1 031	-187	82%	-1	98%	29	29	29	34	36	35	32
59 Oddělení intenzivní péče chirurgických oborů	0	1 316	-1 316	0%	0	327	-327	0%	-10	0%	0	0	0	0	0	0	0

Vývoj počtu dnů hospitalizací za vybrané období kumulativně od začátku roku



Vývoj počtu hospitalizovaných pacientů za vybrané období



Legenda

Denní report počtu hospitalizovaných pacientů čerpá z Medea. Za daný den jsou hospitalizováni všichni pacienti doposud přijatí k hospitalizaci, ale prozatím nepropuštěni. Pacienti propuštěni v daném dni již nejsou k tomuto dni reportováni jako hospitalizováni. Musí platit, že počet hospitalizovaných pacientů k předchozímu dni povýšený o přijetí k hospitalizaci v aktuálním dni a poníženy o ukončené hospitalizace v aktuálním dni dává počet hospitalizovaných pacientů v aktuálním dni. Report obsahuje veškeré hospitalizace, včetně doprovodů.

Dny hosp. od počátku roku
2022 2019 2022/2021

Kumulativní počet dnů hospitalizace od 1/1/2022 do 08/05/2022 srovnáván s počtem dnů hospitalizace od 1/1/2019 do 08/05/2019. Vyčíslen rozdíl obou srovnávaných období absolutně a v procentech, zelenou hodnotou jsou zvýrazněné vyšší počty dnů hospitalizace v aktuálním období, červenou počty nižší.

Dny hosp. od 08.04.2022
2022 2019 2022/2021

Kumulativní počet dnů hospitalizace od 08/04/2022 do 08/05/2022 srovnáván s počtem dnů hospitalizace od 08/04/2019 do 08/05/2019. Vyčíslen rozdíl obou srovnávaných období absolutně a v procentech, zelenou hodnotou jsou zvýrazněné vyšší počty dnů hospitalizace v aktuálním období, červeně počty nižší. Pokud jsou počty v aktuálním období pod 80% referenčního období, jsou zvýrazněné červenou elipsou.

Počet hospitalizovaných pacientů od 02.05.2022 do 08.05.2022
Pr7d22/28d19 Ne 8 So 7 Pá 6 Čt 5 St 4 Út 3 Po 2

Počty hospitalizovaných pacientů za posledních 7 kalendářních dnů po jednotlivých dnech, tzn. za období od 02/05/2022 do 08/05/2022. Ukazatel Pr7d22/28d19 - průměrný počet hospitalizovaných pacientů za posledních 7 dní (tj. od 02/05/2022 do 08/05/2022) je srovnán s 28-denním průměrem (4-týdenním průměrem) minulého roku, tj. s průměrem za období od 11/04/2019 do 08/05/2019. Pokud je průměrný počet hospitalizovaných pacientů za posledních 7 dní pod 80% 28-denního průměru za referenční období, je zvýrazněný červenou elipsou. Soboty a neděle v záhlaví jsou podbarvené světle červeně, státní svátky tmavě červeně.

Graf 1

Vývoj kumulativního počtu dnů hospitalizace od počátku roku 2022 zobrazený za sledovaný interval od 08/04/2022 do 08/05/2022 (modrá čára). Vývoj kumulativního počtu dnů hospitalizace od počátku roku 2019 zobrazený za sledovaný interval od 08/04/2019 do 08/05/2019 (žlutá čára). Oranžová čára zobrazuje kumulativní rozdíl v počtech dnů hospitalizace od počátku roku do 08/05 daného roku.

Graf 2

Vývoj denního počtu hospitalizovaných pacientů za sledovaný interval od 08/04/2022 do 08/05/2022 (modrá plná čára). Vývoj denního počtu hospitalizovaných pacientů za sledovaný interval od 08/04/2019 do 08/05/2019 (modrá přerušovaná čára). Zelená čára vyznačuje průměrný denní počet hospitalizovaných pacientů za celý rok 2019.

Počet hospitalizovaných pacientů a obloženost dle klinik a typu péče v aktuálním roce k datu 08/05/2022

Legenda k ukazatelům je přiložena na konci reportu	Aktuální počet lůžek	Obloženost										Hosp. pacienti od 02.05.2022 do 08.05.2022					
		Ne 8	2019FY	Ne/2021FY	So 7	Pá 6	Čt 5	St 4	Út 3	Po 2	Ne 8	So 7	Pá 6	Čt 5	St 4	Út 3	Po 2
FNOL CELKEM	1 193	71,0%	75,3%	94,3%	68%	74%	83%	84%	80%	79%	847	813	884	996	1 006	957	946
Standard	1 002	68,9%	74,1%	93,0%	65%	73%	83%	83%	79%	78%	690	655	729	835	834	788	778
JIP	152	74,3%	81,5%	91,2%	73%	71%	76%	83%	83%	83%	113	111	108	115	126	126	126
NIP/DIOP	14	142,9%	55,4%	258,0%	164%	164%	164%	157%	136%	129%	20	23	23	23	22	19	18
LDN	25	96,0%	96,6%	99,4%	96%	96%	92%	96%	96%	96%	24	24	24	23	24	24	24
01 I. interní klinika - kardiologická	52	46,2%	76,1%	60,6%	40%	63%	81%	88%	79%	81%	24	21	33	42	46	41	42
Standard	44	40,9%	75,5%	54,2%	36%	61%	80%	86%	77%	80%	18	16	27	35	38	34	35
JIP	8	75,0%	79,6%	94,3%	63%	75%	88%	100%	88%	88%	6	5	6	7	8	7	7
02 II. interní klinika gastroenterologie a geriatry	56	96,4%	87,9%	109,7%	88%	95%	86%	96%	100%	96%	54	49	53	48	54	56	54
Standard	49	98,0%	87,4%	112,1%	86%	94%	82%	92%	92%	86%	48	42	46	40	45	45	42
JIP	7	85,7%	91,4%	93,8%	100%	100%	114%	129%	157%	171%	6	7	7	8	9	11	12
03 III. interní klinika - nefrologická, revmatologická a endokrinní	56	100,0%	82,5%	121,2%	100%	84%	96%	93%	88%	95%	56	56	47	54	52	49	53
Standard	50	82,0%	81,7%	100,3%	84%	70%	88%	84%	74%	82%	41	42	35	44	42	37	41
JIP	6	250,0%	89,1%	280,5%	233%	200%	167%	167%	200%	200%	15	14	12	10	10	12	12
04 I. chirurgická klinika	86	75,6%	71,7%	105,4%	76%	81%	85%	80%	88%	83%	65	65	70	73	69	76	71
Standard	78	82,1%	69,5%	118,1%	82%	88%	92%	86%	95%	90%	64	64	69	72	67	74	70
JIP	8	12,5%	92,9%	13,5%	13%	13%	13%	25%	25%	13%	1	1	1	1	2	2	1
05 II. chirurgická klinika - cévně-transplantační	32	65,6%	68,5%	95,8%	59%	78%	84%	97%	81%	69%	21	19	25	27	31	26	22
Standard	28	60,7%	64,1%	94,7%	57%	82%	86%	93%	82%	68%	17	16	23	24	26	23	19
JIP	4	100,0%	98,3%	101,7%	75%	50%	75%	125%	75%	75%	4	3	2	3	5	3	3
06 Neurochirurgická klinika	34	79,4%	74,3%	106,9%	74%	79%	85%	82%	71%	71%	27	25	27	29	28	24	24
Standard	25	92,0%	73,7%	124,8%	88%	100%	96%	88%	76%	80%	23	22	25	24	22	19	20
JIP	9	44,4%	75,8%	58,6%	33%	22%	56%	67%	56%	44%	4	3	2	5	6	5	4
07 Klinika anesteziologie, resuscitace a intenzivní medicíny	24	104,2%	62,5%	166,7%	125%	125%	121%	125%	113%	108%	25	30	30	29	30	27	26
NIP/DIOP	0	0,0%		0,0%	0%	0%	0%	0%	0%	0%	10	13	13	14	14	11	10
JIP	10	50,0%	71,6%	69,8%	70%	70%	60%	80%	80%	80%	5	7	7	6	8	8	8
NIP/DIOP	14	71,4%	55,4%	129,0%	71%	71%	64%	57%	57%	57%	10	10	10	9	8	8	8
08 Porodnicko-gynekologická klinika	65	67,7%	66,0%	102,6%	69%	86%	103%	95%	78%	69%	44	45	56	67	62	51	45
Standard	62	66,1%	67,7%	97,7%	66%	82%	98%	90%	77%	68%	41	41	51	61	56	48	42
JIP	3	100,0%	29,9%	334,9%	133%	167%	200%	200%	100%	100%	3	4	5	6	6	3	3
09 Novorozenecké oddělení	50	60,0%	74,9%	80,1%	74%	78%	78%	80%	74%	80%	30	37	39	39	40	37	40
Standard	39	48,7%	69,9%	69,7%	67%	72%	74%	79%	69%	72%	19	26	28	29	31	27	28
JIP	11	100,0%	92,4%	108,2%	100%	100%	91%	82%	91%	109%	11	11	11	10	9	10	12
10 Dětská klinika	105	65,7%	75,0%	87,7%	56%	70%	89%	90%	84%	98%	69	59	73	93	95	88	103
Standard	87	63,2%	78,3%	80,8%	52%	68%	91%	91%	80%	99%	55	45	59	79	79	70	86
JIP	18	77,8%	60,1%	129,4%	78%	78%	78%	89%	100%	94%	14	14	14	14	16	18	17
11 Ortopedická klinika	56	69,6%	74,8%	93,1%	54%	73%	89%	82%	79%	73%	39	30	41	50	46	44	41
Standard	50	72,0%	73,1%	98,4%	56%	78%	96%	88%	84%	80%	36	28	39	48	44	42	40
JIP	6	50,0%	88,8%	56,3%	33%	33%	33%	33%	33%	17%	3	2	2	2	2	2	1
12 Urologická klinika	31	45,2%	83,5%	54,1%	42%	52%	61%	74%	84%	84%	14	13	16	19	23	26	26
Standard	31	45,2%	83,5%	54,1%	42%	52%	61%	74%	84%	84%	14	13	16	19	23	26	26
13 Otolaryngologická klinika	22	50,0%	70,1%	71,4%	41%	59%	68%	86%	59%	36%	11	9	13	15	19	13	8
Standard	22	50,0%	70,1%	71,4%	41%	59%	68%	86%	59%	36%	11	9	13	15	19	13	8
14 Oční klinika	16	62,5%	57,2%	109,3%	50%	44%	88%	75%	106%	88%	10	8	7	14	12	17	14
Standard	16	62,5%	57,2%	109,3%	50%	44%	88%	75%	106%	88%	10	8	7	14	12	17	14
16 Klinika plicních nemocí a tuberkulózy	62	82,3%	80,6%	102,0%	76%	74%	84%	92%	90%	89%	51	47	46	52	57	56	55
Standard	56	80,4%	80,3%	100,1%	73%	71%	82%	91%	91%	93%	45	41	40	46	51	51	52
JIP	6	100,0%	84,0%	119,0%	100%	100%	100%	100%	83%	50%	6	6	6	6	6	5	3
17 Neurologická klinika	73	47,9%	68,4%	70,1%	44%	47%	53%	51%	52%	58%	35	32	34	39	37	38	42
Standard	60	43,3%	68,0%	63,8%	42%	45%	53%	45%	45%	43%	26	25	27	32	27	27	26
JIP	13	69,2%	70,4%	98,4%	54%	54%	54%	77%	85%	123%	9	7	7	7	10	11	16
18 Klinika psychiatrie	64	85,9%	78,3%	109,7%	84%	83%	83%	83%	83%	89%	55	54	53	53	53	53	57
Standard	64	85,9%	78,3%	109,7%	84%	83%	83%	83%	83%	89%	55	54	53	53	53	53	57
20 Klinika chorob kožních a pohlavních	15	106,7%	80,0%	133,3%	107%	107%	107%	113%	107%	100%	16	16	16	16	17	16	15
Standard	15	106,7%	80,0%	133,3%	107%	107%	107%	113%	107%	100%	16	16	16	16	17	16	15
21 Onkologická klinika	54	79,6%	74,0%	107,5%	78%	80%	91%	93%	85%	78%	43	42	43	49	50	46	42
Standard	54	79,6%	74,0%	107,5%	78%	80%	91%	93%	85%	78%	43	42	43	49	50	46	42
22 Klinika nukleární medicíny	10	60,0%	64,3%	93,3%	60%	60%	70%	70%	40%	60%	6	6	6	7	7	4	6
Standard	10	60,0%	64,3%	93,3%	60%	60%	70%	70%	40%	60%	6	6	6	7	7	4	6
25 Klinika ústní, čelistní a obličejové chirurgie	13	46,2%	76,3%	60,5%	31%	46%	69%	77%	62%	38%	6	4	6	9	10	8	5
Standard	13	46,2%	76,3%	60,5%	31%	46%	69%	77%	62%	38%	6	4	6	9	10	8	5
26 Oddělení rehabilitace	42	73,8%	81,6%	90,5%	74%	74%	88%	90%	81%	71%	31	31	31	37	38	34	30
Standard	42	73,8%	81,6%	90,5%	74%	74%	88%	90%	81%	71%	31	31	31	37	38	34	30
30 Oddělení geriatry	50	86,0%	95,3%	90,3%	86%	86%	92%	94%	94%	92%	43	43	43	46	47	47	46
Standard	25	76,0%	93,9%	80,9%	76%	76%	92%	92%	92%	88%	19	19	19	23	23	23	22
LDN	25	96,0%	96,6%	99,4%	96%	96%	92%	96%	96%	96%	24	24	24	23	24	24	24
31 Traumatologická klinika	32	59,4%	65,2%	91,0%	59%	72%	84%	78%	72%	69%	19	19	23	27	25	23	22
Standard	28	46,4%	60,4%	76,9%	43%	57%	75%	64%	54%	54%	13	12	16	21	18	15	15

	JIP	4	150,0%	99,0%	151,5%	175%	175%	150%	175%	200%	175%	6	7	7	6	7	8	7
32	Hemato-onkologická klinika	46	63,0%	71,9%	87,6%	63%	63%	74%	78%	76%	70%	29	29	29	34	36	35	32
	Standard	30	50,0%	50,4%	99,2%	50%	50%	57%	63%	63%	53%	15	15	15	17	19	19	16
	JIP	16	87,5%	111,1%	78,8%	88%	88%	106%	106%	100%	100%	14	14	14	17	17	16	16
50	Kardiochirurgická klinika	32	75,0%	67,2%	111,7%	75%	75%	88%	69%	69%	78%	24	24	24	28	22	22	25
	Standard	24	75,0%	65,4%	114,6%	75%	79%	88%	71%	71%	88%	18	18	19	21	17	17	21
	JIP	8	75,0%	72,3%	103,7%	75%	63%	88%	63%	63%	50%	6	6	5	7	5	5	4
59	Oddělení intenzivní péče chirurgických oborů	15	0,0%	77,6%	0,0%	0%	0%	0%	0%	0%	0%	0	0	0	0	0	0	0
	JIP	15	0,0%	77,6%	0,0%	0%	0%	0%	0%	0%	0%	0	0	0	0	0	0	0

Legenda

Denní report hospitalizovaných pacientů a lůžkové fondu čerpá z chorobopisů z Medea (počty hospitalizovaných pacientů) a z oficiálních měsíčních statistik lůžkového fondu (paní Čapková). Aktuální hospitalizace tudíž poměříme k počtům lůžek minulého měsíce. Sledujeme zvlášť lůžka standradní, zvlášť JIP, NIP/DIOP a LDN.

Aktuální
počet lůžek

Aktuální počet lůžek je čerpán z oficiálních měsíčních statistik (paní Čapková). Jde o potenciální kapacitu, nikoliv aktuálně skutečnou disponibilní.

		Obložnost						
Ne 8	2019FY	Ne/2019FY	So 7	Pá 6	Čt 5	St 4	Út 3	Po 2

Obložnost za posledních 7 kalendářních dnů po jednotlivých dnech, tzn. za období od 02/05/2022 do 08/05/2022. Obložnost v poslední reportovaný den (tj. v neděle 08/05/2022) je srovnána s průměrnou obložností celého referenčního roku 2019. Vyčíslen rozdíl obou srovnávaných období v procentech

		Hosp. pacienti od 02.05.2022 do 08.05.2022						
Ne 8	So 7	Pá 6	Čt 5	St 4	Út 3	Po 2		

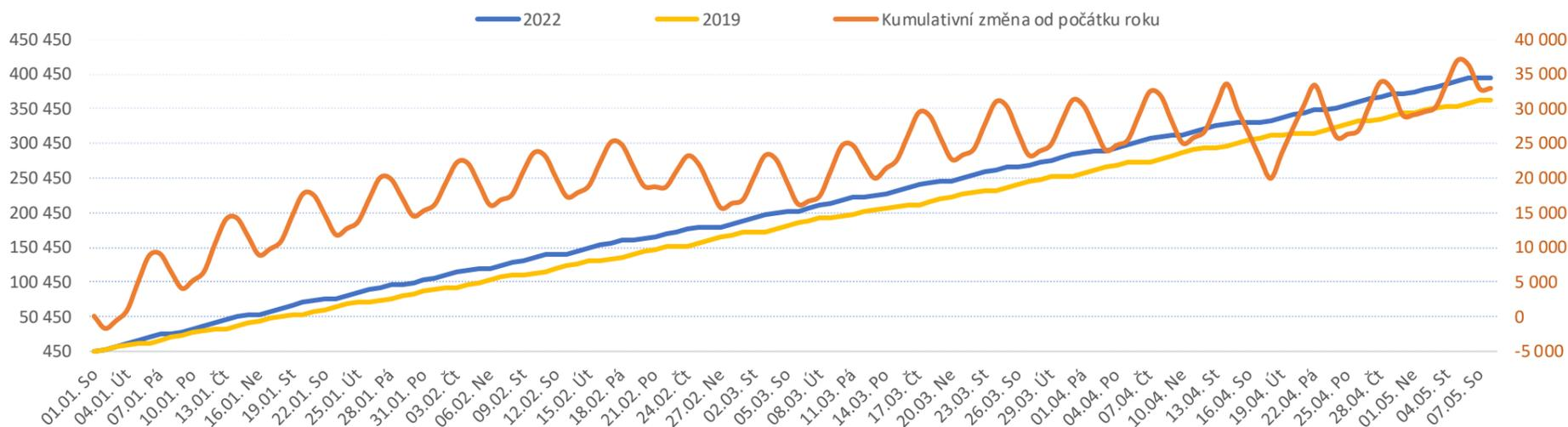
Počty hospitalizovaných pacientů za posledních 7 kalendářních dnů po jednotlivých dnech, tzn. za období od 02/05/2022 do 08/05/2022

Legenda k ukazatelům je přiložena na konci reportu

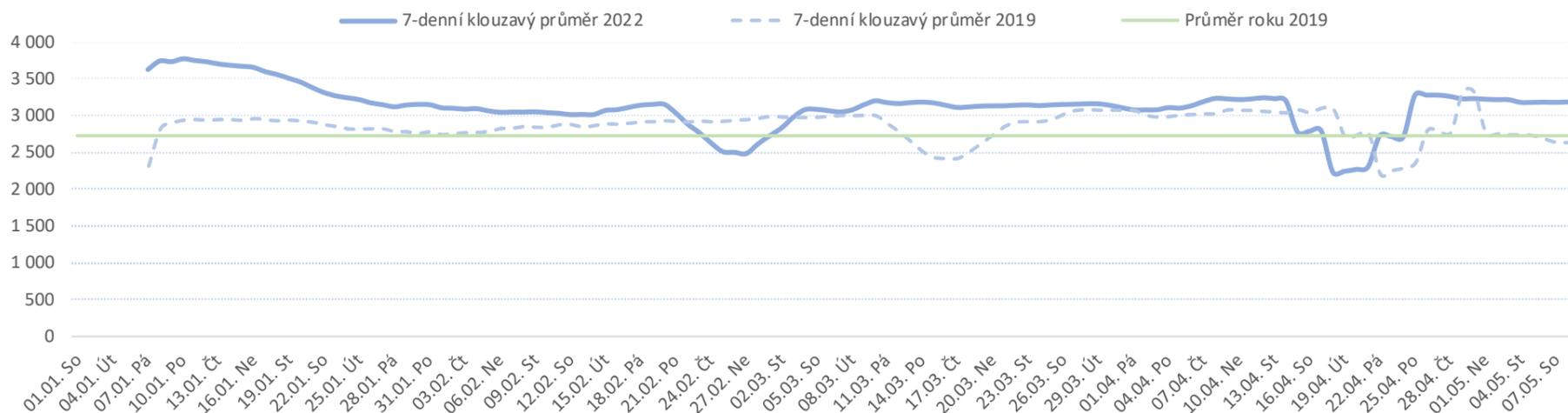
Od počátku roku				Období od 08.04.2022				Posledních 7 dní od 02.05.2022 do 08.05.2022							
2022	2019	2022/2019		2022	2019	2022/2019		Pr7d22/28d19	Ne 8	So 7	Pá 6	Čt 5	St 4	Út 3	Po 2

FNOL CELKEM	391 651	362 457	29 194	108%	87 607	88 062	-455	99%	118	105%	780	756	3 466	4 016	4 126	4 346	4 556
01 I. interní klinika - kardiologická	9 229	12 301	-3 072	75%	2 466	2 867	-401	86%	-3	97%	6	13	100	129	153	139	116
02 II. interní klinika gastroenterologie a geriatric	13 816	10 510	3 306	131%	3 032	2 313	719	131%	38	149%	4	3	155	167	164	182	144
03 III. interní klinika - nefrologická, revmatologická a endokrinní	17 465	16 202	1 263	108%	3 850	3 836	14	100%	11	108%	3	4	195	185	222	208	173
04 I. chirurgická klinika	9 863	9 959	-96	99%	2 394	2 364	30	101%	7	108%	17	12	111	91	134	129	116
05 II. chirurgická klinika - cévně-transplantační	4 431	4 546	-115	97%	1 028	1 062	-34	97%	2	105%	0	0	55	58	54	51	47
06 Neurochirurgická klinika	4 663	4 125	538	113%	988	1 001	-13	99%	8	125%	4	0	53	58	47	62	63
07 Klinika anesteziologie, resuscitace a intenzivní medicíny	9 680	11 438	-1 758	85%	2 447	2 569	-122	95%	7	108%	1	2	111	131	149	126	136
08 Porodnicko-gynekologická klinika	15 586	17 202	-1 616	91%	3 471	4 135	-664	84%	-12	91%	15	25	149	173	158	178	193
09 Novorozenecké oddělení	1 077	784	293	137%	176	181	-5	97%	0	107%	2	2	4	7	13	10	7
10 Dětská klinika	19 259	17 236	2 023	112%	4 600	4 074	526	113%	16	112%	49	54	149	244	188	189	207
11 Ortopedická klinika	15 626	13 832	1 794	113%	3 498	3 135	363	112%	32	131%	14	2	185	187	159	175	245
12 Urologická klinika	13 460	14 203	-743	95%	2 842	3 347	-505	85%	-24	79%	6	1	49	91	140	165	167
13 Otolaryngologická klinika	16 745	14 420	2 325	116%	4 157	3 464	693	120%	35	130%	52	47	162	182	194	208	219
14 Oční klinika	16 648	15 689	959	106%	3 730	3 871	-141	96%	-10	92%	38	32	120	160	134	160	205
15 Oddělení alergologie a kl. imun.	9 526	9 523	3	100%	2 288	2 412	-124	95%	4	105%	0	0	95	105	118	152	128
16 Klinika plicních nemocí a tuberkulózy	13 376	12 674	702	106%	3 007	3 163	-156	95%	14	113%	3	0	134	167	166	175	206
17 Neurologická klinika	7 951	8 855	-904	90%	1 813	2 156	-343	84%	-8	89%	1	0	61	91	84	122	95
18 Klinika psychiatrie	7 682	7 137	545	108%	1 708	1 671	37	102%	13	122%	9	8	82	95	83	90	116
19 Klinika pracovního lékařství	26 486	7 760	18 726	341%	2 473	2 689	-216	92%	5	106%	0	2	84	237	177	80	106
20 Klinika chorob kožních a pohlavních	14 008	14 395	-387	97%	3 281	3 396	-115	97%	9	108%	6	4	145	148	136	200	222
21 Onkologická klinika	24 457	21 814	2 643	112%	5 365	5 319	46	101%	8	105%	2	9	219	255	289	260	289
22 Klinika nukleární medicíny	1 134	1 175	-41	97%	247	289	-42	85%	-2	79%	0	0	19	20	4	5	8
25 Klinika ústní, čelistní a obličejové chirurgie	14 914	14 405	509	104%	3 532	3 668	-136	96%	-8	94%	71	84	144	108	124	144	150
26 Oddělení rehabilitace	19 543	17 933	1 610	109%	4 410	4 141	269	106%	33	123%	2	2	186	227	226	272	291
27 Klinika tělovýchovného lékařství a kardiovaskulární rehabilitace	3 470	3 781	-311	92%	844	871	-27	97%	-1	97%	0	0	31	45	46	35	45
28 Ústav lékařské genetiky	77	903	-826	9%	18	205	-187	9%	-7	2%	0	0	0	0	1	0	0
29 Oddělení plastické a estetické chirurgie	5 603	6 551	-948	86%	1 388	1 418	-30	98%	-4	91%	0	0	61	66	50	59	72
30 Oddělení geriatric	899	1 018	-119	88%	217	293	-76	74%	-2	81%	0	0	11	5	6	11	22
31 Traumatologická klinika	6 228	6 939	-711	90%	1 426	1 597	-171	89%	-1	98%	2	1	56	95	80	93	55
32 Hemato-onkologická klinika	9 773	9 261	512	106%	2 286	2 329	-43	98%	6	108%	2	1	78	115	141	144	118
33 Oddělení klinické biochemie	448	428	20	105%	116	133	-17	87%	1	116%	0	0	1	7	13	6	8
34 Radiologická klinika	7	28	-21	25%	2	8	-6	25%	0	50%	0	0	1	0	0	0	0
35 Transfuzní oddělení	107	79	28	135%	27	16	11	169%	1	338%	0	0	3	1	2	3	2
36 Oddělení klinické logopedie	329	172	157	191%	79	34	45	232%	2	279%	0	0	1	5	7	3	7
38 Ústav soudního lékařství a medicínského práva	0	0	0	0%	0	0	0	0%	0	0%	0	0	0	0	0	0	0
39 Oddělení klinické psychologie	1 764	1 861	-97	95%	406	399	7	102%	3	118%	0	0	28	13	22	27	24
43 Ústav farmakologie	145	109	36	133%	37	26	11	142%	1	218%	0	0	3	3	2	3	1
48 Lékárna	2	4	-2	50%	1	3	-2	33%	0	0%	0	0	0	0	0	0	0
50 Kardiochirurgická klinika	2 675	2 233	442	120%	677	551	126	123%	5	126%	7	1	25	31	33	36	33
57 Nutriční ambulance	765	326	439	235%	166	80	86	208%	2	187%	0	0	8	2	7	10	10
59 Oddělení intenzivní péče chirurgických oborů	4	1	3	400%	1	1	0	100%	0	400%	0	0	0	0	1	0	0
60 Oddělení urgentního příjmu	51 137	49 372	1 765	104%	12 786	12 704	82	101%	-26	94%	464	447	381	300	383	419	482
90 HTS	1 593	1 273	320	125%	327	271	56	121%	3	128%	0	0	11	12	16	15	28

Vývoj počtu ambulantních vyšetření za vybrané období kumulativně od začátku roku



Vývoj denního počtu vyšetření za vybrané období



Legenda

Denní report počtu ambulantních vyšetření obsahuje všechny ambulantně ošetřená rodná čísla v daný den na konkrétním středisku.

Od počátku roku
2022 2019 2022/2019

Kumulativní počet ambulantně vyšetřených pacientů od 1/1/2022 do 08/05/2022 srovnáván s počtem ambulantně vyšetřených pacientů od 1/1/2019 do 08/05/2019. Vyčíslen rozdíl obou srovnávaných období absolutně a v procentech, zelenou hodnotou jsou zvýrazněné vyšší počty ambulantně vyšetřených pacientů v aktuálním období, červenou počty nižší.

Období od 08.04.2022
2022 2019 2022/2019

Kumulativní počet ambulantně vyšetřených pacientů od 08/04/2022 do 08/05/2022 srovnáván s počtem ambulantně vyšetřených pacientů od 08/04/2019 do 08/05/2019. Vyčíslen rozdíl obou srovnávaných období absolutně a v procentech, zelenou hodnotou jsou zvýrazněné vyšší počty ambulantně vyšetřených pacientů v aktuálním období, červeně počty nižší. Pokud jsou počty v aktuálním období pod 80% referenčního období, jsou zvýrazněné červenou elipsou.

Posledních 7 dní od 02.05.2022 do 08.05.2022
Pr7d22/28d19 Ne 8 So 7 Pá 6 Čt 5 St 4 Út 3 Po 2

Počty ambulantně vyšetřených pacientů za posledních 7 kalendářních dnů po jednotlivých dnech, tzn. za období od 02/05/2022 do 08/05/2022. Ukazatel Pr7d22/28d19 - průměrný počet ambulantně vyšetřených pacientů za posledních 7 dní (tj. od 02/05/2022 do 08/05/2022) je srovnán s 28-denním průměrem (4-týdenním průměrem) referenčního roku, tj. s průměrem za období od 11/04/2019 do 08/05/2019. Pokud je průměrný počet ambulantně vyšetřených pacientů za posledních 7 dní pod 80% 28-denního průměru za referenční období, je zvýrazněný červenou elipsou. Soboty a neděle v záhlaví jsou podbarvené světle červeně, státní svátky tmavě červeně.

Graf 1
Vývoj kumulativního počtu ambulantně vyšetřených pacientů od počátku roku 2022 zobrazený za sledovaný interval od 08/04/2022 do 08/05/2022 (modrá čára). Vývoj kumulativního počtu ambulantně vyšetřených pacientů od počátku roku 2019 zobrazený za sledovaný interval od 08/04/2019 do 08/05/2019 (žlutá čára). Oranžová čára zobrazuje kumulativní rozdíl v počtech ambulantně vyšetřených pacientů od počátku roku do 08/05 daného roku.

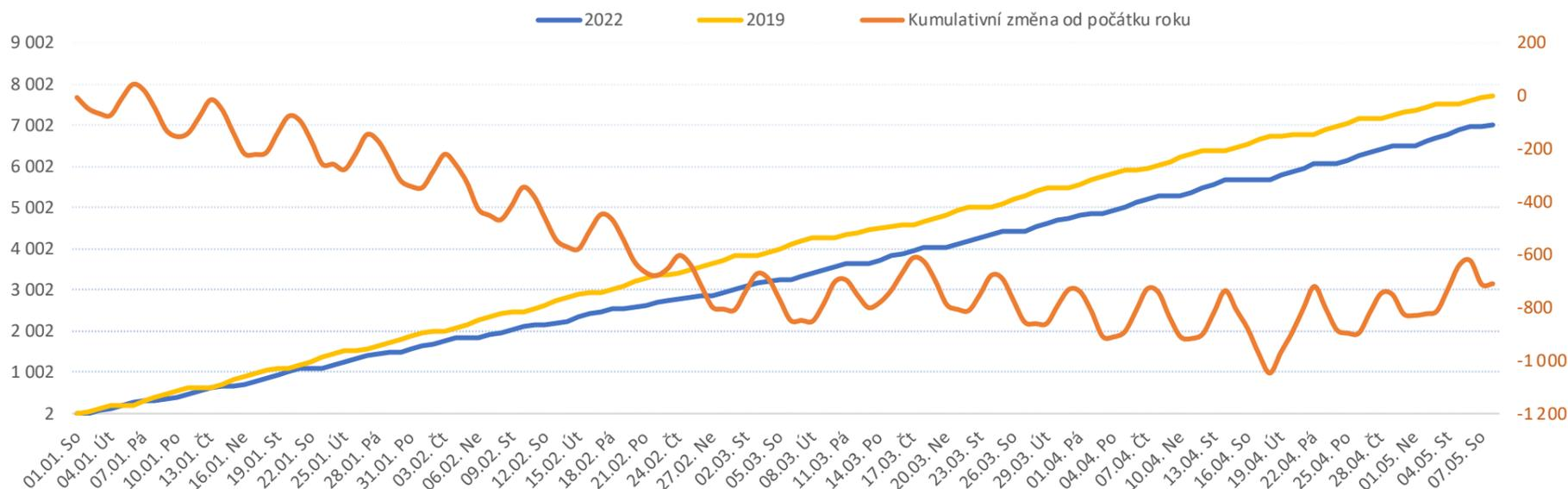
Graf 2
Vývoj denního počtu ambulantně vyšetřených pacientů za sledovaný interval od 08/04/2022 do 08/05/2022 (modrá plná čára). Vývoj denního počtu ambulantně vyšetřených pacientů za sledovaný interval od 08/04/2019 do 08/05/2019 (modrá přerušovaná čára). Zelená čára vyznačuje průměrný denní počet ambulantně vyšetřených pacientů za celý rok 2019.

Legenda k ukazatelům je přiložena na konci reportu

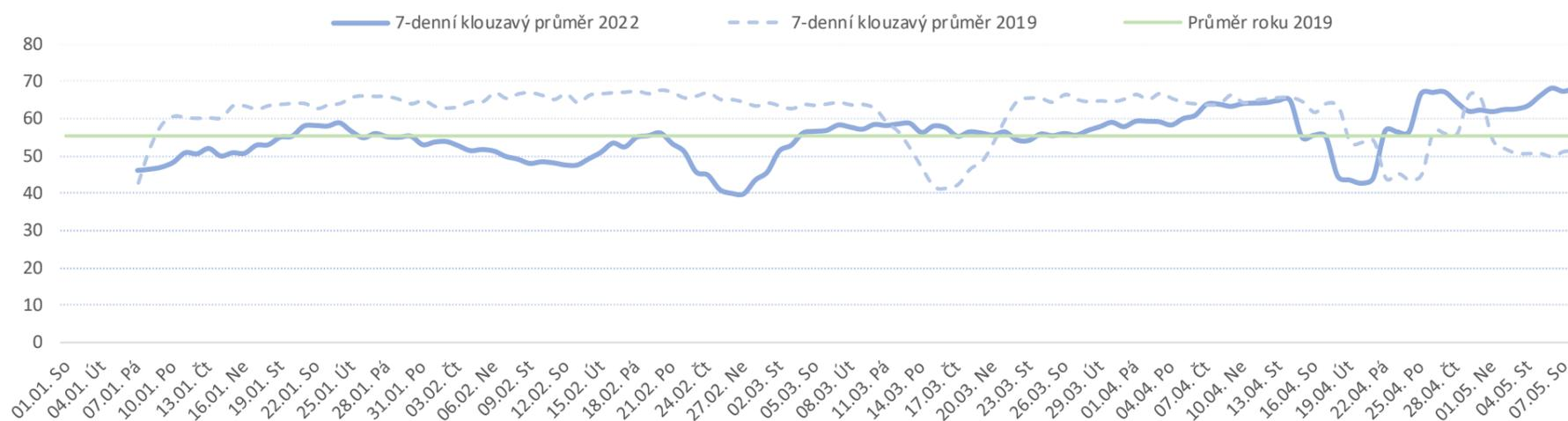
Od počátku roku				Období od 08.04.2022				Posledních 7 dní od 02.05.2022 do 08.05.2022							
2022	2019	2022/2019	91%	2022	2019	2022/2019	101%	Pr7d22/28d19	Ne 8	So 7	Pá 6	Čt 5	St 4	Út 3	Po 2

FNOL CELKEM	6 983	7 698	-115	91%	1 787	1 768	13	101%	114%	11	7	94	100	92	90	84
01 I. interní klinika - kardiologická	107	0	107	0%	13	0	13	0%	0	0	0	0	3	0	0	0
04 I. chirurgická klinika	1 102	1 255	-153	88%	298	294	4	101%	2	115%	2	1	16	14	15	16
05 II. chirurgická klinika - cévně-transplantační	436	484	-48	90%	113	125	-12	90%	0	92%	0	0	5	7	6	3
06 Neurochirurgická klinika	643	620	23	104%	164	147	17	112%	1	122%	4	2	7	10	5	8
07 Klinika anesteziologie, resuscitace a intenzivní medicíny	0	0	0	0%	0	0	0	0%	0	0%	0	0	0	0	0	0
08 Porodnicko-gynekologická klinika	928	926	2	100%	237	198	39	120%	3	143%	2	1	14	17	11	9
10 Dětská klinika	120	147	-27	82%	32	31	1	103%	0	142%	0	0	4	1	6	0
11 Ortopedická klinika	957	1 138	-181	84%	253	252	1	100%	1	115%	0	0	13	16	15	14
12 Urologická klinika	607	735	-128	83%	156	174	-18	90%	-1	80%	0	0	0	8	4	13
13 Otolaryngologická klinika	551	585	-34	94%	144	133	11	108%	2	139%	0	1	11	6	12	7
14 Oční klinika	95	100	-5	95%	22	24	-2	92%	0	133%	0	0	0	2	0	0
21 Onkologická klinika	18	0	18	0%	5	0	5	0%	0	0%	0	0	0	0	0	0
25 Klinika ústní, čelistní a obličejové chirurgie	162	196	-34	83%	47	41	6	115%	0	126%	0	0	3	4	3	2
29 Oddělení plastické a estetické chirurgie	208	286	-78	73%	57	61	-4	93%	1	131%	0	0	4	5	3	5
31 Traumatologická klinika	729	782	-53	93%	159	199	-40	80%	-1	85%	2	0	10	5	10	8
34 Radiologická klinika	25	22	3	114%	8	5	3	160%	0	320%	0	0	3	0	0	1
47 Centrální operační sály	34	143	-109	24%	10	26	-16	38%	-1	31%	0	1	0	0	0	1
50 Kardiochirurgická klinika	261	279	-18	94%	69	58	11	119%	1	128%	1	1	4	2	2	3

Vývoj počtu operací evidovaných v MEDIX za vybrané období kumulativně



Vývoj denního počtu operací evidovaných v MEDIX za vybrané období



Legenda

Denní report počtu operací obsahuje všechny uvedeným oddělením prováděné operace v daný den na sálech, které jsou evidované v MEDIX. Nejsou zde evidované operační sály 1. IK, 2.IK, plicní a RTG.

Od počátku roku 2022 2019 2022/2019	Kumulativní počet operací od 1/1/2022 do 08/05/2022 srovnáván s počtem operací od 1/1/2019 do 08/05/2019. Vyčíslen rozdíl obou srovnávaných období absolutně a v procentech, zelenou hodnotou jsou zvýrazněné vyšší počty operací v aktuálním období, červenou počty nižší.
Období od 08.04.2022 2022 2019 2022/2019	Kumulativní počet operací od 08/04/2022 do 08/05/2022 srovnáván s počtem operací od 08/04/2019 do 08/05/2019. Vyčíslen rozdíl obou srovnávaných období absolutně a v procentech, zelenou hodnotou jsou zvýrazněné vyšší počty operací v aktuálním období, červeně počty nižší. Pokud jsou počty v aktuálním období pod 80% referenčního období, jsou zvýrazněné červenou elipsou.
Posledních 7 dní od 02.05.2022 do 08.05.2022 Pr7d22/28d19 Ne 8 So 7 Pá 6 Čt 5 St 4 Út 3 Po 2	Počty operací za posledních 7 kalendářních dnů po jednotlivých dnech, tzn. za období od 02/05/2022 do 08/05/2022. Ukazatel Pr7d22/28d19 - průměrný počet operací za posledních 7 dní (tj. od 02/05/2022 do 08/05/2022) je srovnán s 28-denním průměrem (4-týdenním průměrem) referenčního roku, tj. s průměrem za období od 11/04/2019 do 08/05/2019. Pokud je průměrný počet operací za posledních 7 dní pod 80% 28-denního průměru za referenční období, je zvýrazněný červenou elipsou. Soboty a neděle v záhlaví jsou podbarvené světle červeně, státní svátky tmavě červeně.

Graf 1

Vývoj kumulativního počtu operací od počátku roku 2022 zobrazený za sledovaný interval od 08/04/2022 do 08/05/2022 (modrá čára). Vývoj kumulativního počtu operací od počátku roku 2019 zobrazený za sledovaný interval od 08/04/2019 do 08/05/2019 (žlutá čára). Oranžová čára zobrazuje kumulativní rozdíl v počtech operací od počátku roku do 08/05 daného roku.

Graf 2

Vývoj denního počtu operací za sledovaný interval od 08/04/2022 do 08/05/2022 (modrá plná čára). Vývoj denního počtu operací za sledovaný interval od 08/04/2019 do 08/05/2019 (modrá přerušovaná čára). Zelená čára vyznačuje průměrný denní počet operací za celý rok 2019.