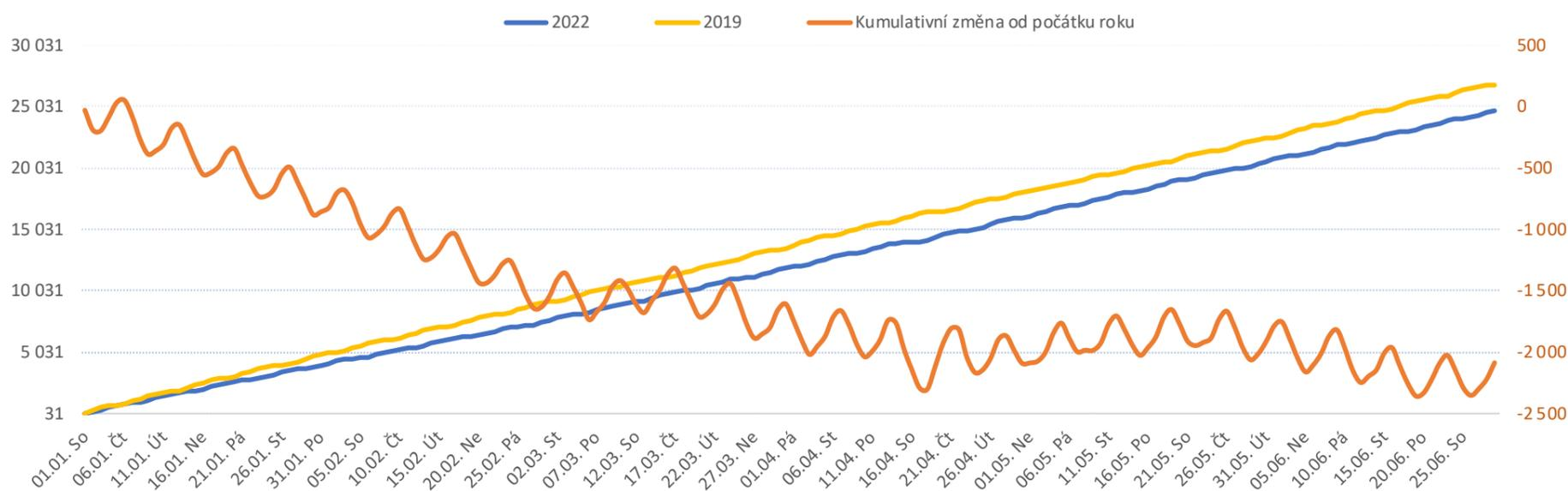


Legenda k ukazatelům je přiložena na konci reportu

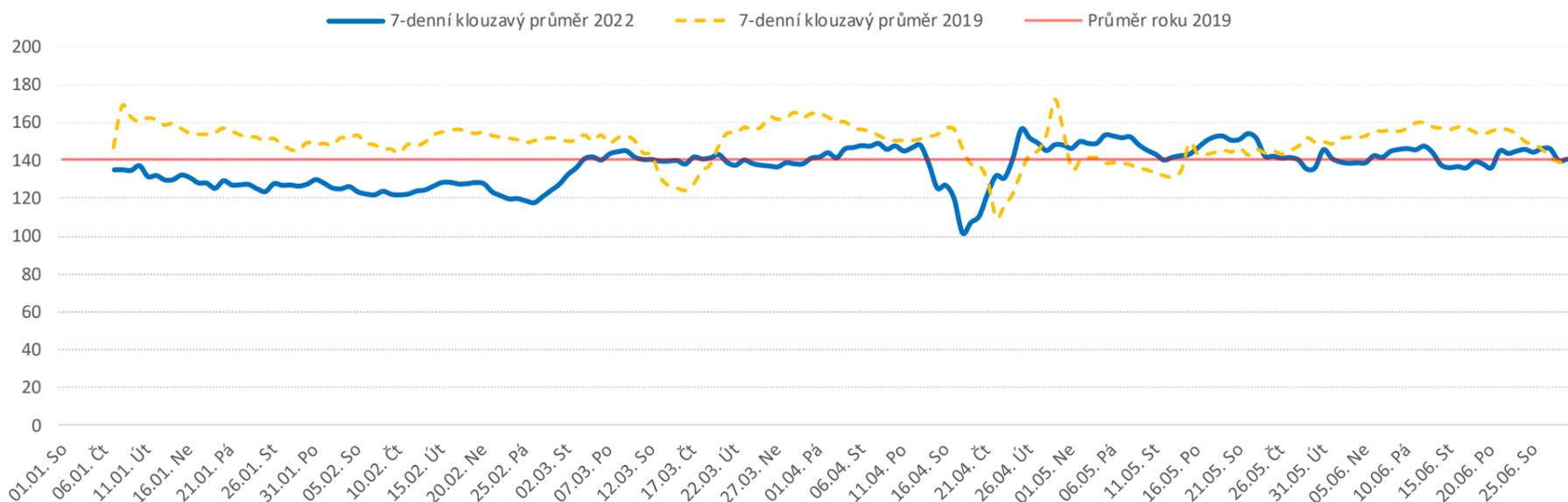
| Od počátku roku | | | | Období od 30.05.2022 | | | | Posledních 7 dní od 23.06.2022 do 29.06.2022 | | | | | | | Produkční cíl do |
|-----------------|------|-----------|---|----------------------|------|-----------|---|--|-------|-------|-------|-------|-------|-------|------------------|
| 2022 | 2019 | 2022/2019 | % | 2022 | 2019 | 2022/2019 | % | St 29 | Út 28 | Po 27 | Ne 26 | So 25 | Pá 24 | Čt 23 | konce roku |

| FNOL CELKEM - příjmy bez překladů (kliniky níže vč. překladů) | 24 687 | 26 773 | -2 086 | 92% | 4 543 | 4 568 | -25 | 99% | 183 | 167 | 197 | 113 | 50 | 109 | 166 | 51 271 | 109% |
|---|---------------|---------------|---------------|------------|--------------|--------------|------------|------------|------------|-----------|------------|-----------|-----------|-----------|-----------|---------------|------------|
| Chirurgické obory | 12 652 | 13 857 | -1 205 | 91% | 2 336 | 2 348 | -12 | 99% | 83 | 88 | 93 | 66 | 26 | 49 | 85 | 25 961 | 91% |
| 04 I. chirurgická klinika | 1 886 | 2 151 | -265 | 88% | 369 | 350 | 19 | 105% | 11 | 10 | 15 | 8 | 5 | 8 | 14 | 3 940 | 115% |
| 05 II. chirurgická klinika - cévně-transplantační | 850 | 943 | -93 | 90% | 145 | 144 | 1 | 101% | 5 | 2 | 6 | 5 | 1 | 5 | 3 | 1 735 | 112% |
| 06 Neurochirurgická klinika | 962 | 891 | 71 | 108% | 171 | 163 | 8 | 105% | 7 | 5 | 6 | 6 | 2 | 8 | 8 | 1 785 | 92% |
| 08 Porodnicko-gynekologická klinika | 2 218 | 2 178 | 40 | 102% | 371 | 390 | -19 | 95% | 11 | 17 | 10 | 9 | 7 | 11 | 12 | 4 270 | 98% |
| 10 Dětská klinika | 2 358 | 2 504 | -146 | 94% | 456 | 450 | 6 | 101% | 19 | 21 | 13 | 15 | 8 | 8 | 21 | 4 604 | 107% |
| 11 Ortopedická klinika | 1 310 | 1 535 | -225 | 85% | 287 | 253 | 34 | 113% | 11 | 9 | 17 | 10 | 3 | 1 | 9 | 2 755 | 118% |
| 12 Urologická klinika | 947 | 1 079 | -132 | 88% | 169 | 178 | -9 | 95% | 2 | 8 | 11 | 4 | 1 | 2 | 5 | 2 119 | 113% |
| 13 Otolaryngologická klinika | 578 | 768 | -190 | 75% | 70 | 137 | -67 | 51% | 8 | 7 | 7 | 3 | 1 | 2 | 2 | 1 394 | 130% |
| 14 Oční klinika | 536 | 508 | 28 | 106% | 94 | 74 | 20 | 127% | 5 | 4 | 4 | 2 | 0 | 2 | 2 | 888 | 93% |
| 25 Klinika ústní, čelistní a obličejové chirurgie | 467 | 614 | -147 | 76% | 94 | 122 | -28 | 77% | 2 | 4 | 4 | 2 | 0 | 2 | 3 | 1 202 | 125% |
| 31 Traumatologická klinika | 1 022 | 1 209 | -187 | 85% | 205 | 200 | 5 | 103% | 5 | 6 | 3 | 5 | 4 | 6 | 6 | 2 355 | 116% |
| 50 Kardiochirurgická klinika | 399 | 398 | 1 | 100% | 73 | 50 | 23 | 146% | 0 | 5 | 3 | 0 | 0 | 3 | 3 | 754 | 100% |
| Interní a komplementární obory | 12 035 | 12 916 | -881 | 93% | 2 207 | 2 220 | -13 | 99% | 100 | 79 | 104 | 47 | 24 | 60 | 81 | 25 310 | 93% |
| 01 I. interní klinika - kardiologická | 2 532 | 2 738 | -206 | 92% | 512 | 440 | 72 | 116% | 26 | 20 | 23 | 11 | 3 | 15 | 17 | 5 247 | 108% |
| 02 II. interní klinika gastroenterologie a geriatry | 1 602 | 1 386 | 216 | 116% | 279 | 248 | 31 | 113% | 12 | 11 | 10 | 10 | 3 | 11 | 13 | 2 805 | 85% |
| 03 III. interní klinika - nefrologická, revmatologická a endokrinní | 1 507 | 1 499 | 8 | 101% | 279 | 265 | 14 | 105% | 19 | 5 | 17 | 5 | 4 | 7 | 13 | 2 949 | 99% |
| 07 Klinika anesteziologie, resuscitace a intenzivní medicíny | 852 | 897 | -45 | 95% | 152 | 154 | -2 | 99% | 5 | 4 | 8 | 3 | 2 | 6 | 8 | 1 811 | 105% |
| 09 Novorozenecké oddělení | 1 228 | 1 213 | 15 | 101% | 199 | 225 | -26 | 88% | 4 | 6 | 2 | 13 | 5 | 6 | 6 | 2 538 | 99% |
| 16 Klinika plicních nemocí a tuberkulózy | 1 639 | 1 801 | -162 | 91% | 312 | 314 | -2 | 99% | 18 | 13 | 17 | 0 | 3 | 9 | 11 | 3 346 | 110% |
| 17 Neurologická klinika | 1 055 | 1 414 | -359 | 75% | 193 | 241 | -48 | 80% | 8 | 7 | 9 | 3 | 5 | 7 | 9 | 2 812 | 126% |
| 18 Klinika psychiatrie | 564 | 666 | -102 | 85% | 98 | 116 | -18 | 84% | 1 | 3 | 6 | 2 | 0 | 1 | 1 | 1 246 | 118% |
| 20 Klinika chorob kožních a pohlavních | 322 | 363 | -41 | 89% | 55 | 51 | 4 | 108% | 1 | 2 | 5 | 0 | 0 | 1 | 2 | 706 | 112% |
| 21 Onkologická klinika | 1 000 | 1 073 | -73 | 93% | 168 | 186 | -18 | 90% | 8 | 8 | 5 | 1 | 0 | 6 | 11 | 2 271 | 106% |
| 22 Klinika nukleární medicíny | 185 | 190 | -5 | 97% | 28 | 24 | 4 | 117% | 0 | 0 | 0 | 0 | 0 | 0 | 0 | 325 | 104% |
| 26 Oddělení rehabilitace | 400 | 456 | -56 | 88% | 74 | 72 | 2 | 103% | 2 | 1 | 7 | 0 | 0 | 0 | 3 | 821 | 115% |
| 30 Oddělení geriatry | 374 | 346 | 28 | 108% | 58 | 55 | 3 | 105% | 3 | 4 | 2 | 0 | 0 | 1 | 3 | 655 | 91% |
| 32 Hemato-onkologická klinika | 495 | 566 | -71 | 87% | 112 | 99 | 13 | 113% | 5 | 7 | 6 | 0 | 0 | 2 | 3 | 1 119 | 113% |

Vývoj počtu pacientů přijatých k hospitalizaci - kumulativně od počátku roku



Vývoj počtu pacientů přijatých k hospitalizaci po dnech



Legenda

Denní report počtu pacientů přijatých k hospitalizaci čerpá z chorobopisů MEDEA. Na úrovni kliniky obsahuje veškeré začátky hospitalizací, včetně hospitalizací přeložených z jiných klinik. Na úrovni kliniky neobsahuje příjmy z jiných středisek v rámci dané kliniky. Na úrovni FNOL celkem obsahuje pouze externí příjmy, vyloučeny jsou veškeré překlady v rámci FNOL.

| | |
|--|--|
| Od počátku roku 2022 2019 2022/2021 | Kumulativní počet pacientů přijatých k hospitalizaci od 1/1/2022 do 29/06/2022 srovnáván s počtem pacientů přijatých k hospitalizaci od 1/1/2019 do 29/06/2019. Vyčíslen rozdíl obou srovnávaných období absolutně a v procentech, zelenou hodnotou jsou zvýrazněné vyšší počty přijatých pacientů k hospitalizaci v aktuálním období, červenou počty nižší. |
| Období od 30.05.2022 2022 2019 2022/2021 | Kumulativní počet pacientů přijatých k hospitalizaci od 30/05/2022 do 29/06/2022 srovnáván s počtem pacientů přijatých k hospitalizaci od 30/05/2019 do 29/06/2019. Vyčíslen rozdíl obou srovnávaných období absolutně a v procentech, zelenou hodnotou jsou zvýrazněné vyšší počty přijatých pacientů k hospitalizaci v aktuálním období, červeně počty nižší. Pokud jsou počty v aktuálním období pod 80% minulého období, jsou zvýrazněné červenou elipsou. |
| Posledních 7 dní od 23.06.2022 do 29.06.2022 Pr7d22/28d19 St 29 Út 28 Po 27 Ne 26 So 25 Pá 24 Čt 23 | Počty pacientů přijatých k hospitalizaci za posledních 7 kalendářních dnů po jednotlivých dnech, tzn. za období od 23/06/2022 do 29/06/2022. Ukazatel Pr7d22/28d19 - průměrný počet pacientů přijatých k hospitalizaci za posledních 7 dní (tj. od 23/06/2022 do 29/06/2022) je srovnán s 28-denním průměrem (4-týdenním průměrem) referenčního roku, tj. s průměrem za období od 02/06/2019 do 29/06/2019. Pokud je průměrný počet pacientů přijatých k hospitalizaci za posledních 7 dní pod 80% 28-denního průměru za minulé období, je zvýrazněný červenou elipsou. Soboty a neděle v záhlaví jsou podbarvené světle červeně, státní svátky tmavě červeně. |

Graf 1

Vývoj kumulativního počtu pacientů přijatých k hospitalizaci od počátku roku 2022 zobrazený za sledovaný interval od 30/05/2022 do 29/06/2022 (modrá čára). Vývoj kumulativního počtu pacientů přijatých k hospitalizaci od počátku roku 2019 zobrazený za sledovaný interval od 30/05/2019 do 29/06/2019 (žlutá čára). Oranžová čára zobrazuje kumulativní rozdíl v počtech pacientů přijatých k hospitalizaci od počátku roku do 29/06 daného roku.

Graf 2

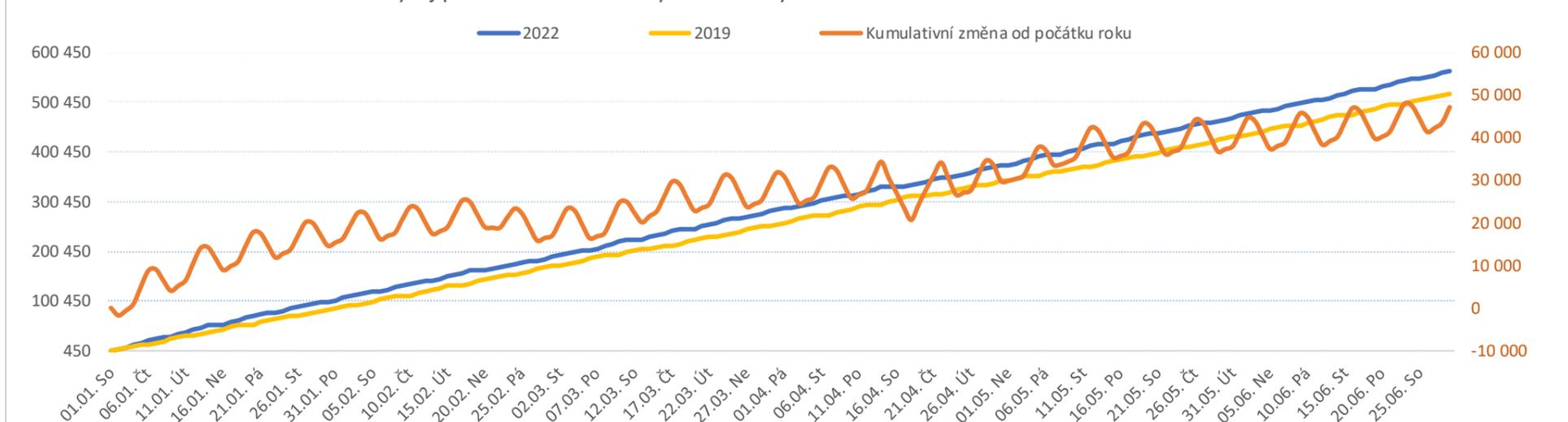
Vývoj denního počtu pacientů přijatých k hospitalizaci za sledovaný interval od 30/05/2022 do 29/06/2022 (modrá plná čára). Vývoj denního počtu pacientů přijatých k hospitalizaci za sledovaný interval od 30/05/2019 do 29/06/2019 (modrá přerušovaná čára). Zelená čára vyznačuje průměrný denní počet pacientů přijatých k hospitalizaci za celý rok 2019.

Legenda k ukazatelům je přiložena na konci reportu

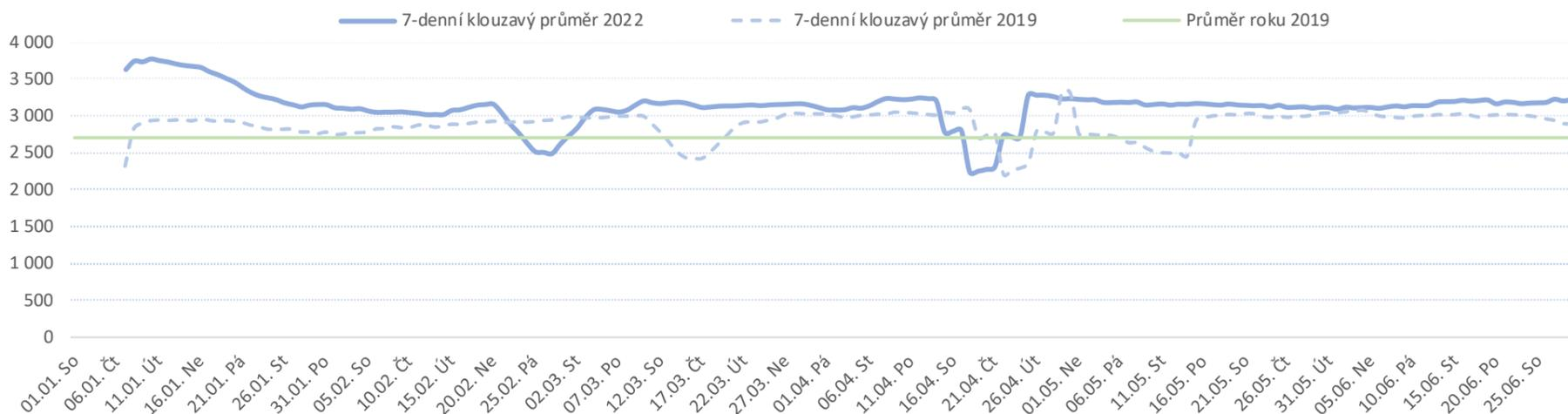
| | Od počátku roku | | | | Období od 30.05.2022 | | | | Posledních 7 dní od 23.06.2022 do 29.06.2022 | | | | | | | Produkční cíl do konce roku |
|--|-----------------|------|-----------|--|----------------------|------|-----------|--|--|-------|-------|-------|-------|-------|-------|-----------------------------|
| | 2022 | 2019 | 2022/2019 | | 2022 | 2019 | 2022/2019 | | St 29 | Út 28 | Po 27 | Ne 26 | So 25 | Pá 24 | Čt 23 | |

| FNOL CELKEM | 557 115 | 515 751 | 41 364 | 108% | 100 572 | 91 352 | 9 220 | 110% | 4 308 | 4 393 | 4 482 | 855 | 830 | 3 507 | 3 897 | 988 634 | 91% |
|---|---------|---------|--------|------|---------|--------|-------|------|-------|-------|-------|-----|-----|-------|-------|---------|-------|
| 01 I. interní klinika - kardiologická | 14 039 | 17 421 | -3 382 | 81% | 2 968 | 3 045 | -77 | 97% | 135 | 142 | 156 | 5 | 5 | 103 | 93 | 32 544 | 122% |
| 02 II. interní klinika gastroenterologie a geriatric | 19 417 | 14 822 | 4 595 | 131% | 3 375 | 2 497 | 878 | 135% | 153 | 165 | 156 | 2 | 4 | 74 | 119 | 28 863 | 67% |
| 03 III. interní klinika - nefrologická, revmatologická a endo | 25 553 | 23 480 | 2 073 | 109% | 4 952 | 4 364 | 588 | 113% | 231 | 218 | 203 | 4 | 7 | 186 | 223 | 44 834 | 90% |
| 04 I. chirurgická klinika | 14 498 | 13 881 | 617 | 104% | 2 887 | 2 311 | 576 | 125% | 147 | 141 | 102 | 19 | 16 | 104 | 102 | 26 322 | 95% |
| 05 II. chirurgická klinika - cévně-transplantační | 6 286 | 6 445 | -159 | 98% | 1 112 | 1 137 | -25 | 98% | 35 | 47 | 55 | 1 | 1 | 43 | 50 | 12 160 | 103% |
| 06 Neurochirurgická klinika | 6 827 | 5 764 | 1 063 | 118% | 1 295 | 997 | 298 | 130% | 59 | 49 | 37 | 32 | 9 | 45 | 48 | 11 401 | 81% |
| 07 Klinika anesteziologie, resuscitace a intenzivní medicín | 14 211 | 16 079 | -1 868 | 88% | 2 715 | 2 725 | -10 | 100% | 102 | 118 | 136 | 8 | 4 | 97 | 98 | 29 636 | 114% |
| 08 Porodnicko-gynekologická klinika | 21 781 | 24 051 | -2 270 | 91% | 3 673 | 4 306 | -633 | 85% | 139 | 156 | 186 | 10 | 25 | 121 | 147 | 46 009 | 110% |
| 09 Novorozenecké oddělení | 1 498 | 1 150 | 348 | 130% | 277 | 224 | 53 | 124% | 8 | 2 | 12 | 3 | 1 | 10 | 18 | 2 226 | 68% |
| 10 Dětská klinika | 27 291 | 24 527 | 2 764 | 111% | 4 914 | 4 405 | 509 | 112% | 195 | 203 | 233 | 61 | 61 | 171 | 234 | 45 720 | 87% |
| 11 Ortopedická klinika | 22 760 | 19 859 | 2 901 | 115% | 4 420 | 3 644 | 776 | 121% | 200 | 204 | 213 | 9 | 5 | 141 | 172 | 37 604 | 84% |
| 12 Urologická klinika | 19 212 | 20 289 | -1 077 | 95% | 3 390 | 3 632 | -242 | 93% | 177 | 136 | 153 | 5 | 1 | 134 | 136 | 38 332 | 106% |
| 13 Otolaryngologická klinika | 23 823 | 20 388 | 3 435 | 117% | 4 413 | 3 598 | 815 | 123% | 222 | 197 | 196 | 63 | 65 | 144 | 138 | 37 860 | 80% |
| 14 Oční klinika | 23 897 | 22 365 | 1 532 | 107% | 4 645 | 3 886 | 759 | 120% | 189 | 206 | 218 | 33 | 50 | 146 | 187 | 42 734 | 92% |
| 15 Oddělení alergologie a kl. imun. | 13 386 | 13 318 | 68 | 101% | 2 280 | 2 229 | 51 | 102% | 115 | 108 | 104 | 0 | 0 | 84 | 72 | 24 864 | 99% |
| 16 Klinika plicních nemocí a tuberkulózy | 19 645 | 18 405 | 1 240 | 107% | 3 810 | 3 460 | 350 | 110% | 164 | 171 | 189 | 1 | 1 | 128 | 172 | 35 362 | 93% |
| 17 Neurologická klinika | 11 563 | 12 906 | -1 343 | 90% | 2 290 | 2 415 | -125 | 95% | 102 | 142 | 88 | 0 | 0 | 80 | 83 | 24 514 | 112% |
| 18 Klinika psychiatrie | 11 003 | 10 311 | 692 | 107% | 2 001 | 1 895 | 106 | 106% | 101 | 99 | 104 | 4 | 6 | 57 | 72 | 21 174 | 94% |
| 19 Klinika pracovního lékařství | 30 896 | 11 339 | 19 557 | 272% | 2 451 | 1 820 | 631 | 135% | 118 | 129 | 57 | 0 | 0 | 57 | 86 | 18 048 | -192% |
| 20 Klinika chorob kožních a pohlavních | 20 311 | 20 103 | 208 | 101% | 3 908 | 3 296 | 612 | 119% | 156 | 182 | 239 | 3 | 12 | 117 | 147 | 38 496 | 99% |
| 21 Onkologická klinika | 35 443 | 30 973 | 4 470 | 114% | 6 772 | 5 279 | 1 493 | 128% | 311 | 303 | 310 | 4 | 8 | 259 | 302 | 60 088 | 85% |
| 22 Klinika nukleární medicíny | 1 682 | 1 748 | -66 | 96% | 330 | 347 | -17 | 95% | 7 | 25 | 25 | 0 | 0 | 18 | 21 | 3 280 | 104% |
| 25 Klinika ústní, čelistní a obličejové chirurgie | 21 318 | 20 756 | 562 | 103% | 3 798 | 3 874 | -76 | 98% | 148 | 161 | 136 | 73 | 65 | 141 | 137 | 42 469 | 97% |
| 26 Oddělení rehabilitace | 28 244 | 25 571 | 2 673 | 110% | 5 280 | 4 614 | 666 | 114% | 223 | 225 | 263 | 5 | 4 | 217 | 193 | 50 896 | 89% |
| 27 Klinika tělovýchovného lékařství a kardiiovaskulární reh | 4 881 | 5 391 | -510 | 91% | 824 | 995 | -171 | 83% | 31 | 16 | 16 | 0 | 0 | 32 | 56 | 9 933 | 111% |
| 28 Ústav lékařské genetiky | 126 | 1 257 | -1 131 | 10% | 34 | 207 | -173 | 16% | 0 | 0 | 0 | 0 | 0 | 4 | 3 | 2 282 | 210% |
| 29 Oddělení plastické a estetické chirurgie | 8 199 | 9 228 | -1 029 | 89% | 1 535 | 1 582 | -47 | 97% | 83 | 75 | 76 | 3 | 0 | 62 | 72 | 17 473 | 112% |
| 30 Oddělení geriatric | 1 279 | 1 398 | -119 | 91% | 215 | 234 | -19 | 92% | 4 | 6 | 10 | 0 | 0 | 8 | 9 | 2 645 | 110% |
| 31 Traumatologická klinika | 9 195 | 9 801 | -606 | 94% | 1 808 | 1 700 | 108 | 106% | 110 | 59 | 75 | 0 | 0 | 73 | 74 | 19 567 | 106% |
| 32 Hemato-onkologická klinika | 14 187 | 13 555 | 632 | 105% | 2 782 | 2 636 | 146 | 106% | 142 | 142 | 108 | 2 | 1 | 100 | 117 | 26 069 | 95% |
| 33 Oddělení klinické biochemie | 674 | 699 | -25 | 96% | 164 | 153 | 11 | 107% | 4 | 12 | 7 | 1 | 0 | 0 | 10 | 1 206 | 105% |
| 34 Radiologická klinika | 9 | 32 | -23 | 28% | 2 | 3 | -1 | 67% | 0 | 0 | 0 | 0 | 0 | 1 | 0 | 65 | 170% |
| 35 Transfuzní oddělení | 256 | 109 | 147 | 235% | 116 | 19 | 97 | 611% | 3 | 2 | 33 | 0 | 0 | 0 | 12 | 215 | -39% |
| 36 Oddělení klinické logopedie | 476 | 253 | 223 | 188% | 83 | 50 | 33 | 166% | 4 | 6 | 7 | 0 | 0 | 2 | 3 | 531 | 20% |
| 39 Oddělení klinické psychologie | 2 582 | 2 655 | -73 | 97% | 496 | 451 | 45 | 110% | 21 | 30 | 43 | 0 | 0 | 5 | 17 | 4 854 | 103% |
| 43 Ústav farmakologie | 222 | 161 | 61 | 138% | 44 | 31 | 13 | 142% | 3 | 2 | 3 | 0 | 0 | 2 | 4 | 352 | 68% |
| 48 Lékárna | 6 | 9 | -3 | 67% | 3 | 5 | -2 | 60% | 0 | 0 | 0 | 0 | 0 | 0 | 1 | 20 | 127% |
| 50 Kardiochirurgická klinika | 3 939 | 3 160 | 779 | 125% | 788 | 570 | 218 | 138% | 42 | 31 | 41 | 5 | 1 | 32 | 37 | 6 192 | 74% |
| 57 Nutriční ambulance | 1 065 | 544 | 521 | 196% | 211 | 144 | 67 | 147% | 20 | 15 | 17 | 0 | 0 | 4 | 6 | 1 149 | 14% |
| 60 Oddělení urgentního příjmu | 73 212 | 69 778 | 3 434 | 105% | 13 166 | 12 253 | 913 | 107% | 388 | 453 | 459 | 499 | 478 | 496 | 413 | 136 920 | 95% |
| 90 HTS | 2 223 | 1 770 | 453 | 126% | 345 | 319 | 26 | 108% | 16 | 15 | 16 | 0 | 0 | 9 | 13 | 3 725 | 77% |

Vývoj počtu ambulantních vyšetření za vybrané období kumulativně od začátku roku



Vývoj denního počtu vyšetření za vybrané období



Legenda

Denní report počtu ambulantních vyšetření obsahuje všechny ambulantně ošetřená rodná čísla v daný den na konkrétním středisku.

| | |
|--|---|
| Od počátku roku 2022 2019 2022/2019 | Kumulativní počet ambulantně vyšetřených pacientů od 1/1/2022 do 29/06/2022 srovnáván s počtem ambulantně vyšetřených pacientů od 1/1/2019 do 29/06/2019. Vyčíslen rozdíl obou srovnávaných období absolutně a v procentech, zelenou hodnotou jsou zvýrazněné vyšší počty ambulantně vyšetřených pacientů v aktuálním období, červenou počty nižší. |
| Období od 30.05.2022 2022 2019 2022/2019 | Kumulativní počet ambulantně vyšetřených pacientů od 30/05/2022 do 29/06/2022 srovnáván s počtem ambulantně vyšetřených pacientů od 30/05/2019 do 29/06/2019. Vyčíslen rozdíl obou srovnávaných období absolutně a v procentech, zelenou hodnotou jsou zvýrazněné vyšší počty ambulantně vyšetřených pacientů v aktuálním období, červeně počty nižší. Pokud jsou počty v aktuálním období pod 80% referenčního období, jsou zvýrazněné červenou elipsou. |
| Posledních 7 dní od 23.06.2022 do 29.06.2022 Pr7d22/28d19 St 29 Út 28 Po 27 Ne 26 So 25 Pá 24 Čt 23 | Počty ambulantně vyšetřených pacientů za posledních 7 kalendářních dnů po jednotlivých dnech, tzn. za období od 23/06/2022 do 29/06/2022. Ukazatel Pr7d22/28d19 - průměrný počet ambulantně vyšetřených pacientů za posledních 7 dní (tj. od 23/06/2022 do 29/06/2022) je srovnán s 28-denním průměrem (4-týdenním průměrem) referenčního roku, tj. s průměrem za období od 02/06/2019 do 29/06/2019. Pokud je průměrný počet ambulantně vyšetřených pacientů za posledních 7 dní pod 80% 28-denního průměru za referenční období, je zvýrazněný červenou elipsou. Soboty a neděle v záhlaví jsou podbarvené světle červeně, státní svátky tmavě červeně. |

Graf 1
 Vývoj kumulativního počtu ambulantně vyšetřených pacientů od počátku roku 2022 zobrazený za sledovaný interval od 30/05/2022 do 29/06/2022 (modrá čára). Vývoj kumulativního počtu ambulantně vyšetřených pacientů od počátku roku 2019 zobrazený za sledovaný interval od 30/05/2019 do 29/06/2019 (žlutá čára). Oranžová čára zobrazuje kumulativní rozdíl v počtech ambulantně vyšetřených pacientů od počátku roku do 29/06 daného roku.

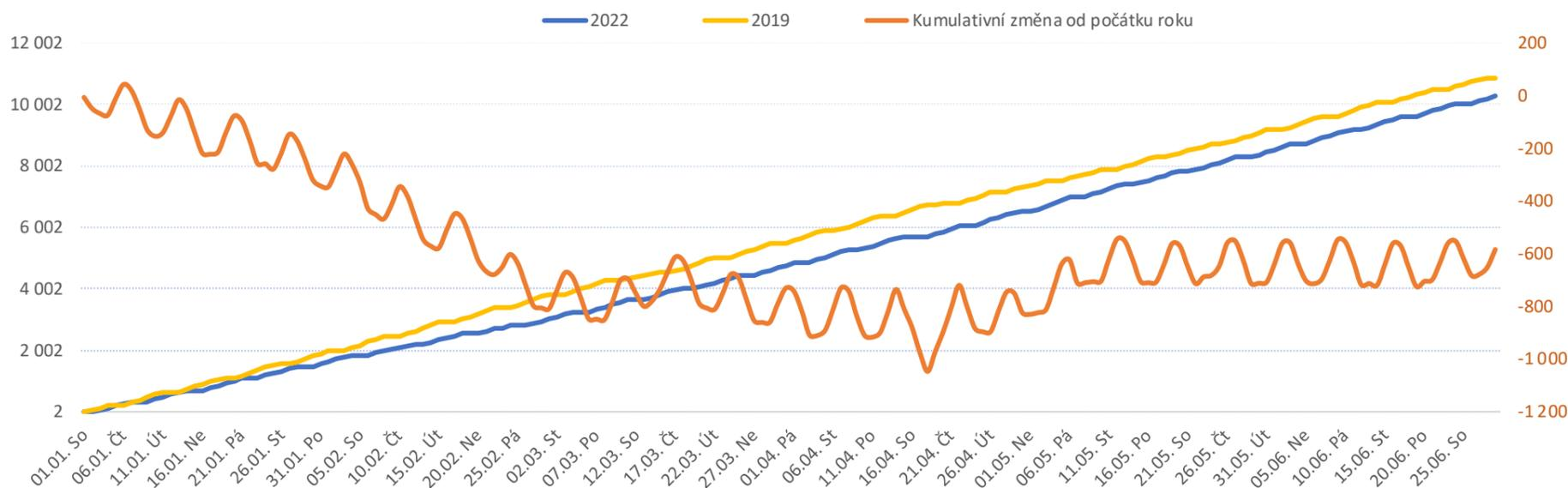
Graf 2
 Vývoj denního počtu ambulantně vyšetřených pacientů za sledovaný interval od 30/05/2022 do 29/06/2022 (modrá plná čára). Vývoj denního počtu ambulantně vyšetřených pacientů za sledovaný interval od 30/05/2019 do 29/06/2019 (modrá přerušovaná čára). Zelená čára vyznačuje průměrný denní počet ambulantně vyšetřených pacientů za celý rok 2019.

| Od počátku roku | | | | Období od 30.05.2022 | | | | Posledních 7 dní od 23.06.2022 do 29.06.2022 | | | | | | | Produkcční cíl |
|-----------------|------|-----------|-----|----------------------|------|-----------|------|--|-------|-------|-------|-------|-------|-------|----------------|
| 2022 | 2019 | 2022/2019 | 93% | 2022 | 2019 | 2022/2019 | 106% | St 29 | Út 28 | Po 27 | Ne 26 | So 25 | Pá 24 | Čt 23 | do konce roku |

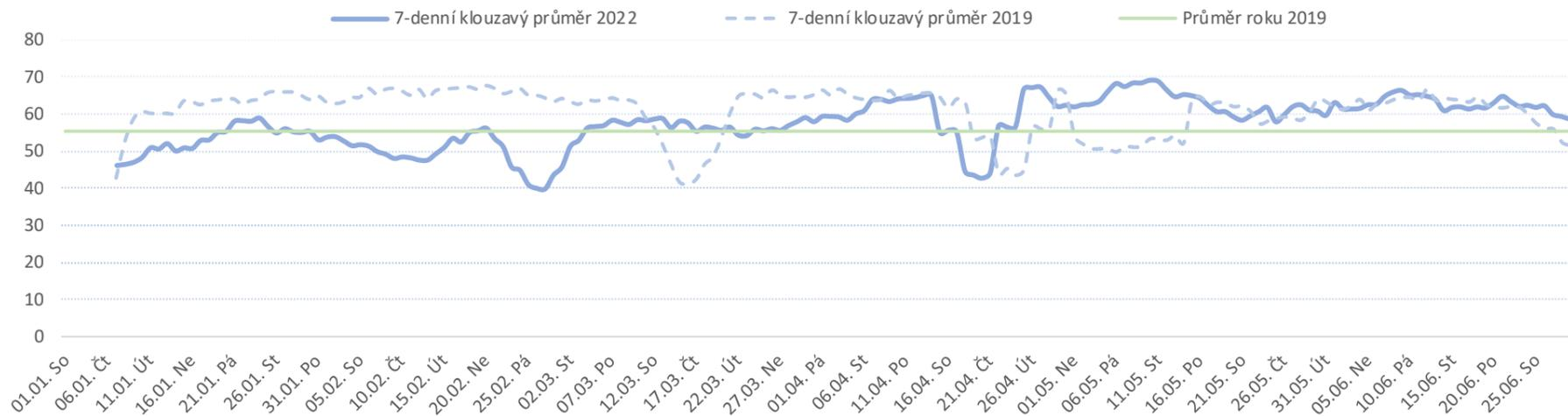
Legenda k ukazatelům je přiložena na konci reportu

| FNOL CELKEM (bez vlivu klinik s počtem operací 2019 v MEDIX=0) | 10 121 | 10 856 | -735 | 93% | 1 977 | 1 859 | 118 | 106% | 75 | 83 | 74 | 12 | 11 | 75 | 77 | 20 186 | 108% |
|---|--------|--------|------|------|-------|-------|-----|------|----|----|----|----|----|----|----|--------|---------|
| 01 I. interní klinika - kardiologická | 128 | 0 | 128 | 0% | 11 | 0 | 11 | 0% | 0 | 0 | 0 | 0 | 0 | 0 | 3 | 1 | -12700% |
| 04 I. chirurgická klinika | 1 634 | 1 761 | -127 | 93% | 321 | 279 | 42 | 115% | 7 | 9 | 14 | 1 | 2 | 17 | 15 | 3 217 | 109% |
| 05 II. chirurgická klinika - cévně-transplantační | 624 | 668 | -44 | 93% | 114 | 107 | 7 | 107% | 3 | 2 | 5 | 0 | 1 | 3 | 4 | 1 238 | 108% |
| 06 Neurochirurgická klinika | 951 | 877 | 74 | 108% | 179 | 159 | 20 | 113% | 6 | 7 | 7 | 6 | 3 | 7 | 8 | 1 767 | 92% |
| 07 Klinika anesteziologie, resuscitace a intenzivní medicíny | 0 | 0 | 0 | 0% | 0 | 0 | 0 | 0% | 0 | 0 | 0 | 0 | 0 | 0 | 0 | | |
| 08 Porodnicko-gynekologická klinika | 1 324 | 1 331 | -7 | 99% | 242 | 244 | -2 | 99% | 11 | 12 | 7 | 2 | 2 | 9 | 7 | 2 500 | 101% |
| 10 Dětská klinika | 173 | 199 | -26 | 87% | 26 | 28 | -2 | 93% | 0 | 0 | 0 | 0 | 0 | 0 | 1 | 353 | 117% |
| 11 Ortopedická klinika | 1 454 | 1 603 | -149 | 91% | 329 | 274 | 55 | 120% | 21 | 15 | 12 | 0 | 0 | 9 | 13 | 2 882 | 112% |
| 12 Urologická klinika | 938 | 1 037 | -99 | 90% | 189 | 170 | 19 | 111% | 8 | 12 | 5 | 0 | 0 | 10 | 6 | 1 957 | 111% |
| 13 Otolaryngologická klinika | 752 | 843 | -91 | 89% | 112 | 162 | -50 | 69% | 6 | 7 | 9 | 0 | 0 | 6 | 6 | 1 494 | 114% |
| 14 Oční klinika | 147 | 134 | 13 | 110% | 30 | 21 | 9 | 143% | 0 | 0 | 0 | 0 | 0 | 0 | 4 | 241 | 88% |
| 21 Onkologická klinika | 18 | 0 | 18 | 0% | 0 | 0 | 0 | 0% | 0 | 0 | 0 | 0 | 0 | 0 | 0 | | |
| 25 Klinika ústní, čelistní a obličejové chirurgie | 245 | 301 | -56 | 81% | 48 | 70 | -22 | 69% | 0 | 3 | 0 | 0 | 0 | 1 | 2 | 562 | 121% |
| 29 Oddělení plastické a estetické chirurgie | 326 | 404 | -78 | 81% | 79 | 72 | 7 | 110% | 4 | 4 | 3 | 0 | 0 | 4 | 4 | 727 | 124% |
| 31 Traumatologická klinika | 1 073 | 1 114 | -41 | 96% | 209 | 204 | 5 | 102% | 6 | 7 | 8 | 3 | 3 | 5 | 5 | 2 180 | 104% |
| 34 Radiologická klinika | 40 | 39 | 1 | 103% | 11 | 9 | 2 | 122% | 0 | 0 | 0 | 0 | 0 | 0 | 0 | 48 | 89% |
| 47 Centrální operační sály | 50 | 166 | -116 | 30% | 9 | 12 | -3 | 75% | 0 | 1 | 0 | 0 | 0 | 0 | 0 | 284 | 198% |
| 50 Kardiologická klinika | 390 | 379 | 11 | 103% | 79 | 48 | 31 | 165% | 3 | 4 | 4 | 0 | 0 | 4 | 2 | 736 | 97% |

Vývoj počtu operací evidovaných v MEDIX za vybrané období kumulativně



Vývoj denního počtu operací evidovaných v MEDIX za vybrané období



Využití operačních sálů dětské kliniky dle operujících klinik k datu

| Operující klinika | Počty za celý rok | | | | K datu reportu |
|---|-------------------|--------------|--------------|--------------|----------------|
| | 2018 | 2019 | 2020 | 2021 | 2022 |
| 04 - I. chirurgická klinika | 321 | 341 | 281 | 191 | 131 |
| 05 - II. chirurgická klinika - cévně-transplantační | 23 | 19 | 16 | 16 | 8 |
| 06 - Neurochirurgická klinika | | | | | 2 |
| 08 - Porodnicko-gynekologická klinika | 1 | | | 1 | |
| 10 - Dětská klinika | 397 | 353 | 278 | 297 | 173 |
| 11 - Ortopedická klinika | 44 | 42 | 92 | 88 | 65 |
| 12 - Urologická klinika | 436 | 433 | 319 | 206 | 193 |
| 13 - Otolaryngologická klinika | 395 | 368 | 169 | 72 | 187 |
| 14 - Oční klinika | 73 | 74 | 75 | 95 | 60 |
| 25 - Klinika ústní, čelistní a obličejové chirurgie | 1 | 4 | | | 4 |
| 29 - Oddělení plastické a estetické chirurgie | 82 | 88 | 57 | 31 | 43 |
| 31 - Traumatologická klinika | 51 | 38 | 40 | 15 | 7 |
| 47 - Centrální operační sály | 1 | | | 1 | 1 |
| Operace celkem | 1 825 | 1 760 | 1 327 | 1 013 | 874 |

Legenda

Denní report počtu operací obsahuje všechny uvedeným oddělením prováděné operace v daný den na sálech, které jsou evidované v MEDIX. Nejsou zde evidované operační sály 1. IK, 2.IK, plicní a RTG.

| | |
|--|--|
| <p>Od počátku roku 2022 2019 2022/2019</p> | <p>Kumulativní počet operací od 1/1/2022 do 29/06/2022 srovnáván s počtem operací od 1/1/2019 do 29/06/2019. Vyčíslen rozdíl obou srovnávaných období absolutně a v procentech, zelenou hodnotou jsou zvýrazněné vyšší počty operací v aktuálním období, červenou počty nižší.</p> |
| <p>Období od 30.05.2022 2022 2019 2022/2019</p> | <p>Kumulativní počet operací od 30/05/2022 do 29/06/2022 srovnáván s počtem operací od 30/05/2019 do 29/06/2019. Vyčíslen rozdíl obou srovnávaných období absolutně a v procentech, zelenou hodnotou jsou zvýrazněné vyšší počty operací v aktuálním období, červeně počty nižší. Pokud jsou počty v aktuálním období pod 80% referenčního období, jsou zvýrazněné červenou elipsou.</p> |
| <p>Posledních 7 dní od 23.06.2022 do 29.06.2022 Pr7d22/28d19 St 29 Út 28 Po 27 Ne 26 So 25 Pá 24 Čt 23</p> | <p>Počty operací za posledních 7 kalendářních dnů po jednotlivých dnech, tzn. za období od 23/06/2022 do 29/06/2022. Ukazatel Pr7d22/28d19 - průměrný počet operací za posledních 7 dní (tj. od 23/06/2022 do 29/06/2022) je srovnán s 28-denním průměrem (4-týdenním průměrem) referenčního roku, tj. s průměrem za období od 02/06/2019 do 29/06/2019. Pokud je průměrný počet operací za posledních 7 dní pod 80% 28-denního průměru za referenční období, je zvýrazněný červenou elipsou. Soboty a neděle v záhlaví jsou podbarvené světle červeně, státní svátky tmavě červeně.</p> |

Graf 1

Vývoj kumulativního počtu operací od počátku roku 2022 zobrazený za sledovaný interval od 30/05/2022 do 29/06/2022 (modrá čára). Vývoj kumulativního počtu operací od počátku roku 2019 zobrazený za sledovaný interval od 30/05/2019 do 29/06/2019 (žlutá čára). Oranžová čára zobrazuje kumulativní rozdíl v počtech operací od počátku roku do 29/06 daného roku.

Graf 2

Vývoj denního počtu operací za sledovaný interval od 30/05/2022 do 29/06/2022 (modrá plná čára). Vývoj denního počtu operací za sledovaný interval od 30/05/2019 do 29/06/2019 (modrá přerušovaná čára). Zelená čára vyznačuje průměrný denní počet operací za celý rok 2019.